Terms of Use

The following document is a digital reproduction of an existing historical document or manuscript. It has been scanned and converted into Portable Document Format (PDF) for the purpose of making it freely available to the public.

Feel free to distribute unaltered copies of this document via electronic means. You may not, however, alter the document without permission nor profit from its redistribution.

To download other works in the Collection, and for more information, please visit:

www.umass.edu/renaissance/lord

RAGIONE DI ADOPRAR


SICVRAMENTE L'ARME

SI DA OFFESA, COME DA DIFESA,

Con un Trattato dell'inganno, & con un modo di essercitarsi da se stesso, per acquistare forza, giudicio, & prestezza,

DI GIACOMO DI GRASSI.

CON PRIVILEGIO.



In Venetia, appresso Giordano Ziletti, & compagni.

M D L X X.

ALLI MOLTO MAG. SIGNORI

Il Sig. Camillo, il Sig. Fabritio, il Sig. Girolamo, già del S. Luigi, il S. Liberale, l'uno & l'altro, S. Luigi Renaldi. Il S. Alberto Onigo, il S. Antonio Bressa, il S. Branca Scolari, il Sig. Lione Bosso, il Sig. Giacomo Sugana, il Sig. Bonsembiante, Onigo, già del Sig. Cauallier, il Sig. Ascanio Federici, il Sig.

Agostino Bressa, miei
Signori Osservandissimi.



RATVTTI i preghi che io per tut to il corso della mia uita ho chiesti a Dio maggiori, di quest'uno l'ho sempre caldamente supplicato. Che quan tunque io mi troui per hora in assai debbole & bassa fortuna, egli nondimeno mi conceda gratia di potermi mostrare grato & cortese de' fauori

& beneficii riceuuti. Parendomi che fra tutte le brutture, nelle quali puote l'huomo incorrere in questo mondo, niuna ue ne sia, che piu odioso lo faccia, & inimico a' mortali, & a Dio istesso, che la ingratitudine. Onde essendo io stato dalle Signorie Vostre raccolto in Treuiso, & cortese & honoratamente trattato da tutti, come che io poco o nulla mi adoprassi in insegnarle la ragion dell'armi, a che ero da quelle con honorato stipendio condotto, per dimostrar in parte la gratitudine dell'animo mio, ho deliberato donarle que-

stamia opera, nella qual mi sforzo di insegnare il modo di adoprar tutte le sorte d'armi con auantaggio & sicuramente: la qual, perche tro uerà i cuori uostri pieni di ualore, produrrà tal frutto, essendo una uolta letta con attentione, che nelle Signorie Vostre si uedrà quello in satto, che in altrui à gran pena con l'imaginatione si comprende. Et io che sono stato & son ardentissimo di seruirle, non mi essendo stato concesso per molti suoi affari, di affaticarmi in esercitarle come era il desiderio mio, haurò con quest'altra uia lasciato ne i nobilissimi animi uostri impresso tutto quello che può in quest'honorato essercitio ridurre un'huomo ualoroso a persettione. Supplico dunque le Signorie uostre, che con quell'animo liberale, che accettorono me, riceuano questa mia fatica, hauendola in quella protettione che io ho sempre hauuto & haurò il chiarissimo honor delle Signorie uostre: che se io conoscerò questo mio primiero parto, si come io l'ho solamente per giouare & insegnare publicato, sia di uniuersale sodisfattione, mi ssorzerò in un'altro, & fra poco tempo, insegnare il modo di adoprara cauallo tutte quelle sorti d'armi, che qui s'insegnano a piede, & dell'altre ancora. Di Venetia, adi 8. Marzo. 1570.

Di VV. SS. Seruitor Affettionatissimo

Giacomo di Grassi

da Modena.

A I LETTORI.



I COME dalle fascie portiamo con noi un quasi sfrenato desiderio di sapere, così da l'es ser pot fatti ragioneuoli nasce in noi una lodeuole & ardente uoglia d'insegnare, il che quando non fosse non si uedrebbe perauentura il mondo di tante arti e scienze ripieno. Percioche non essendo tutti gli huomini atti alla contemplatione & inuestigatione delle cose, nè meno a ciascuno concessa da Dio la gratia di poter con la mente leuarsi da terra,

& inuestigando trouar le cause delle cose, & quelle compartir a quelli che meno uolentieri s'affaticano; accaderebbe che una parte de gli huomini a guisa di Signori & padroni dominarebbono, & gli altri come serui uilissimi in perpetue tenebre auolti tolererebbono una uita indegna dell'humana conditione. La onde al parer mio è cosa ragioneuole sar altrui partecipe di quello che si ha con molto studio & fatica inuestigando ritrouato. Sendo dunque io sin da fanciullo sommamente dilettato del maneggio dell'armi, dopo l'hauer molto tempo esercitato il corpo in esse, ho uoluto uedere i piu eccellenti maestri di quest'arte, i quali ho auertito hauere tutti, modi diuersi di insegnare l'uno da l'altro molto differenti, quasi che questo mestiero fosse senza ordine & regola, & dipendesse tutto dal ceruello, & ghiribizzo di chi ne sa prosessione, nè sosse possibile in questo esercitio tanto honorato ritrouarsi, come in tutte l'altre arti e scienze, una sola uia buona e uera, col mezo della quale si potesse hauere intera cognitione di quanto si puo far con l'armi, senza lam bicarsi tutto di il ceruello adimparar hoggi un colpo da un maestro, diman da un'altro, affaticandosi d'intorno a i particolari, la cognitione de' quali è infinita, & per ciò impossibile. Però da honesto desio di giouare sospinto, tutto a questa contemplatione mi diedi, con speranza quando che fosse di poter ritrouare i principii & le uere cagioni di questa arte, & in poca somma & certo ordine ridurre il consuso & infinito numero de colpi: i quali principii essendo pochi, & per ciò facili ad esser da qualunque persona intesi & collocati nella memoria; senza alcun dubio in poco tempo & con poca fatica apriranno una larghissima strada a saper tutto quello che in essa arte si contiene. Nè sono di ciò, si come io stimo, punto rimaso ingannato: percioche al fine dopo molto pensare

ho ritrouato questa uera arte, dalla qual sola dipende la cognitione di quanto si puo far con l'armi in mano; non tanto di quelle che hoggidì si trouano, ma di quelle ancora che si troueranno nel tempo auenire, essendo ella fondata su la ostesa & difesa, ambedue le quali si fanno nella linea retta e circulare, che in altro modo non si puo offendere nè disendere. Et uolendo insegnar questa ragione dell'adoprar l'armi con quel mag gior ordine & con quella maggior chiarezza chesia possibile, ho posto nel primo loco i principii di tutta l'arte nominando gli Auertimenti, i qua li essendo per sua natura notissimi a ciascuna persona di sana mente, non ho fatto altro che solamente raccontarli senza renderne ragion alcuna, come cosa superflua. Dopo questi principii ho trattato delle cose piu semplici, & de li poi alle composite ascendendo, dimostro quello che in tutto l'armi si possa fare. Et perche nell'insegnar le scienze & l'arti, si deuono molto piu estimar le cose, che le parole, però non ho uoluto elegger un modo di parlare copioso, & sonoro, ma uno breue & familiare: il qual modo di parlare si come in poco fascio contiene in se & molte cose & grandi, cosi ricerca un lettore acuto & tardo, il quale uoglia a passo a passo penetrar nella midolla delle cose. Prego dunque il benigno lettore che tale si dimostri nel leggere la presente mia opera, sendo sicuro in tal modo leggendola di deuerne raccogliere grandissimo frutto & honore: nè è dubio alcuno che colui, ilquale sarà fornito a bastanza di questa cognitione, & haurà a proportione la persona escreitata, non sia di gran lunga superiore ad ogni altro, quando però ui sarà da l'una & l'altra parte egual forza & uelocità. Et percioche questa arte è un principal membro della scienza militare, la quale insieme con le lettere è l'ornamento del mondo, però non si deuc ella esercitare nelle brighe & risse, che si fanno per le contrade, ma come honoratissimi cauallieri riserbarsi di adoprarla per l'honor della patria, del suo Principe, per l'honor delle Donne, & di loro stessi, & finalmente per la uittoria de gli esserciti.

DELLA VERA ARTE DI adoprarelearme. Cap. I.



ON è dubio alcuno l'essercitio bonoratissimo de l'arme farsi per due cose perfettissimo, cioe per il giuditio, et) per la forza, percioche da l'uno s'ac= quista la cognitione del modo et) del tempo di ope

rare in qual si uoglia accorrenza, co da l'altro si fa habili a poter il rutto est quire in tépo dobito con con auantaggio, co per cheil cono scer il modo 📳 icpo di ferire e riparar per se solo giona solumente al saperne ragionare, & il fine di quest'arte non e il dire ma il fa re.onde à noter in essa rinscire quanto si conniene egli e dibisogno eltra l'hauer giuditio, hauer anco modo di poter prestissime esen quire quel tanto che il giuditio comprehende () uede; () questo non si puo fare se non con la forza et) destrezza del corpo, la quale se perauentura è debole o tarda ouero che non può sostentare i pe= si delle botte, ouero per non andar a ferir quando il tempo richiede resta auilluppato. i quali errori come si uede, non procedono da l'arte ma da l'instrumeto mal accomodato ad exequirla, però s'af faticherà ogn'uno che uorrà in quest'arte adoperarsi di acquistar questa forza, tenendo per certo che il giuditio senza questa forza et) destrezza sia o di poca o di niuna viilità,ma forse di danno, percioche gli huomini aciecati dal ziuditio, per sapere come le co se si debbano fare, si pongono a imprese nelle quali poscia non riescono in fatti;ma percioche il dir che la forza a quest'arte sia neces saria es non dar il modo d'acquistarla, essendo ella uno de dua capi principalı sarebbe un fondar l'arte in sogni & in chimere, percio ho deliberato in principio di quest'opra dare il modo di acquistar il giuditio, & in fine di essa far un trattato come



l'huomo si possa da se stesso esercitare per acquistar, sorza et pre=
stezza, et modo per quanto a quest arte appertiene, di modo che po
trà ciascuno con le ragioni che gli si daranno diuenir senzaliro
maestro et presto en forte.

DEL MODO DI AQVISTAR il gluditio.

PER molto che io quasi in tutte le parti d'Italia habbia ueduto professori eccelentissimi di quest'arte, & insegnar nelle lor schuo le & exercitar secretamente per condur in stecato: non so di hauer ne neduto alcuno, ilqual habbia posseduta questa parte del giudi= eio come fi conuiene, puo esser che l'habbino (t) che la tenghino secre ta, per che pure tra molui colpi fregolati, se ne ueggono di bellissimi et giuditiosissimi, ma sia comuq si uoglia, io hauendo intentione di giouar in quest arce quanto posso, uoglio in questa parce dir cutto quello chemi pare a proposito. Deuesi dunque sapere che l'huomo in tanto diviene timido et ardito in quanto conosce di poter vietar et) non uietar il pericolo, ma per bauer questa cognitione, eglie di bisogno hauer continuamente nella memoria fisi tutti gli infrascri ti auertimenti, dai quali nasce tutta la cognitione di quest'arte, ne e possibile senza questi far cosa con ragione ne che sia bona et so pu re auiene che alcuno senza hauer saputo questi, habbia fatto cosa con giuditio & utile, questo non uiene da altro, che dalla natura o anima, la quale per se conosce tutti questi auertimenti , i quali son questi, che la linea retta e la piu breue dognaltra 😙 pero quan do si uorra ferir per la piu cortasara di bisogno ferir per la linea retta. Il secondo è, chi e piu uicino giunge piu presto, dal qual auertimento nasce questa utilità che nedendosi la spa=

da de l'inimico lontana o alta per ferire all'hora si ferisce prima che esser ferito, il terzo è che un cerchio che giriha maggior forza nella circonferenza, che uerso il centro, Il quarto che piu facilmente si resiste alla poca che alla molta forza, il quinto che ogni moto è fatto in tempo. Che da questi auertimenti ne nasca il giuditio e cosa chiarissima, percio che altro, non si ricercha in que st'arte che ferir con auantaggio & difendersi sicuramente, il che si fa ferendo per linea retta di punta, o di taglio doue laspada ha piu forza ferendo prima l'inimico che esser ferito, il che si fa quan do si conosce di esser piu uicino all'inimico, ne quali casi si spinge, per che pochi o niuno è che sentendosi ferir non dia in dietro et resti di fare ognialtro moto c'hauesse incominciato, et) sapendo poi che ogni moto si fa in tempo, si procura per ferir 😙 ripa= rar di far manco moti che sia possibile per consumar poco tem po, et) facendone molti l'inimico, si puo star auertito di ferirlo, sotto uno o piu tempi indebitamente consumati,

DELLA DIVISIONE

PRIMA che si uenga a piu particolare dichiaratione di questa arte, sa dibisogno diuiderla; onde è da sape=
re che si come quasi in tutte l'altre arti, in questa ancora, gli huomini, lasciando la uera scienza sperando surse piu con la bugia, che con il uero esser nittoriosi, hanno trouato un nuovo modo di schermir pieno di finte en di inganni, ilquale esfendo di qualche utilità contra quelli che o sono timidi, o sono ignoranti de i principi, pero sono sforzato a dividere quest'arte in due, chiamando l'una, uera, en laltra, inganneuole;

inganneuole; auertendo però ciascuno, l'inganno contra la nera arte non esser di prositto alcuno anzi, di grandissimo danno mortale a chi l'usa; lasciando dunque da parte per ho=
ra singanno delquale si tratterà poi a suo loco, es restrin=
gendomi alla uerità laquale e il uero or principal desiderio del
anima nostra, presuponendo che la giustitia uicinissima alla ue=
rità in ogni occasione sia sempre superiore, dico a chiunque uol in
tal mestiero essercitarsi; gli e dibisogno hauer sommo giuditio, ani
moso core, es gran prestezza nelle quali tre cose si mantiene è ui
ue tutto questo esercitio.

DELLA SPADA,

NOR A che le arme si da offesa come da diffesa siano A quasi infinite, percioche tutto quello che puo l'huomo adoprar per offender altri o per difender se o lanciando, o tenendo in mano mi pare che si possa adimandar arme, nulla dimeno perche quelle com'ho detto sono inumerabili, di modo che a uoler particolarmente di tutte trattar, oltra che ella sarebbe una fatica gran= dissima, la sarrebbe ancho senza dubio inutile, percioche i principi & auertimenti che si danno in questa: serúono per tutte le erme usatecoche forse s'useranno, lasciando dunque tutte quel le che perhora non fanno à nostro propositio dico non esser tra tut te l'armi che hogidi s'usano, la piu honorata, la piu frequentata, ne la piu semplice della spada, onde a questa nenendo prima come quella,nella qual solo si fonda la uera scienza di quest'arte, sendo che per hauer longhezza mediocre tagli & punta, molto con cia= scun altra s'assimigli, pero e da sapere che non hauendo ella più che duo tagli & una punta, non si puo con altri che con questi

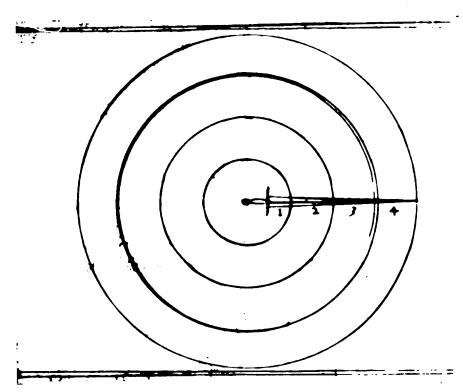
ferire,ne altri che questi s'ha da schifare,& tutti i colpi di taglio , o sia dritto o sia riuerso, formano o cerchio ò parte di cerchio del quale la mano e il centro, 🔗 il mezo diametro e la lunghezza d'una spada, onde glie di bisogno uolendo ferir di taglio per esser gran giro , ouero anco di punta glie dibisogno dico esser presto di mano & conoscere il tempo de l'auantagio, il qual consiste nel conoscer, quando la propria spada è piu uicina a ferir che quella de l'inimico perche se l'inimico per ferir girasse la sua spada un bracio ritrouando segli in quel caso uicino mezzo braccio , non si deue curar di riparare,ma ferire,perche giongendo prima, si uiete ra il cader a l'inimica spada, & essendo pur constretto a riparar alcun colpo di taglio, si deue per maggior sicurezza et) facilita, an dare ad incontrar da mezza spada indietro, nel qual loco la spada nemica ha manco forza et) si ritroua piu uicina per ferir l'inimico. Quanto a i colpi di ponta molto periculosi, si deue procurar di star in modo con la uita, co'i piedi, et) con le braccia, che non sia biso= gno uolendo ferir perder un tempo,ilche si fa quando si sta o col bracio tanto inanti,o coi piedi tanto indietro o con la uita tanto di sadata, che prima che si spinga sia di bisogno o ritirar il braccio o aitarsi dei piedi o far moto con la uita, di che accortossi l'inimicosi puo prima ferir che esser ferito, ma stando nel debito modo che si mostrera et) conoscendo di esser manco distaza da la sua punta di spada all'inimico, che da quella dell'inimico a se si deue in quel ca= so con prestezza gagliardamente spingere che si giungera prima.

DELLA DIVISIONE DELLA SPADA.

N ON essendo gli effetti della lunghezza della spada in ogni par te eguali, è ragi oneuol cosa oltra il farne conoscer la causa, ri=

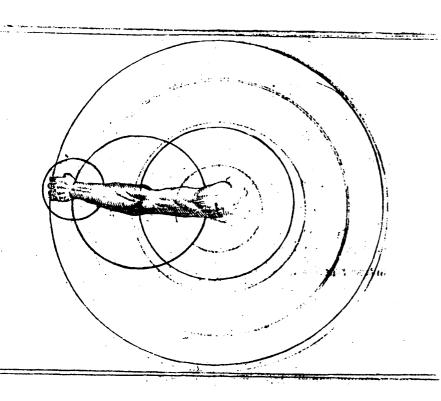
CHE

ircuar di ciascuno la sua proprietà et nome accio possa agenol= mente ciascuno sapere quali sian le parti con che egli ha da serire et) con quati debba schifare. Altreue ho detto la spada nel se= rire formar o cerchio o parte di cerchio del quale la mano e il cen tro; et) è manifesto che una rota che gira, ha maggior forza 🖘 uelecità nella circonferenza chequerso il centro, alla qual ruota sendo similissima la spada nel ferire; ci pare di dividerta in quat tro parti eguali; delle quali quella piu uicina alla mano come piu uicina alla causa dimandaremo prima, la sequente seconda, poi terza,& quarta la parte che contiene la punta, delle quali la ter= za et) quarta useremo per ferir, per che essendo piu uicine alla cir conferenza sono piu ueloci 😙 la quarta non nella punta ma quat= tro ditta piu in dentro sara piu ueloce et) forte di ciascun altra; percieche eltra l'esser nella circonferenza per la quale han maggiore uelecità hanno ancera quattro ditta di ferro di contrapeso che li da nel motomaggior furia. Le altre due particio è prima & se conda useremo per riparare, per cioche quelle per ferir hauendo poco giro han poca forza & per resister a un'empito per esser uicine alla mano che è causa sono piu forti.



No N è parimente il braccio in ogni parte della istessa sorza uelocità, anzi per ogni piegatura disserente, cioè nella giun tura della mano, nel gomito en nella spalla, es il colpo di nodo di mano cioè della giuntura della mano che e piu ueloce e manzo co forte, en gli altri doi si come son piu forti son piu tardi, per cioz che fanno maggior giro, pero per mio consiglio no si dee uolendo feri re di taglio sar il giro della spalla, perche portando si la spada troppo lontana, si da tempo al accorto inimico di entrar prima, ma usar solamente il giro del gombitto en il nodo di mano i quali oltra che sono prestissimi sono ancho sorti quando si sanno trar.

NON

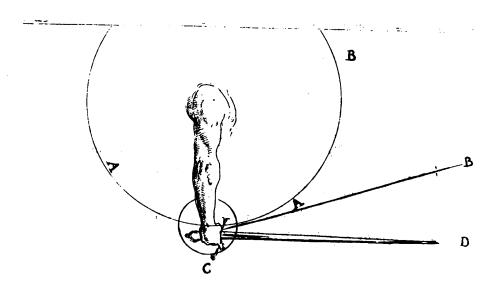


CHE OGNI COLPO DI PVNTA FERISCA circularmente & come serendo di punta si scrisca rettamente.

Have ND O detto di sopra et posto per un de principis di questa arte (he la linea retta e la piu breue di tutte l'altre il che e ueri simo, ne ha punto bisogno di dimostratione et che poi hauendo come per uero suggetto che il serir di punta sia serir ret tamente non essendo cio semplicemente vero parmi raggioneuole prima che si uada piu inunti dimostrare come i colpi di punta se riscano circularmente en come rettamente il. che mi ssorzero di

fare con quella maggior chiarczza & brenità che possibil sia , ne mi estenderò in parlare de i colpi di taglio, & c ome tutticircu larmente feriscano sendosene di cio abbondante 🤫 chiaramen te trattato nella divisione del braccio & della spada. Venendo dunque a quello che e nostra intenti ne di trattare in questo luo go principalmente diro prima come il braccio in ferir di punta ferisca circularmente. E chiara cosa che tutti i corpi di figura, retta o lunga che uogliam dire quando hanno un capo fermo 🚓 immobile & che si muouano con l'altro capo s'empre & neces sariamente in mouendoss formeranno una o parte di figura circulare. sendo dunque una tale figura il braccio ilquale ha la sua parte fissa & imobile nella spalla & si muoue solamente con la parte di sotto non e dubio alcuno che esso ancora non formi in mouendosi o cerchio o parte di esso, ilche puo ciascuno per suo proprio essempio in mouendo il proprio braccio cono= scere se questo dunq, è come è necessariamete uero sarà anco uero che tutte quelle cose che saranno a esso braccio attaccate mouendo si al moto di esso braccio si debbano circularmente mouere 💍 questo sia quanto al primo proposito. Venirò dunque al secondo O mostrero le ragioni per lequali ferendo di punta si ferisca rettamente et) dico che qual uolta la spada sarà mossa dal solo moto del braccio che sempre en necessariamente formerà cerchio per le ragioni gia dette, ma se auiene come quasi sempre auiene che il braccio in mouendo ormi un cer= chio a l'insu, & la mano mouendoss nel nodo formi una parte di cerchio al'ingiu, al'hora accaderà che questa spada mossa da questi doi contrarii moti in andando innanzi po[a

possa rettamente serire & perche cio piu chiaramente si conosca ne formero la presente figura per intelligentia della quale e da sapere che si come il braccio in mouendo porta seco la spada 🚓 🕹 cagione ch'ella dal medesimo moto spinta formi cerchio, al'insu cosi la mano mouendosi nel suo nodo puo inalzare 😙 abbassare la punta a l'ingiu, onde abbassando essa mano la punta della spa da tanto quanto il braccio inalza il manico, auiene che la spada ua a ferir di punta nel punto retto che si mira. sarà dunque il cer chio AB quello che e fatto dal moto del braccio, il quale brac= cio se portando seco nel suo moto la spada uolesse ferir rettamen, te nel punto. D. andarebbe necessitato dal suo moto a ferir nel punto.B. & di qui nasce la difficultà del ferir giusto de punta. Se dunque uorrà restamente esso braccio ferir nel punto. D. sarà di bisogno quanto esso inalza il manico, che il nodo di mano moue dosacircularmente a l'ingiu et) formando il cerchio A C. Que sto iirando seco la punta della spada a l'ingiu la fa di necessivà andar a ferir nel punto. D. ilche non auenirebbe se con un solo moto del braccio ilquale si muoue sopra il centro E. si uolesse spinger la spada sendo adunque per mio auiso manifesto che il ferir di punta non e semplicemente et per un solo moto rettamen te fatto ma in uertu di doi moti circolari cioè del braccio 🤫 del lamano lo nominero in tutta l'opra ferir per linea retta ilche per le ragioni det te non e punto inconueniente.



GRANDISSIM A consideratione rechiegono i passi in questo esercitio, percioche da essi quasi piu che da ogn'al tra cosa nascono le offese & disse e la uita parimente si deue con ogni industria tenir ferma et salda, uolta uerso l'i= nimico piu presto con la spalla destra che con il petto, con cio per sar manco bersaglio di se che sia posibile, con douendota tenir in qualche parte piegata sar che piez ghi piu presto in dietro che inanti affine che sia tontana da l'offesa non potendo maximamente mouersi mai la ui-

sa in parte alcuna per piu di lei in quella medesima parte non si muoua la testa parte di tanta importanza però quando si uuo le andare a ferir si spingono inanti i piedi o le braccia secondo che in quel caso torna meglio, percioche quando auiene che si possa coglier gagliardamente l'inimico senza crescer il passo, cio si deue fare 👉 usar solamente le braccia tenendo pur sempre la vitaper quanto si puo ধ richiede ferma 🤫 immobile ;onde non si loda la maniera di schermir di quelli che tutta uia si fanz no horapicciuli hora grandi hura torcono uerso una parte hora uerso laltra che paiono biscie, percioche tutti questi son moti, et) non se ne possono far tanti in una uolta, unde se son basi. per ferir in alto bisogna che prima si leuino, & in quel tempo possono esser feriti, & il simile quando son uolti uerso l'una ò latra parte percio si starà nel modo detto sforzandosi a piu poter uolendo ferir ò riparar di far cio non in duo tempi, et) duo moti, ma in mezo, tempo et) moto se possibil fusse. Quanto al moto de i piedi da quali nascono le grandi offese 🤫 dise. se; hauendosene molti essempi, che si come il saperli erdinatamente & con ragione mouere causo, si, ne, i, stecati, come nelle brighe che tutto di si fanno, honorata uitteria, cosi il troppo moz uerli 🖝 senza ragione fu causa di grandissimi danni 🖝 uergo= gne per cio non sene potendo das certamisura per la diuersità de gli huomini grandi & piccioli, ad alcuno de quali torna como do il fare passo d'un braccio, ad altri di mezzo o piu per cio sarà ciascuno auertito di formar in tutte le guardie un passo mediocre, di modo che si possi, per uoler crescer a ferir alluna garlo un piede , et altrotanto ristringerlo per saluarsi , senza pericolo

pericolo, di cadere; Ma perche i piedi m questo esercitio si muo uono in diuersi modi sia buono dir il nome di ciascuno acci = che usandoli per tutta l'opera si sia inteso.deuesi dunque Tape= re che i piedi si muouono o rettamente o circularmente, se retta= mente o inanzi o in dietro, es possono mouendosi inanzi rettamen te o uero muouere un passo intiero ilche si intende quando si porta il piede di dietro inanzi tenendo fermo quello che era dinanti; 🚓 questo passo alle uolte si fà diritto alle uolte obliquo, diritto si intende per retta linea & questo di raro accade, obliquo intendo quado il piede di dietro si porta pur dinanzi ma di trauerso porta do con esso crescendo inanti la uita fuor della linea retta oue si fe rifce,il medesmo si intende indietro,ma si usa indietro piu dirit= to che obliquo, la metà di questi indictro o inanti s'adimanderan mezzi passi, cio e quando si porta il pie di dietro appresso quel di= nanci fermandolo, 🤫 quando si cresce quel dinanzi, similmen te raccogliendo quel dinanzi appresso quel di dietro affermandolo o poscia ritirando quel di dietro questi mezzi passi s'usano mol to & retti & obliqui. habbiamo dunque passi diritti & passi obli qui inanti & indietro & parimente mezzi passi inanti indietro diritti & obliqui. Decirculari non s'usano altro che mezzi passi anco questi si fanno quando hauendo formato il passo e di bijogno girar l'un de piedi quel di dietro o quel dinanti nella parte destrao sinistra, onde si ha che ipassi in cerchio si fanno quando il piede di dietro stando pur di dietro si muoue nella parte destra osinistra, en quel dinanzi stando tutta uia dinanzi si muoue anch'egli alla destra o sinistra, con tutti questi passi si puo muo= uere in tutte le parti, & crescer & ritirarsi.



DELLA CONVENIENTIA DEL piede & della mano.

MGAMBA diritta deue sempre esser fortezza della man dirritta, et similmente la sinistra della sinistra onde qual uolta accaderà di spingere una puntà, il douer uole che ella sia dalla gamba accompagnata, perche altrimenti dalla furia con dal peso che è suor della linea perpendicolar della uita non hauendo sotto alcuno puntello si ua a rischio di cadere, os si deue sapere

sapere che tanto naturalmente cresce & minuisce il passo quano to la mano, però si uede che quando si ha il pie destro indiez tro la mano ancora ui si ritruoua, et) sforzandosi di star in al= tro modo si fa uiolenza alla natura, & non si puo durare, onde quando si forma una guardia tenendo la mano allargata il piede anchora si conduce per fortezza uerso quella parte, 4 quando si ha la mano bassa ধ similmente il pie destro inanti, uolendo leuar la mano in alto sia anco dibisogno ritirar il piede, et) tanta distanza è dal loco doue il piede si parte per unirsi con laltro a laltro piede, quanto dal loco doue si parte la mano a quel loco oue ella si ferma ò poco meno. stando dunque tutte le predette auertenze si deue por grandissima cura nel muouer il passo a tempo con la mano, & sopra tutto non far salti, ma hauer sempre un piede fermo & stabile, & mouerlo con grandissima ragione douendoss massimamente conuenir in moto con la mano la qual non deue punto uariar per niune accidente dal suo proposito di ferir è riparare.



DELLE GVARDIE.

LE GVARDIE nell'arme sono siti ò positioni tali che niesano le offese inimiche, co sono come scudo co mura glia; però quello che non si saprà in modo raccoglier con la nita et tenir in modo l'armi, che o lo cuoprano o facilmen= se possino coprir tutta la nita non si pòtrà dir che egli sia in guardia, grandissima diligenza dunque si deue porre nell'ac= comodar la nita et l'armi, che si sia sicuro, douendosi in

essa alle uolte ripossare per pigliar nuouo partito, o per espetz tar che l'inimico appresenti occasione d'entrare; quello che si possono nella spada sola usar sono tre, ne possono per mio auò so esser piu, non si potendo in altro modo con una sola liznea retta che è la spada, coprirsi & diffendersi, e facilmente offendere.

DELLA GYARDIA ALTA.

MESTA guardia alta che parimente si potrebbe dia mandar prima per esser quella che forma l'huomo nel trar la spada del sodro, in tanto si puo dimandar guardia, in quanto che co'l, uolger la punta della spada in giu aissende tutta la persona; et ancho per che raccogliendo il piede di die tro si puo con il crescere il destro scaricar una grand'imbroccata all'inimico; bene da auertir, in questa et in ogn'altra guardia di tenir sempre l'arme disposte in modo che la retta linea che usci sce dalla punta della spada uadi a serir l'inimico o in faccia o in petto, perche tenendola che uadi sopra la testa de l'inimico puo sa cilmente l'inimico prima che la spada si cali entrar sotto a seri= re, es tenendola troppo bassa puo l'inimico co'l batterla alquan to in giu; farla uscir in tutto della uita es uenir sicuramente a serir, ilche si e ueduto molte uolte.



DELLA GVARDIA LARGHA.


VEST A seconda da l'effetto s'adimanderà guardia largha per che allarghando il braccio dalla ritta per quan to si puo dirittamente distendere, tiene la spada cosi lontana dalla uita, che par che allarghi la strada alli nimico di enzarare, anchera che così non sia; percio che auenga che la mano es il manico della spada siano es lontani dalla uizta es suora della linea retta, non percio ui e la punta;

dalla quate nasce principalmente l'offesa; per che ella si tiez ne tanto piegata uerso la parte sinistra che la uadi a serir l'inimico, per che intalmodo puo offendere et disendere; conquando si come si tiene la mano on il manico, si tenisse ancho la punta suor della linea, retta; si andarebbe a rischio d'esser sicuramente offesi, ilche non auiene piegata, per che in tal modo ella e come sbarra a tutta la uita



f. 2 DELLA

VEST A ancora da l'effetto s'adimanda bassa, ne for Se li disconviene il nome datoli da tutti li prosessori di quest arre, essendo questa talmente sorte & sicura & com= moda che niuni altra è nella quale l'huomo possi piu fa= cilmente offendere d'diffendere, & nella quate stia con minor fatica, questa si farma in diversi modi per le scuo= le ; cioè o tenendo la mano bassa dinant; al ginocchio, ouero molto allungata inanti , ouero tra l'uno 😝 l'altro ginocchio, i quali tutti modi se guardiamo la ragione della natura & del moto, son poco conueneuoli, percioz= che oltra che sono tutti uiolenti, onde poco in essi si può du= rare sono anco tali che non si può ferire se non in duo tempi, ouero in uno con poca forza, pero lasciando tutti quelli ne for meremo uno ilquale sarà accomodato al tempo, alla Na= tura, 😝 alla sicurezza; ilquale sarà a tenire il braccio dir= ritto in giu appresso il genochio ma di fuora uia, 🐼 la spada alquanto con la punta leuata et uerso la parte sinistra, affine che armi & diffenda anco quella, in tal modo per che il braccio si tiene senza uiolenza, si puo molto durare Guolendo ferire, si puo in un sol tempo spinger una gran punta, ilche non apiene tenendo il braccio inanti , nel qual caso, ouero hai da ritirar il braccio per ferir, ouero ferir in un tempo debolisimamente. la si formera dunque con il braccio disteso in giu presso al ginocchio, ma di fuora per che in tal modo si sta sicuri. comedi & si puo presto offendere & dife ndere.



DEL MODO DI FERIR.

ENZA dubio alcuno la punta si deue preporre al taglio, si perche serisce in minor tempo, come anco per the serendo in minor tempo sa maggior danno, per la qual cosa i Romani che suron in tutte le imprese Vittoriosi assuente saceuano i loro soldati delle legioni a serir dipunta solamentes allegando in lor ragione che pochi sono i colpi di taglio che uccidano ancor che grandi co le punte benche picciole quando

entrand


2.9

entrano in un corpo tre dita, il piu delle uolte sogliono vecide re. Si haurà dunque per serma et immutabile regola il serir di punta qual uolta si trucua con essa uerso l'inimico per se= rir piu presto et sar maggior colpo. Et in questo serir di pun= ta per spingerla con maggior furia che si possa con maggior auantaggio et piu lunga. si deue sempre auertir di girar il piede si nistro uerso la parte di dietro di modo che sempre il piede di die= tro uadi girando per esser sempre nella linea retta della mano co della spada come il diametro d'un cerchio, per il girare del cerchio. Et nel sinir il colpo ritirar il piede di dietro mezo passo sinnanti, a questo modo il colpo nien piu lungo co piu sorte, con si appone all'inimico se non la spalla et il sianco co in mo do da esso luntani che non li può serire perche non è possibil sar piu lunga botta di questa.

QVAÑDO SIA MEGLIO FERIR di taglio.

PER niun'altra causa il taglio si prepone alla punta se non per il tempo; la breuità del quale talmente ad egn'altra co= sain quest'arte si deue anteporre che lasciando et punta en taz glio da parte si deue dar per ottimo en principal consiglio che questo si tenghi per miglior colpo nel quale si consuma manco tompo, però quando questo ausene nel taglio si dene preperre il taglio alla punta, la qual cosa quando accada si dirà. Dissi quan do parlar del serir di punta, che all'hora si deue serir di punta, quando la punta e ne la linea retta perche all'hora si può ferir in un tempo; ma si come il taglio e diuerso dalla punta et il non esserie nella

nella linea retta, da l'esserui. Però quendo auenirà che sia con la pu ta della spada a destra a sinistra ò in alto, di modo fuora della li nea retta che à uoler uenir in essa, per ferir di punta non si può far se non induo tempi et). ferendo di taglio diritto o riuerso o a l'ingiu si fa ¡n un tempo. Torna anco commodo piu ferir di taglio quando alle uolte hauendo la spada nella linea retta l'inimi= co trouandola con la mano la batte in l'una o in laltra parte nel qual caso se si unol tornar nella linea retta perferir, si fa con gran V iolenza, & molto tempo , onde è molto meglio , piu pre= sto lasciar andar la spada uerso quella parte che linimico la batte 🕝 aggiungerui quella furia che si puo per aggiutar quel moto, et facendo un cerchio ferir di taglio il qual colpo e tanto presto 🔊 forte che difficilmente troua l'inimico tempo di ripararlo, per esser gia statò occupato nel batter la spada , ধ nel uoler da poi se rir, non espettando la spada inimica ne cost presta ne di taglio uer 10 quella parte.




DEIMODIDEL DIFFENDERE.

I MOD I di diffender l'offesa di taglio et) di punta sono tre, l'uno, opponendo l'arme a l'offesa, dimodo che l'arma che uenirà per ferir la testa ò la uita non possi giungere al loco oue erainuiata, o si truoni impedita da alcuna cosa che per ala l'hora se gli hauerà oppòsta, o sia spada, pugnale, rottella, rona ca sspiedo, o altro che si ritroua in quel caso hauer in mano, per che non sempre accade di hauer arme determinate es per tai

effesto formate, ne per auentura sarrebbe cosa da Soldato, o da Canalliero, il non saper offendere ne difendere se non con arme per tal bisogno formate. Onde si potrebbe dire che il Soldato non fosse da gli altri huomini diferente per saper me= glio adoperar la spada, o la roncha, ma per saper in ogni occasione conoscer meglio l'anantagio & con giuditio sapersi difondere con qual si noglia cosa, en sicuramente offenderesche in altro non con siste il uero schermir, et chi pensa poter apprehender que= st'arte per essercitarsi in molti colpi particolari di punta का di raglio s'inganna. Percioche oltra che con queste cose parsicolari 'à acquista poca scienza, gli Accidenti in quest arte sono tanti 🖘 fi diuersi che non è possibile pigliar parino subito, non hauen= do uniuersalmente intelligenza di tutti gli auertimenti 😙 principij de l'arte, i quali son fondati solamente sopra l'offe fa & difesa, & non sopra la spada sola, pugnale, sargha, ro tella, spiedo, or roncha, perche non sempre, the st ha da of fendere o difendere si maneggia quest'armi,ma sarà alle nolte bisogno con un legno difendersi da un spiedo, con un soan no dauna spada, et con una capa da un pugnale, ne quali casi non s'adoprano per diffesa molt'altri diritti riuersi maste fa quelle che porge all'hora l'instinto naturale, il quale instinto non e altro che cognitiono de gli auertimenti dati, la quale cognitione per effer naturalmente nell'anima, s'autene che ella fia alquanto da l'arte agintata 🗢 habituata, fa in tal moda Thuomo sicuro (1) audace che ardisee entrare in agni gran pe riglio, (4) sa, come uede la qualità dell'arma (4) il suo in che ella è, che cosa ella possi sare & in quanti modi possi

offender & difender, dal qual giuditio ne nasce cognitione as quanto s'habbia a fare,) come s'habbia da adoprar contr'essa. ma tornando a proposito del modo di disender che è di opponer l'arme, questo s'usa 🔗 è unigarissimo, ma non utile nel modo che si usa la causa, è perche quando uanno ad incontrar et) ad opponersi al'arma che uiene per offendere non si fidando che l'ar ma possi difendere , ne sapendo come ella potessi difender, ritira no insteme con il piede la uita, 😝 fanno tutti questi errori; pri ma che ritirandosi uengono ad incontrar la spada inimica uerso La punta oue ha piu forza, & pero difficilmente si puo sosten sar quel colpo, l'altro che nolendo poi ferir l'inimico bisogna che zorni i piedi e l'arme la done erano prima e che cresca ana co piu inanzi, se unol gagliardamente ferir l'inimico, & qui s consuma tante tempo, che ogniuno si puo non solo facilmente difendere ma puo commoda con sicuramente sotto questo tema po offendere. Audler dunque usar questo modo di difender sicu ramente glie dibisogno quando si ua ad incontrar la spada ini mica, nonritirarsi, ma crescere un passo obliquo il piede sinistro che si incontrerà la spada uenendo di taglio inanti, nella parte per offender men forte, onde facilmente si ritiene il colpo, & ue nendo di punta si ua a trouar et) spinger la spada inimica in par re che ogni poco di moto basta per alluntanar la punta dall'es fesa, o si ha si nel colpo di taglio, come di punta questo auanta gio che si sugge la uita dalla linea retta que si serisce & si troua rato uicino & commodo all'inimico per offendere che quasi inin instante si ferisce ne puo l'inimico ritirarsi tanto che basti per su gir l'offesa, per che se ha il passo diritto del pie destro da segui

tarlo iLqualpasso e ranto forte & ueloce che non puo l'inimico schifarlo, questo modo di difendere per parermi piu sicuro o piu breue io l'usero piu d'ogn'altro. Un'altro modo e quan= do accorgendosi che la spada dell'inimico uolendo ferir di taglio faccia gran giro prima che la spada cada si ferisce l'inimico di punta ouero quando unol ferir di punta inmolti tempi, parimente intempo piu breue si ferisce, il qual modo di diffen= der è utilissimo & forse il miglior percioche niuno è che uenga precipitosamente ad inuerstirsi nell'armeen che sentendosi se rir non si ritiri subito & ritenghi ogni colpo che di gia hauesse preparato per scaricare, et se bene alcuni si truouano che sen tendosi feriti corrono temerariamente adosso, questo si fa in tut ti poco da poi che sono stati feriti quando la colera li assalta, ma in quell'instante che si feriscono tutti danno in dietro 🖝 si sgo= mentano & per il sangue che esce sempre piu s'indeboliscono. Onde poscia che si ha ferito glie util cosa star su l'auiso, et non si smarir di animo per furia del ferito, ma stia in ceruello che lo tornerà a cogliere in molti incouenienti che fa per lo sdegno. Il ter zo modo e fuggendo di uita per uscir della linea retta uerso l'una • l'latra parte, ma questo modo rare uolte s'usa per se solo, ma accompagnato con l'opponer l'arme o con il secondo, 21) se s'usa so lo, siusa di lasciar andar unoto il colpo et) ferir poi l'inimico nel tempo che e trasportato dal colon.



DEL MODO CHE SI TENIRA NEL trattar i seguenti Capi.

OVENDO nei seguenti Capi uenir a piu particolar amaestramento, Et insegnar le offese & difese in ogni guardia, affine che alcuno non si marauigli, non uolendo in es se offese, 😝 difese notare ogni particolar colpo in ogni guardia. Et perciò credamo che la dottrina sia tronca, 🛩 manca , ci par di dire che hauendo intentione dir solo quello che spetta per hora

alla uera arte, nella quale li colpi di punta sono piu ad essa conz ueneuoli per esser piu presti & piu forti, di essi principalmente si tratterà non restando però di parlar anco de tagli quando si sarà in loco one il ferir di taglio torni commodo, & porli appres so le sue difese, benche a tutti i colpi di taglio sia ottima quella difesa del ferir per linea retta prima che la spada caschi, perche andando in tempo piu breue si uieta il cader. l'ordine dunque che reniremo sarà di por per ogni guardia, le sue offese or disese delle punte principalmente, (4) poi de tagli se sarà bisogno.

DELLA OFFESA DI GVARDIA ALTA di spada sola.

TL PIV uero & sicuro colpo che si possi trar ritrouandoss in guardia alta, è la imbrocata; per esser di linea retta, 🗸 andando a fermarsi naturalmente in guardia bassa, di mo do che dal principio al fine di questo colpo, mai si da tempo all'inimico di entrare, per star sempre con la punta uerso lui, ma nel scaricar questo colpo, si unol auertir di prima ritirar il pie stanco appresso il destro en la sciarla poi andar con la cresciuta del pie destro con quella maggior furia che si puo, affermandosi in guardia bassa. Ben è uero che si può trar anco un diritto et riuerscio alla testa, o uero anco all'ingiu di nodo dimano, ma per non si poter uolger in pugno tan= to poco per trar colpu di taglio o alto o basso, che non s'alon tani la punta della spada dalla linea retta la lungazza d'una spada, nella qual prima che si torni, si da tempo all'inimico di ferir; però non darei per consiglio ad alcuno di usarli. Sali ne ambidoi

ne ambi doi insieme, ma si ben fra due imbroccate continuan do l'uno dietro all'altro se uan d'essetto unoti si n a l'ultima im= broccata, la qual poi s'asicura in guardia bassa. Il modo di usar li e questo. Che ritrouandost hauer spinia la punta di guardia alta senza offesa per esser stata riparata da la spada inimica, subito si dee nolgere il mandiritto di nodo a trancrso la testa girando alquanto il piede di dietro nellà parte destra per allun gar piu quel taglio, ilquale per sua natura e piu dngo d'ogn'al tro colpo. Et se l'inimico riparasse questo che e assai diffici= le, subito si dee uolger il riuerso del gombito crescendo il piede di dietro un passo obliquo. Et è da auertire che sem pre quasi nel trar il rinerscio si deue usar questo passo obliquo, per uscir della linearetta nella qual facilmente trando riuersis puo esser ferito, però fatto questo passo et tratto il riverscio o colga o non colga se li deue subito ritirando alquanto la spa da, il qual ritirar uien in cio ad esser utile, c'hauend: con il riuer ·scio ferito, questo ritirar sega 🖙 fa grandissima ferita, on= de e da saper che si deuerebbon sutti i colpi di taglio trar in modo che segassero, percioche per il diritto fan poca botta tor nando dunque a proposito dico che subito ritirata la spada, si deue con il passo diritto del pie destro scarricar la stoccata bassa gia preparata la qual è tanto forte et per la com= modità & per la cresciuta che remperebbe ogni impedimento. Et tutti questi colpi cominciando dalla imbrocata alta sino alla stoccata bassa, sendo tratti l'un dietro l'altro con quella uelo= cità che si richiede sono quasi irreparabili, & ni è in essi tanta cresciuta che non è quast possibile che possa huomo

alcune, tanto ritraise indietro quanto questi crescono in-

LA DIFESA DELLA PVNTA DE guardia alta.

TVTT A la furia del colpir già detto jarà nulla co uana quando nel modo che qui si uede si andara a nietare & ad incontrar la prima punta, per il qual riparagli è dibisogno di ritrouarsi in guardio bassa 🔗 uenendo la punta andarla ad incontrar per di fuora con il fila, crescendo nel medesmo tem-🏞 con il piede di dietro un passo obliquo , con il qual passa li muone fuor della linea retta et) fi passa nella parte destra dell'inimico, et) deuesi star auertito, di tenir sempre la Punta della spada uerso l'inimico, acciò, è uenendo inanti uenga da se stesso a ferirsi ilche suol facilmente accadere, & tanto piu quanto nengono risolutamente a ferir; ouero non uenendo tanto inanti che s'incontrino nella spada possino esser al sicuro feriti dalla cresciuta del passo diritto, al qua le subito fatto il passo obtiquo si dee risoluere, ancor che l'inimico restasse nella prima cresciuta ferita, percioche quella feritan'n cogliendo nell'occhio sarà di poca importanza però subito che si haurà fatto il passo chliquo, si crescerà con laltro pusso retto, ilqual passo cresce tanto adosso l'inimico che uenendo fatto di passarlo nel petto gli si cacciera la spada fin) al else. Quanto al diritto et) riverscio alti» per dife fesa di questi douerebbon bastar gli auertimenti ch^e il colpo **di**

taglio fa il giro, co che la punta e piu breue, con quello chi e piu uicino giunge piupresto et percio ferir di punta sotto essi colpi di taglio, pure per esser cosa naturale il difendersi anco in altro modo dico, che si puo incontrar il diritto con il fillo spin= gendo nellistesso tempo la punta alla faccia girando alquanto il piede di dietro per di dietro nella parte destra per allun= gar piu la punta, per esser più coperto dietro alla spada. Et questo modo di difender su dotto per tutti i diritti alti, per= ciò che questo è il miglior di agni altro per sul causa che non solo difende manel istelle rempo ferisce en asicura. chiamasi que= sta sorte di difesa puntarinersa. Volendo riparar il rinerstio si opponerà, pur il taglio per di fuora, & si crescerà il passo obli quo ferendo poi della punta preparata con la cresciuta del passo diritto. O questo modo ancora sia detto per tutto quello che fe può usar a diffender un riverscio also volendo opporsi alla spada o questo è il medesmo che si usa anco per difender la

DELL' OFESA DI GVARdia larga.

Les VERA principale es piu ficura botta che si possi in questa guardia usare; e la steccasa, tirando prima il pie stanco appresso il destro. Et scarirandola poi con la cresciuta del pie destro afformandos in guardia bassa, si potrebé ance in quesca guardia con la detta cresciuta di piede trar un diritto di riodo andandos pur adustramare in guardia bassa. Et sorse se potrebbe, ben che con gran discommodo trar un riverse. Diulla dimeno

di meno per uscir troppo della linea retta nella qual sola si seriz sce sicuramente non mi par che si debba usare, et forse anco poco il madritto, per il medesmo rispetto. Percio si deue assicuzi rar solamente nella punta, laqual anco non trucci se gran commodità o bisogno a cio non mispingesse; sendo che ella non sulo si puo con commodità riparare, ma si puo anco sott essa quasi si curamento serire come nella difesa si mostrorà. Quello adunquo che piu sicuramente si puo sure ritrouandosi in questa guardia è l'aspettar l'inimico.

LA DIFESA DI GVARdia larga.

VOLENDOS I difender dalli colpi che escono dalla sopradetta guardia larga è buono ritrouarseli contra in guardia bassa; percioche l'esserli oppasto nella medesma guardia; non perge facilità di entrare, et torna molto discomi moda al difendere, onde che ritrouandosigli in guardia bassa si puo facilmente (+) commodamente uietar il mandiritto (5 ri= merscio con il spinger, per che si giungerà prima et uolendosi pur oppor alla spada 🖙 non ferirli soto, si deura incontrar la spada inimica con il filo uolgendolo poi subito ferendo di riuerso la faccia inimica. & con questo uolger di mano & di taglio sarà buono portar il pie dinanzi mezo passo obliquo nella parte destra affermandosi in guardia larga. Alla difesa del riuerso si dene star auertito quando l'inimico leua la punta della spada dalla li: nea retta, percio che è forza che giri, et in quel tépo so la finistra mano facendo un passo retto si deue prender la mano dell'inio

mico, della spada, & ferirlo nel medesimo tempo d'una punta di sotto gia preparata per riparo della stecata si deue usar la me desma difesa che si fanel diritto ne in queste due difese ui è altra differenza se non che sotto il diritto si può nel tempo del giro spin ger la punta et giunger prima, che la stocata di necessità deue esser riparata percioche uenendo per linea retta non porge auan saggio o sempo di giunger prima.

DELLA OFESA DI GVARDIA BASSA.

SIPVO parimente in questa guardia si come nell'altre se= rir di punta, taglio diritto riuerso, ma il uero o principal es= fetto di essa, è l'aspettar linimico, si perche in essa si puo tratenir alquanto l'huomo senza stancarsi, si anco perche è molto atta à riparar con prestezza tutti i colpi si alti come bassi. Pércioche es= fendo nel mezzo puo facilmente un poco alzarfi ơ alquanto ab= bassarls. Retrouandosi dunque alcuno in questa guardia non dene per suo auantaggio esser primo a trar mandritto o riuerso pera cio che partendosi l'uno & laltro dalla tinea retta possono esser eausa di morte, dando tempo all'inimico di presto entrar di pun ta. La punta sola si puo usar uelendo esser primo a ferire , 🖼 fipuòtrar o dentro o di fuori. Auertendo però in l'uno 🤂 lal tro mado di hauer il braccio in tal modo fituato. Che non fia bi= sogno prima che si spinga ritirarlo, & uenendo questa punta rie parata dall'inimico con la spada di trauerso, come alcuni soglio: no. All hora si deue crescer un passo diritto & alziar la mano dalla spada facendo andar la punta in giu tra la spada & la nita, alla uita, dell'inimico, spingendo la punta con la cresciuta del

passo diritto del pie destro & questa punta suot facilmente ferir perci, che ua crescendo & continuamente per linea retta di modo che l'inimico non puo far altro che ritira si co maximamen te quando si ferisce per di fuora per trouarsi a quel modo la spàda al sicuro di trauerso.

DIFFESA DI GVARDIA BASSA.

S EN DO sicurissima et facil la difesa del dirrito & ri= uerso di questa guardia non ne starò per hora adir altro ri= stringend miss lo alla punta, la quale non uenendo nietata in principio pu esser causa di morte. Sendo dunque tratta questa punta di dentro, si deue batterla con il filo per di dentro 🚗 que ste si adimanda uelta di mano indentro girando tanto il pie di dietro nella parte destra quanto la mano na ner la sinistra & trouata (e) spinta che si ha la spada inimica si dene nolger la ma no et tagliar di rinerso alla faccia, portando pur sempre il piede dinanzi in quella parte oueua lamano. Semo questa punta uen mirà per di fuora, bisogna pur spingerla con il filo 👉 u lta di ma na imfacra; crefcendo nell'iftesso rempo un passo oblique, median se il quale si tena là nita dall'ofosa, & crescendo laltro passo diritta spingendo la punta preparata, se un al sicuro a ferir linimico.

Il Fine della sola spada.

DELLA STADA ET puznale .



S S E N D O con quanta breuità è stata possi= bile uenuto al fine di quello che per la uera scien za della spada si può trattare, pare cosa conuene, uole, uenendo dal semplice al composito, trat= tar di quelle armi prima che dallaspada sola in

fuori sono o piu semplici o meno composite, et) di quelle prin= cipalmente che piu hoggi di s'usano, & nelle quali piu gli hun= mini si esercitano, le quali sono la spada accompagnata dal pu= gnale, che è accrescimento si in offesa come in disesa . Onde è da auertire che si pue in queste co simili arme esercitar quel tan= to desiderato es apprezzato modo di schermire che si dice para= re on farie in una istesso sempo, il che si ha per impossibile nella sola spada, ancher che cosi non sia. Perche son alcuni colpi nella difesa de quali soffende come sono i tagli dritti 4) riuersi alti & bassi, & degli alti che hora si tacciono, in que= ste arme dunque per potero una agiutar l'altra, si pue con gran comodità disendere, et serire. Onde si deue auertir, che essendo queste arme due es di minor quantità suna di sal= tra, che a ciascuna si deue dar quella parte di difesa.er) offesa ehe puo sopportare, però al pugnale, per esser corto, si deue dar tutta la parte sinistra da diffondere sino al ginocchio. Et alla spa da tutta la parte destra 😝 la destra 🤫 sinistra insieme dal ginocchio m gia, ne deue parer strano che il pugual solo debba difunder suiti colpi dalla parte sinistra; percioche facilissima.

mente il pugnale sostiene ogni gran colpo di taglio, quando si uuol andar ad incontrar la spada nella prima 🔗 seconda parte, ma non si deue già alcuno assicurar di sostenire con il solo pugnale in contrando la spada nella terza 😙 quarta parte, essendo quelle di troppo gran forza 👉 da non esser sostenuta dal solo pugnà te. Ne percio si deue alcuno assuefare di riparare i colpi con la spada et) pugnale insieme, il qual modo di difender e hoggi da tutti usato credendo per tal modo di meglio assicurarsi ancor che cosi non sia, percioche simette laspada en pugnale in ser uitu talmente che non si può offendere se prima non si riscuo= tono l'armi, onde qui si consumano doi tempi, sotto i quali si farebbe ferito quando quello che ferisce continuando per la li= nea retta non abbandonasse il crescere uedendo l'inimico impaz zato a difendersi, e se cio nonsi è ueduto molte nolte in fat to e perche non si conosta questa auantaggio, o conoscendolo non sono presti ad esequir, o temono lasciando dunque quel modo di riparare si userà di opporre una sola arma alla spada ini. mica tenendo l'altra libera da poter a suo piacer offendere; Et molto e da auertire che con il solo pugnale non solo i colpi di spada ma di quulunque ultra arma anchor che grandisimasi poffono fostenire & difendere, quando fi assoura di andarli ad incontrar uerso la mano: deuest anco sapere, che con minor perico lo si può in quest'arme trar colpi di taglio, che nella spada sola. percioche, quantunque si muona la punta della spada dalla li= nea retta ,non percio resta libero potere all'inimico di ferire, essendoui un altra arma contra preparata per difendere, ilche non auiene nella fola spada, laquale alluntanandosi per ferire

38

di taglio appresenta, et) da modo all'inimico di giungere prima. Ne gia per questo darei consiglio ad alcuno, che o in questa ouero in altra sorte d'arme s'auezzasse à trar colpi di taglio; percioche si puo sott est facilmente ferir di punta.

DELLE GVARDIE.


SI sogliono in quest'arme porre molte guardie; delle quali sen done molte che non banno ragione per cioche o sono fuori della linea retta, o si puo sotiesse facilmete esser ferito lequali tutte come danose, et no conenieti pute al proposito nostro lasciero da parte, ri stringedomi a quelle tre sole co le quali si puo facilmete offedere es difenders, le altre tutte facilmente a queste tre si possono ridurre.

DEL MODO DI RIPARARE COL PVGNALE.

A LTROVE ho dette quella parte della persona, che de un difendere il pugnale effer la similtra cioè, dal ginocchio in Ju. Ma la parte piu bassa insseme con la destra unole suita esa ser disesa dalla spada per più commodità, et sicuxezza. Qua nto a quello che si ha da fare co'l pugnale si deue auertire , che per grandissimo auantagio, il pugnale unole esser tenuto inanti co'l braccio desteso, 😝 con la punta, che quandi Finimico; la qual punta, benche sia loniana dall'offesa pur per esser punta da da pensare all'inimico. Se si debba poi tenire il pugnale co'l taglia,o con la faccia nerso l'inimico, cio si puo rimet= tere algiuditio di chi l'adopra secondo che li torna piu auantagio. Ho uddute alcunische la tengono co's tagtie uerfe l'inimice, alles gando in fuo anantagio, che incontrando la spada ebe uenga di ta glio, o punta ne la prima. O seconda parte, erescendo un passo in anti di necessità uolta la mano, 😝 meste il taglio del pugnale, ouo

prima era la faccia, di modo che uiene aspingere la spada inimi ca lontana da se senza fatica molta percioche ogni poco di moto nelle prime parti della spada causa molta uarietà nella punta di doue principalmente utenel offesa nel qual caso sarebbe molto uti le un pugnale largo. Altri jono a quali piace di tenir il puguale con la faccia nerfo l'inimico, seruendosi per difesa non solo del pu pugnale, ma delle guardie ancora di esso pugnale con le qua= li dicono che si sa presa d'una spada, et per cio sare piu facila mente, hanno i loro pugnali, i quali oltra l'else ordinarie, han no anchora due alette di ferro lunghe quatro ditta dirritte distan ti dal pugnale la grojsezza d'una corda d'arco, nellaiquale distan za quando auiene, che se gli cacci la spada inimica, essi subit o uol gendo la mano stringono la spada facendo prese di essa, la qual co sa puo essère cheriesca, ma io l'ho per piu imaginabile, che per fat tibile effendo che vel feruore dell'arme, our cotrasta lo sdegno co'l timore poco si discerne se la spada sia nell'incastro o non 🔗 quan do pure si ha da discorrere, mantenir combatendo il giuditio uiuo. Bisogna ingegnarsi di cio fare col conoscere accuratamete, et discernere con prudeza i moti dell'inimico, la uicinaza 👉 lutana za, et rissoluersi di ferire per la piu corta, che quindi nasce la uitto ria.T enira dunq cia scuno il pugnale col taglio o faccia uerso l'ini mico, secodo che piu li torna codo et utile, et secodo che è piu assue fatto,uero e che tenendolo con il taglio uerso l'inimico si ha que= sto auantagio che co'l pugnale si puo ferire di taglio il che non auiene nell'altro modo ma tengasi come si u glia si deue te= nir il braccio disteso inanti con la punta al modo detto per poter trouare laspada molto inati che ella ginga atapersona. Si deue ol tra cio hauere p ordine infallibile, che quado uiene puta o taglio

nella parte sinistra, sa dibisogno trarli suora co l pugnale dalla parte sinistra. Et cost difendendoli con la spada farti uscire dal= la parte destra, perche altramente facendo cioè, spingendo suora di colpi sinistri dalla parte destra hauendo la spada inimica oltra il moto di trauerso che gli si da per trarla fuora il retto anco ra che gli da l'inimico, continuando l'uno, & laltro può effere che giunga il moto retto in qualche parte della persona prima che il moto di trauerso la spinga suora, però si traran sempre suora i colpi in uerso quella parte di uita che è minore, affine che piu presto esca del periglio quelli colpi che ueniranno dalla banda de straspingerli dalla destra. Et quelli che ueniranno dalla sini= Stra far parimente che escano dalla sinistra. Della forma de pu» gnalitanto si ha da dire, che uogliono essere per sostenire i colpi della spada forti, et per incontrarla facilmente longhi, en per poterli presto trar del fodra uerebbono esser carti, ande s'ellegeran no mediocri .



DELLA GVARDIA ALTA DI SPADA & pugnale.

ESSENDO questa guardia naturalmente prima si com me ho detto nella sola spada, sarà conuencuole l'incominciar da questa, la quale in quest'arme, si può formare in duo modi, su no con il piè dritto inanti, il quale dimanderemo primo, l'altro con l'istesso piede indietro, il quale s'adimanderà secondo, est questo per hauere la punta della spada piu luntana da l'inimico, uiene e de hauere

ad hauere bisegno di maggior tempo, ma il primo, per essere piu uicino, con la sola cresciuta del pie dinanzi ferisce piu prestozma non già contanta forza, come il secondo, ilquale ferendo con il pas so retto, aggiunge alla forza del braccio, & della mano, anco la forza di tutta la uita. Cominciando dunque dalla prima, come da quella in che piu facilmente l'huomo si ritruoua dico che si de ue in questa, uolendo stare ne i termini della uera arte trar selo la punta con la cresciuta del pie dinanti, fermandesi in guardia bassa. Et nel secondo modo il quale si forma con il pie diritto in= dietro, & la spada in alto con il pugnale inanti tenendolo nel mo do detto, in questo similmente si deue spingere salamente la punta con la muggior furia che si può con la cresciuta d'un passo ret 10, fermand si pure in guardia bassa. Ne si deue in quest'arme asicurare di trar colpi di taglio per sapere, d hauere in mano un arma da difendersi, perche il medesmo auantagio ha quello che disende di poter con una arma disendere, & forse con la piu de= bole, et) ferir con la piu gagliarda, la quale uienp i riparata con fatica da quello c'haueua gia posto ogni forza, et) potere per trar un colpo di taglio, onde poca uirtu gli resta da difendere un gran de incontro, però, si procurera di ferir di punta. Di tutti o della maggior parte de tagli, si da offesa come di difesa se ne tratterà ab ndantemente nell'inganno.

DIFESA DI GVARDIA ALTA DI fpada, & pugnale.

C OME cosa superflua lascio di dire la maniera conlaquale si uietano i colpi di taglio, hauendo di gia detto, che co le pu se sipossono nietare tutti i colpi di taglio. Per disesa dunq; delle

due parte è grandissimo auatagio ritrouarsi in guardia bassa con il pie diritto inanti, p il qual sito uenirai ad esponere all inimico la parte destra,nella quale egli drizzera le jue pute, alle qualisti puo opponere in tre modi, cioe, o con il solo pugnale, o con la sola spada, o con ambidoi insieme: main ciascuno d'essi si dee auertis re di crescere un passo obtiquo, mediante il quale si niene arimo uere dalla linea retta quella parte de la uita nella qual si ueniua a ferire. Quando si riparerà con il solo pugnale si crescerà il passo, et) il bracio inanti, rouata la spada, si ferira con la cresciuta del pusso diritto della puntabassa preparata. Se si difende con la solo spada, e di bisogno nel far il passo obliquo leuare la spada, et) portarla di fuora, cuero come si ha trouata la spada inimica ferir con il pugale nelle semple fermando la spada con la spada, ouero in uece di ferir co Lpupnale, con esso fermare la spada inimi ca, en con quella conta cresciuta de laltro passo diritto serir di punta, ma è molto comm do il ferir del pugnale. Il terzo mod, dopo il passo obliquo, poscia che si ha trouata la spada inimica, si deue fermarla co'l pugnale, et cauandone la spada serire di una punta di sotto con la cresciuta del passoretto.

OFFESA DI GVARDIA LARGA DI Ipada, & pugnale.

PER vniuersale precetto ho dato in ogni armą (15) in ogni guardia, che no si debba per procurarsi auantagio ouero p serir piu presto linimico, trar colpi di taglio et parimete che co facilità, et co poco pericolo si puo essere feriti sotto le coltellate. I quali precetti se ben si debbono in ogni luogo, et tempo osseruare, in F 2 questa

questa guardia principalmente non si debbono giamai preterire, percioche in essa non si puo se non con grandisima discomodità, et lungezza di tempo serire di tagliò. Resta solo dunque di usare la punta, la quale si debbe trar con la cresciuta del pie dinanzi auer tendo prima, che si spinga, se è possibile, battere la punta del la spa dainimica co'l pugnale.

DELLA DIFESA DI GVARDIA LARGA dispada, & pugnale.

Q di difendere cioè o co'l solo pugnale, o con la sola spada, o co ambidoi insieme, ma per difenders in qual si uoglia modo è utilis simo il ritrouarsi in guardia bassa; et quando si parerà col solo pu gnale, si donerà crescere il passo obliquo, et trenata co'l pugnale la spada inimica ferire subito d'una puma dissoucan la cresciur ta del passo retto. Et disendendo con la spada sola che è il miglior d'ogn'altro modo per ferir l'inimico en disendere se stesso bisogna opponere il silo alla spada inimica et spingere la punta alla faccia girando pur il pie di dietro incerchio, per allungare più la punta, en meglio assicurarsi. Con l'una et laltr'arma infieme, è possibile opporsi alla punta. Ma questo è tanto discom modo, en sarbato modo, che io come non conuencuole la scio di dirlo.

DELLA OFFESA DI GVARDIA BASSA di spada, & pugn ale.

TN tutte le guardie qual uolta si truoua con la punta uerso si nimico, e grandissimo disauantagio il ferire di taglio, & se in modo alcuno è pur lecito ferire di taglio, è quando l huomo si rt= truoua in questa guardia bassa, percioche torna commodo, et si consuma poco tempo à trar qualche taglio tra le punte, ouero trahendo può facilmente, presto per tentare l'inimico trar un ta glio dinodo,nel quale, et si consuma poco tempo,et si leua poco la punta dalla linea retta, di modo che dificilmente si può sotto questi tagli entrar a ferire, pur il non usarl sarà meglio risoluen dosi piu presto a trar una puta dopo una punta, che un taglio. Que sta guardia, si come l'alta, si puo formare in duo modi cioè con il pie dritto indietro, & inanzi, ma quella con il pie diritto indietro e piu presto per aspettar l'inimico, che per esser prima a offendere, percioche l'offesa in questa, ancora che ella sia di gran forza, per esser la spada cosi lontana da l'offesa; alla quale prima che giunga, consuma molto tempo. può facilmente efferriparata, o con arme o con la ritirata d'un passo, pero diro di quella sola con il pie diritto manti. In questa si puo ferir in duo modi, sendo dentro, o di fuori, dentro intendo quando la spada si truoua tra la spada, et) il pugnale de linimico; et) di suora quando ne sono alcuno d'essi in mezo a laltro. Ritrouandoti dunque di dentro a meza la: spada dellinimico, nel qual caso si ha la pun ta inimica, che uiene a ferir nella parte destra, si deue con gran uelocità crescere il passo obliquo, & quasi retto per auicinarsi piu

all'inimico,) subito serrando la spada inimica in mezzo alla propria spada, o pugnale, o subito fermata crescere il passo retto & ferire di punta. Si puo in un altro modo, & piu semplice ritrouandosi à meza spada battondo se prima si puo, con il pugnale la punta dell'inimica spada fuori della linea retta à quella bandache torna piu commodo, 💨 in quel tempo crescendo il pie dinanzi spinger con gran sorza una punta alla sa cia o petto.Ritrouandosi poi di fuori, si puo crescendo il pie dinan zi spingere una punta alla facia. laquale quasi di necessi tà utene riparata dalla spada dellinimico nel qual riparo si suol portare la spada con la punta fuori della linea retta, nel qual caso si puo sicuramente crescendo il passo obliquo, uolger presto un riuer so alle gambe, & poi subito ritirando alquanto la spada spin= gere la puntabassacon la cresciuta del passo retto. Si puonel se condo modo trar un taglio diritto di nodo piu brene, of forte chè sia possibile, non tanto per il ferire quanto per trouar laspada ini= mica, la qual subito trouata si dee crescendo il passo obliquo leuar lamano, ধ caceiar una punta all'ingiu con la cresciuta d'un passo retto. Nel terzo modo si puo anco serire menando il detto nodo di mano, 🙌 trouata la spada inimica, crescere subito il pas so oblique, et fermarla con il pugnale, poscia subito canatane la spada ferire d'una punta di sotto con il passo retto. Et questo basti quanto à quello, che per di deniro, et) di suori si può fare della spada, & pugnale in questa guardia nolendo quel solo che

per la uera arte, o per la retta si puo fare,

DIFFESA DI GVARDIA BASSA DI spada, & pugnale.

A sta bisogno di grandissima consideratione, in questa nulla uimeno molt piu eccelente giuditio, en prestezza, percioche questa guardia si ppone a tutte l'altre, & lamaggior parte de colpi importanti escono da questa guardia, 😙 in questa l'huemo natural mente piu che in ciascun'altra si ferma, et riposa, ne credo per al tra cagi ne, che per conoscere di potersi in tal sito facilmente di= fendere. offendere, o perche in questa come si e detto nell'of fesa piu che in niun altro modo torna com do il ferir di taglio, an cora che non si sia dato per consiglio che sia buono usarlo; pure per poter facilmente accadere senc porra qualche difesa.Raccordan do inanzi ad egnaltra cosa quel principio. Chi è piu uicino giunge piu presto. accio conoscendo quanto uiagio facia l'una, O l'altra spada, sempre ciascuno si risolua di ferire di punta sotto i colpi di taglio, per la qual punta si uieta il cader del taglio; ma perche à cio fare s'assicurano, ouer assicurar sola mente si debbono quelli, che sono di grandissimo giuditio, 😙 molto presti, et) di gran cuore; affine che quelli ancora restino (o= disfati che uogliono riparare tutti i colpi , & fare in dua tempi quello, che potrebbono fare in uno, ponerò per cio la difesa del ta= glio, Ogni uolta dunque che uenirano colpi di taglio sarano dritti o riuersi, alti, o bassi. Al dritto alto si oppone o il solo pugnale, o ta spada 🕝 pugnale insieme · quando si opponerà il pugnal so= lo, si deue crescere il passo retto, en leuar la mano dal pugnale

pugnale per incontrare la spada inimica nella parte piu debole Subito treuata col pugnale la spada inimica crescere un pas so dritto, & serire della punta bassa preparata. Ese si opponerà la spada & pugnale insieme si leuerà la spada & pugnale insieme, & come si hanrà incontrata l'offesa, si taglierà d'un riuer su la faccia col solo nolger di mano fermandosi poscia in guardia larga. Il dritto basso non si deue in altro modo diffendere, che col spingere una punta alla coscia dell'inimiso, la qual punta fa questo effetto che ferisce sotto il taglio al sicuro; wiene ad essere come impedimento & sbarra alla spada ini= mica che non possa cader rolle gambe, ungliendo necessariamente nel spingerla il pie di dietre in giro nella parte destra. I Riversi ancora saranno o alti, o bassi; se saranno alti si potranno difender, o con il solo pugnale spingendo la punta bassa con la cresciuta, del passo retto poscia che si haurà trouata con il pue gnale la spada inimica, ouero con la sola spada crescendo un pas so retto col pie sinistro ferendo d'una punta gia inalzata per il ri paro con la cresciuta pur del passoretto del pie destro; & que= sto modo di riparare è piu secondo l'arte, percioche si e dette che tutti li colpi, che uengono dalla parte finistra, si deuono ripara recol pugnale, et i destricon la sola spada. Il riverso basso unol essere difeso colspingere una punta con la quale al sicuro si ferisce & si mette impedimento, & lbarra che la spada ini= mica non cada nelle gambe. In altri modi ancora questo si puo riparare, i quali tutti si diranno nell'inganno per non esser que sto il suo luogo. Nel riparo delle pume si deue hauer grandis sima auertenza nel portar la uita fuor della linea retta, per-

cioche questo è il piu sicuro modo di difender queste punte che trouar si possa, per esser difficile da trouare queste punte, quando elle uengono serrate & con furia, percio uenendo la punta di dentro, si deura nel tempo che l'inimico unol ferire crescere un passo obliquo assicurandosi co'l pugnale dal= la spada inimica, 🔝 poscia ferendo di puntacon la cresciu ta del passo retto. La punta di fuora nel primo modo pur si diffende crescendo nel tempo che l'inimico ferisce il passo obliquo, onde si muoue dal periglio, et) si ferisce di pun= ta con la cresciuta del passo retto & cosi si disendino anco gli altri modi , 🤫 parimente quando l'inimico per tenta re trara un taglio di nodo si sarà auertiti di subito tratto il nodo, crescer il passo obliquo & ferire di punta con la cresciuta del passo retto, prima che l'inimico dopo il nodo pos= sa risoluersi di fare altri colpi. Et questo basti quanlo all'ado= prare la spada, et) il pugnale con auantagio, et) uera=

DELLA SPADA ET CAPA.

PER continuare nelle arme piu usare, con le quali piu facilmente l'huomo si truoua, dopo il pugnale uen= go alla capa, l'uso della quale è stato prima ritrouato dal caso, o poi ridotto in arte, ne cio per altra causa, se non che la Natura non solo intende di generare le cose, ma ancora le generate conseruare, o per cio sare piglia in suo agiuto tutte quelle eose che le sono commode. Onde

hauendo prouato gli huomini in diuersi Accidenti casual= mente esserli stata la capa di grande agiuto, douendola ogni hora portare, si sono imaginati di ualersene in tutto quello, che ella gli può seruire, i quali accidenti per esser infini= ti, & non fare tutti al nostro proposito, mi ristringcrò à parlare di questi solamente, che à quest'arte appertengo= no, i quali anche esi son tanti, & tali, che possono ap= portare gran giouamento, et sicura uittoria, s'auiene che si truoui huomo, che se ne sappia ualere; uer e che per la uerà arte p^co se ne potiamo seruire, per essere l'uso del= la capa quasi tutto inganneuole; Onde mi era quasi risoluto di uoler diferir tutto questo trattato all'inganno, come a suo proprio lu go. tuttauia accio non paia adalcuno strano il non uedere nel uero trattato cosa alcuna della capa, ho uoluto perui nelle solite guardie alcuni pochi colpi riser= bandomi a parlarne poi nell'inganno diffusamente, et quan to si conniene.

DEL MODO DI ADOPRARE

Havendo la capa in se tre cose da considerare in quest'arte, cio è lungezza, larghezza, & Flesiz bilità, ci deue in quanto quelle si estendono servire, delle quali l'una è, come sua propria, cio è la Flesibilità, la qual non si puo gia ne accrescere ne isminuire, l'alz tre due possono riceuere alteratione. Ma però si de ue in

ue in ogni modo procurare di non minuire, ne anco questalire due ; Percio che la capa non è cosa forte, che per se possa resistere alli colpi della spada, opponendosele rettamente. Onde sciocco sarrebbe colui che assicurandosi dal panno inuoluto intorno al braccio andasse ad incontrare un -colpo per lo dritto co'l braccio; percioche non hauendo el= la in quella parte punto di Flisibilità, la qual è la sua fortezza, poco le gioua la lunghezza, et) la larghezza a uolte a quel modo intorno a un corpo sodo. Ma opponendo= feli in quella parte che ha lunghezza , larghezza , 🖙 Fle= sibilità che è dal braccio in giu , all hora si , che tutte tre insieme diffenderanno ogni colpo di taglio, la qual difesa non sarebbe cosi sicura, se nella capa fosse solamente lunghezza 👉 Flesibilità perche hauendo ella dopo se poco aere il quale è quello, che le da forza può facilmente esser da un gran colpo oppressa, & tagliata; dunque se ui sara tempo si deurà in uoltar la capa una, o due uolte intorno al braccio, pigliandota per il capuccio, coprendosi con esa il braccio sino al gombito > & con esa riparar tutti i colpi di taglio dal fianco in giu si dalla parte destra > come dalla sinistra , auertendo di sempre portare il piede diuersamente dal braccio per non andare à peri= glio portandolo in quella medesma parte, di accostar la gamba alla capa, 🙌 restar ferito , perche la capa non difende quando ha dopo se un corpo sodo; Le punte anch'esse si possono trar fuora se si ua a batter la spada inimica o con la capa o con la mano nella capa in uolta, ma un palmo dopo la punta, per= che non hauendo in quel caso il taglio uiolenza alcuna, non è po= tente in quel poco tempo di tagliar la capa, et) ferir la mano. Li colpi poi si di punta come di taglio dal fianco in su deuono essere riparati con la spada, percioche il leuar il braccio tanto in alto essendo carico dal peso della capa, che per sua natura tira in giu, oltra che è cosa uiolenta si ua a periglio di porre il braccio in uece della capa, et) rest ar grauemente ferito ouero porre il bracio o la capa dinanzi a gli occhi et) restar orbato:

AVERTIMENTO CIRCA IL PARAR CON la capa, & imbracciarla.

DOI SONO i modi per hora di imbracciar la capa l'uno quando havendo tempo si piglia la capa nel capuccio, 😙 si uolge una ò due uolte intorno al braccio. Laltro che spesse uolte accade quando lasciandosi cader la capa giu della spalla si piglia casualmente da un lato & si ueltegia intorno al braccio nna o piu uolte. Quanto al ferir si deue in quest'arme sola= mente crescer a serir portando luno appresso laltro piede, poi cre scendo cioè con mezzo passo et non con passo intiero, come nelle altre arme perche in quest'arme si ua a periglio, crescendo il passo intiero di intricare il piede ouero li piedi nella capa 🤫 cadere et questo si deue osseruar nella prima & seconda imbracciatura, ma principalmente nella seconda per esser in quella la capa piu lunga & percio piu facile a toc= car terra et) ad intricarsi ne i piedi. Nella prima se ben .a capa non tocca terra tenendola con il braccio debitamen= te pure in essa ancora per stanchezza il braccio cala & fa l'istesso effecto.



DILLA

DELLA OFFESA DI GVARDIA ALTA di spada & capa.

FORMEREMO in questa sorte d'arme si come nelle altre, tre guardie & la prima per le raggion dette sarà l'alta, la quale in questa qualità d'arme piu che in niun'altra merita il nome di guardia, percische la spada alquanto piegata difende sino alla man della capa et) lci da li ingiu sino a mezza gamba di modo che in questa guardia l'huomo si truoua diffeso dalla cima ael capo sino a i piedi. Ritrouandosi dun= que in questa guardia o sia con il piede dritto inanzi, o in= dietro, si puo ferir di punta con la cresciuta di mez, passo inanzi affermandosi in guardia bassa. Il mandrito si deurà trar di nodo senza punto muouere i piedi affermandosi in guardia bassa, ma nel trar il riuerso bisogna portar un passo intero quasi retto et diffendendolo l'inimico con la spada subito treuato l'incontro si deue affermare con la capa o mano la spada inimica nelle prime parti 🤫 con la spada di sotto ferire di punta con la cresciuta dun pas= so retto.

DIFESA DI PVNTA DRITTO ET RIVERSO di guardia alta.

PER VIETAR l'effese che possono nascer dalla guardia alta, gli è dibisogno ritrouarsi in guardia bassa, nella quale si quate si puo in quattro modivietar la punta, cioè, o con la sola spada di dentro et) di fuori 😊 con la sola capa pur di dentro (i-) di fuori . Se si uorrà riparar con la sola spà= da di dentro sarà dibisogno girar il piede per di dietro nella parte destra girand, similmente la uita in quella parte, per leuarsi dalla linea retta in che si ferisce spingendo nel medesmo tempo una punta riuersa atta faccia la qual punta in questo modo tratta e la piu lunga che sia. et) con questa non sol) si uieta l'offesa ma nell'istess) temp) si ferisce l'inimi= conella faccia. Ma s'auiene che si incontri la spada di suo ri all hora è non solamente utile ma necessario portar il passi inanti et) con la capa inc ntrar la spada inimica nelle prime parti & poscia cauar la spada & ferir d'una punta distito con la cresciuta del pie destro. Et benche si sia dat, per prez cetto di non usar passo intiero nella capa, questo si deue in= tender nelle offese nelle quali attendendosi solo al serir con la spada, puo facilmente esser che l'huom) scordatos della capa cali il braccio, & perciouengu ad incontrarsi coi piedi in essa, ma nel riparar non auiene cosi, percioche la natura in= tenta a conseruarsi leua a ogni poco di periglio ambe le brac= cia ancora che sossero da peso oppresse. Onde non è da teme re che nella diffesa di questa punta, la mano sia tirata a l'in giu dal peso della capa, le medesme defesc si possono fare con la sola capa, ferendo poi similmente con la cresciuta del pie destro. ma questa difesanon è molto sicura percioche ui è bisogno di gran prestezza & giuditio douendosi tenir la capa col braccio disteso inanti, & auertir quando la punta inimica sarà passata

dentro dalla mano della capa per un palmo o poco piu di non la lasciar passar piu oltra, ma spingerla et) crescer a ferir di punta bassa, con la cresciuta del passo del pie destro, ma com ho detto questa difesa e poco sicura & di gran rischio, ma ben ferisce in piu breue tempo. Ildiritto si puo parimente difendere con se la spa da o capa ma quado uenisse tropp'alto no sarà utile andarlo ad in contrar con la sola capa perche si uenirebbe a coprir gli occhi a se stesi, la qual cosa quanto imperta ne lascio altrui il giuditio, ma quando il taglio dritto uenisse inmodo basso che si potesse di= fender 🔄 ueder l'inimico all'hora si che si deue opponer la capa con la cresciuta del passo sinistro, 🗢 poscia subito ferir di punta con la cresciuta del passo destro. Et quando a questo diritto s opponerà la sola spada si deura spinger la punta alla faccia et girar il pie di dietro tagliando di riuerso la faccia affermandosi ın guardia larga, 😝 l'istesso si fa uolendo con ambe due insieme difendersi cioèspada et capa. Al Riuerso s'usano le medesme difese, o con l'una, o con l'altra, o con ambedue; con la capa crescendo il pajso 😙 andando ad incontrar l'inimica spada piu inan ti che fia possibile per che si puo commodamente ferendo poi di punta di sotto con la cresciuta del passo destro, con la sola spada basterà quel riparo che si desse nella sola spada di spinger la pun ta alla cosciala qual uieta il cader del riuerso, se si uorrà con ambe queste armi diffendersi deurà pur crescer il passo destro 🔊 affermando con la capa la spada inimica, cauar prestamente la sua & ferir di punta con la cresciuta pur del passo destro.

N questa guardia parimente si come nell'attre si puo ferir di punta & tagli, ma diuersamente, percioche non si de ue in questa quardia trar solo dritto & il Riuerso e manifesta= mente pericoloso, però douendoli trar, si traranno a questo mo do prima si spingerà la punta girando alquanto il pie di dietro per allungarla piu, & poi subito senza punto muouersi & trara il diritto , di nodo dietro alquale subito deue seguitar il riuerso con la cresciuta del passo destro, seguitando tuttania la punta preparata con la cresciuta del passo destro.

DIFESA DI GVARDIA LARGA:

A UOLERSI sicuramente difender da l'offese di guardia larga sa dibisogno trouarsi in guardia bassa nella qual stan= do et) uenendo lastoccata si spingera una punta alla faccia, giran do il piede di dietro nella parte destra con laqual punta può facil mente auenir che si uolga l'inimico nella faccia, ma quand) uenisse fallato, no percio puo ottenir l'inimico l'intento suo di ferir con la punta di guardia larga perche di gia nel ferir con la punta bassa et con il girar il piede di dietro si tolse la uia della linea retta, però subito spinta la punta alla faccia, se non colto l'inimico,ma sendoli passata la spada dietro alla testa all'hora si deue uoltar di riuerso alla faccia ritirando il piede ơ affermandosi in guardia larga per riparar il diritto & il riuerso, si deue in quel 🍀 po che girano, spinger una punta o alla coscia o in altro luogo che ti sia di maggior impedimento et danno, benche io no credo che si Browi alcuno si sciocco che ferisca in questa guardia di riuerso solo.

DELLA OFFESA DI guardia baffa.

Q NEST A guardia e talmente stretta et pericolose che non si deue assicurar alcuno di ferir di taglio in niun modo, percioche sotto ciascuno di essi si puo facilmente esser ferito 😁 dalla capa possono ambidoi agenolmente esser riparati, si use= rà dunque ogni diligenza per ferir di punta solamente, laqual anco mai non se trarà, se prima con la propria spada non si bat urà trouata la spada mimica. Co piu inanti che sia possibile. Ritrouandola dunque si può ferir di punta, di dentro et) di fuo. ri, ne altro auantagio in questa si puo hauer che procurar di robbar un mezzo passo che l'inimico non si accorga, ilche vien be nissimo facto, per rispetto che la capa escupa la uista co hautus do ritirato questo mezo passo, es tronata laspada si dene crescendo il suo mezo passo inanti andar a serir l'inivirco; costegiav do la spada inimica et) spingendola da parte che non possa noce= re, o questo si userà di dentro o di fuori, ma a chi piacesse o non dubitassi di intricarsi in la capa, si puo trouandosi di dentro portar il passo sinisti o es tra la sua capa es spada serrar la spa da de l'inimico, & ferir poscia di punta con la cresciuta del past so destro & trouando laspada inimica di fuora far la medesma cresciuta et) ferita. Ma se non uenisse fatto di trouar la spada inimica si puo trar un piccolo taglio di nodo; di modoche non si dia tempo ell'inimico di entrare, & trouatela subito an= dare a ferire o di punta diritta, ouero senza punto abbandonar la spada inimica, con la cresciuta del passo sinistro spinger une

punta da alto a basso leuando il pugno al quanto in alto, es cac= ciarla con la cresciuta del passo destro.

DELLA DIFESA DI guardia balla.

PER DIFENDERSI da tutte le punte nel offesarac= contate non si deue, ne forse si puo far altro che suggir co la ui ta dalla linea retta nella quale intende diferir l'inimico, facendosi inanti un passo sinistro alquanto di trauerso, en ferendo l'ini mico al sicuro, ilche non auiene difendendosi con la capa o spa= da sola perche attendendo a difendersi non si può offendere, 4 L'inimico essendosi prima mosso a ferir rettamente non essendoli molto tratta fuora la spada, ilche difficilmente si fa, puo con cor sa di mezi passi cacciar una punta per forza, pero si deurà esser auerino, che mouendosi l'inimico per serir si deue crescere un pas so obliquo 😝 lenarsi da l'offesa, 🖙 poscia di tranerso, con la cre sciuta del passo retto destro ferir sui di una punta bassa, 👉 qui basti quanto a quello che di quest'arme si puo dire per quanto ap pertiene al giuoco ficuro, tutto quel restante che se ne potesse diresi riserba al'inganno nel qual loco si uedranno molti tiri di capa, non meno utili she dilettenoli.

DELLA SPADA ET BROCHIERO.

ESSENDO il brochiero un'arma molto commoda es molto commoda es molto usata ragioneuolmente tratteremo di lui dopo la capas per esser mia intentione trattar prima di quelle arme che sono piu usa, se da gli huomini es come ordinarie, et de li poi allo estraordinarie.

H 2 es meno

meno usate uenendo discorero intorno a ciascuna quanto el la richiede considereremo dunque nel brochiero, per proceder or dinatamente, prima la sua forma per quanto appertiene a quest arte, et di poi il modo di usarlo auertendo prima ciascuno che il brochiero o l'altr'arme che si dicono da disse a possono anco est r da offesa come si mostrerà a suo loco.

DELLA FORMA DEL BROCHIERO.

P ER esser la forma del brochiero rotonda et piccola et) do uendo ella esser scudo & muraglia de tutto il corpo che é mol to piu grande, e da uedere come ella possi far questo effetto, il qual par quasi imposibile. Sapiasi dunque che il brochiero piccolo non è eguale alla grandezza del corpo semplicemente ma per ragione, dalla quale ne nasce questa utilità che l'huomo ilquale intenderà questa sarà risoluto del modo di tenir il brochiero 👉 de adoprar lo, et) conoscerà in lui quello che li sarà d'auantagio & non in questo solo ma in moli altre sorte d'armi, però è da sapere che quello istesso respetto da il brochiero al corpo, che ha quel puntino o uoglian dir mira che e in cima gli archibugi artigliarie o d'altre se mili alle cose, o obietti in che tirano, ne quali si uede; che quan= do archibugiero o bombardiero trarà perauentura in un colombo o uero in una torre, quando si mirano 🔑 che truouano che il punto ferisce nell'obbietto, all'hora quel pontino ancora che sia piccolissimo & anco delle mille parti l'una, nulla di meno quello dell'archebugio coprirà quasi tutto il colombo 😙 quello dell'artiglieria quasi tutta la torre, il qual effetto non per altre accade che per la luntananza, in questo modo, che la

uista passando per langusta mira rettamente subito che ar= riua al punto non lo potendo trapassar si rope mandandone una linea per banda le quali si uano dilatando a guisa di duo lati dun triangolo il quale ua a posar la base, in quella cosa che si uuol ferire, nella qual base sempre ferisce quello instrumen= to con che si tra et) se altramente opera, questo nasce da deffetto dell'instrumento, o dal non esser fermo, applicando dunque questo essempio a nostro proposuo dico che la spada dell'inimico e come la linea della uista il brochiero proprio co me il punto ; et) il corpo di quello che tiene il brochiero come l'ob bietto in che si ferisce et tanto piu il brochiero sarà simile a que sto punto & haura forza di coprire tutto il corpo quanto sara piu lontano da quella cosa c'haura da coprire. Quanto alla sua gran dezza stundo pur nella forma di brochiero quanto piu fosse gran di schiferebbe meglio l'offese, ma bisogna auertire che non impedisca la uista o manco che sia possibile, ui si richiede oltre a cio in zorno nell'estremità un cerchietto forte di ferro ben inchiodato erileuato dal brochiero tanto che possi tra quel cerchie et) il brochiero entrar la spada per poter con esso far presa di essa spada, o romperli un pezzo di punta, et) questo e piu tosto per un caso che perche sene potesse dar regola o scienza di fartal presa o rottura, per cio che la spada non uiene nel brochiero con quella lentezza et) in quella quantità che si uorebbe per quel biso gno sarebbe anco utile molto nel brochiero , che in mezzo haueßi una punta acuta per poter con essa serir l'inimico quando ne uenis se occasione.

DEL MODO DI TENIR ET ADOprar il brochiero.

JOLENDO che il brochiero faccia lo effetto detto di po ter con la sua piccolezza coprir tutta la uita, si deue tenir im pugnato & luntano da la uita per quanto si può allungare il braccio, mouendo sempre il brochiero 😝 ' braccio tutto intero. & sodo come se non hauesse piegatura, & come se fosse unita con il brochiero, uoltando sempre tutta la faccia del brocchiero restamente uerso l'inimico, dal qual tenir ne nascono suta ze queste utilità, prima che il braccio del brochiero stando ret= zamente dietro a esso, sta tutto coperto, 🖙 non puo in modo al= cuno da chi sia dinanzi esser ferito; La seconda che tutti i colpi di taglio si nanno ad incontrar per forza nelle prime 🔄 seconde parti della spada, que ella ha manco forza, ne puo altrimenti accadere unlendo l'inimico come il douer richiede ferir nel capo o nella uita, la quale douendo esser dalla spada inimica ritrouata è necessario che ella uenga dentro dal brochie ro santo quanto è la lunghezza del braccio & psu, che alsrimenti non ferirebbe, 😝 in questo caso ogni gran colpo pua dal brochiero essere riparato & facilmente & in breuissimo tem po si puo ferire, La terza utilità e che tutte le punte nengono fa cilmente riparate, percioche stando il brochiero con la faccia opposto all'inimico rettamente, & difendendo inita la ui= ta : Limmico non sixisoluera a ferir dipunta se non in alcuna di quelle parti che non sono cosi ben coperte dai brochie, ro, come nella testa, nelle coscie, & s'alcuna altra parte tro=

uasse della uita discoperte, per causa che il brochiero non sosse ben tenuto, o douendo queste punte entrara ferir per tanto spatio quanto e dal brochiero alla uita et) piu, che è un bracecio, possono dal brochiero facilmente, facendo minor moto o per cio in manco tempo, esser prima che giungano alla uita, rissinte fuora, ne in cio ui e punto da dubitare, molte altre utilie tà da questo tenir di brochiero si cauano, le quali per hora non ac cade raccontare, onde douendo poner sine a questo capo, raccordero che il brocchiero non deue disendere se non sino alle ginocechia o meno et il douer uorebbe che ta sua disesa non s'estene desse se non sino a quanto puo distendersi il braccio che e sin a me za coscia, ma per che nel atto del schermir l'huomo sta sempre un poco piegato, però gli si da quel di piu, il resto della uita dal ge nocchio in giu deurà esser disesa con la sola spada.

DELL'OF.



DELL'OFFESA DI GVARDIA Alta.

PER ESSER facil cosa il riparare diritto et riuerso in quest'arme, or potendosi sott'essi ageuolmente serire, io non porrò ne di l'uno ne di laltro offesa ne disesa. Onde riducendomi solamente alla punta, dico che questa punta alta in doi modisi puo trarre, l'uno con il pie diritto in dietro l'altro con il pie diritte to inanzi or quando si scarica la punta che ha il pie diritto inz

dietro si deue nel cacciarla crescer il passo resto del pie destro Spingerla con tutta questa forza che ella ricerca, la quale è grandissima, et poscia affermarsi in guardia bassa. Quando si uerrà spinger la punta con il pie diritto inanti si auertirà di prima per ogni modo che l'inimico non s'accor= ga robbare un mezo passo cio è tirar il pie di dietro appresso quel dinanzi, et poi spinger la punta con la cresciuta di mezo passo dinanzi, affermandosi pur dapoi spinta la punta in guardia bassa.

DIFESA DI GVARDIA ALTA.

ESSENDO in guardia bassa si puo ageuelmente disen dere tute due le punte alte; però quando ueniranno ritro uandos in detta guardia sarà meglio spingendole di suora cre scendo il passo sinistro et con il brochiero es spiada affermar la spada inimica es perche questo passo e gran cresciuta et parimente l'inimico spingendo le punte uiene con gran suria pe rò puo sacilmente accadere che si uenga tanto uicini che si possa con il brochiero darli nel mostaccio, il che si deue fare uenendo commodo; et poscia cauando la spada ferir d'una punta bassa con la cresciuta del passo destro.

OFFESA DIGVARDIA LARGA.

VOLENDO uscir per offender di guardia larga non e le cito adoptar altro che la sola puta sendo che il diritto et riuer so si possono trar se non con grandissimo pericolo co incommo dità perche in quosto sito di guardia larga la spada e molto dalla

uita luntana et mouendola per diritto o per riuer so glie di bisogno discostarla molto piu, il che non si puo fare senza pericolo però s'u serà solo la punta laquale uolendo spingere si procurerà prima di portare il mezo passo di dietro or poi spingerla con la crescuita del mezo passo destro affermandosi in guardia larga.

DIFESA DI GVARDIA LARGA.

ALLA punta di guardia larga s'oppone ritrouandosi in guardia bassa, en quando l'inimico uenirà risoluto per spin gerla, all'hora senza punto ripararla, si spingerà una punta alla faccia portando il piede di dietro in giro nella parte destra, et per allungar piu questa punta et per leuarsi della linea retta nella qual ueniua l'inimico risoluto per ferir il quale da questa punta uien facilmente serito.

OFFESA DI GVARDIA BASSA.

SI COME indoimodistipuo mettere questa guardia bassa cio è con il pie diritto in dietro et inantì, così in doi modi in essa si puo serire. Ritrouandosi dunque con il pie diritto indietro lasciando le botte di taglio come poco utili si caccierà la panta con la cresciuta del passo destro, tra la spada or brochiero dell'inimico, o per di suora uenendo meglio afferman dosi in guardia bassa con il pie diritto inanti, nella quale in doi modisipuo serire, cio è o di dentro o di suori. Ritrouandosi du que di suori hauendo prima con la propria trouata la spada inimica, si crescerà il basso sinistro non abbandonando nunto

punto la spada inimica, et poscia affermatala anco con il brochiero, non serendo con questa punta, si continuerà di spingerla rettamente con la cresciuta del passo destro. Sendo di dentro si fa la medesma botta es piu sorte, percioche con la cresciuta del passo appogiando il brochiero alla inimica spada si chiude quella fra la propria es il brochiero, net qual modo stretta tenendola che e sicuro che ella non puo offendere di taglio, per non si poter mouere ne in su ne in giu, es meno di punta perche all'hora ella si troua fuora della uita, dunque si continuerà risolutamente di spinger questa punta con la cresciu tu del passo destro.

DIFESA DI GVARDIA LARGA.

PER la diffesa di tutte queste botte e necessario ritrouarsi in guardia bassa, et in essa essendo et uenendo la pun ta che si tra con il pie diritto in dietro non si farà altro, che spinger nel medesmo tempo una punta o alla coscia o al petto uolgendo il pugno della spada uerso la spada dell'inimico; giran do il piede di dietro per leuarsi della linea retta in che l'inimico serisce et questa disesa non solo dissende ma al sicuro offende.

Ter disesa delle altre due botte luna di dentro et la latra di suo ra, si deue esser molto bene auertito, en come l'inimico cresce pensando di sicuramente ferire bisogna medesmamente por ar il passo sinistro obtiquo, en spinger l'imbrocata nella quale quasi si sarà l'inimico uenuto ad inuestir da sestesso et da auertire che in queste punte, ha grande auantagio quello che si di fende percioche uiene l'inimico risoluto per ferir et non pensando che in

che in altro modo si possa sorse diffendere che ritirandosi onde crescendo & defendendosi, auicinandos egli si meite in sito di po terlo sicuramente offendere.

DELLA SPADA E TARGA.

E COSA manifesta la targa esser un arma antichissima & ritrouata per l'uso della guera, & non per le brighe et affari particolari, ancor che l'accortezza humana se ne sia da poi in mil le modi seruita. Onde e accaduto che quelli che hanno uoluto far professione di schermire parendoli questa un'arma molto comoda o utile si per la sua forma come per esser mezana tra la rota tella et) il brochiero, ne hanno fatto un gioco particolare, ancor che egli non uogliessere in altro diferente che nella forma per il che molti prosessori di quest'arte mossi, chi dalla forma, chi dalla grandezza,chi dalla granezza la hanno usata di tenir in diuersi modi. Quelli che estimauano la grauezza sua di qualche consideratione uogliono che il diritto 🤫 proprio della targa sia tenirla alla coscia appogiata; leuandola de li se non quando li fosse sommamente necessario lo adoprarla, gli altri che estima rano solo la forma et la grandezza parendoli che la targha sen= za altro moto fosse attissima da se sola a difendere quella par= te di corpo che è tra il collo & le coscie, se la teniuano con il brac cio ritirato appresso il petto, le quali opinioni per hora non e mia intentione di confutare , sendo che dalla opinione mia appari= ra quanto si siano ingannati nel tenir detta targa dal qual te= nir ne nasce tutto l'utile che ci puo dare la suo forma & la sua grandezza.

DEL MODO DI TENIR la targa.

VOLENDO hauer rispetto a tutte le qualità che si troz uano nella targa che è la foma grandezza et grauezza 😙 a quello che ci può giouare, et nuocere, dico che uolendo che la sua forma senza danno apporti utilità, ella si deue tenir con la punta alta difuori che guardi la testa, che le sua opposta guar derà le parti basse , la destra la parte destra, & la sinistra , la si= nistra dal qual tenir mi pare che ne nascono questi auantagi, prima perche si puo meglio uedere l'inimico 🔗 cio che egli fa per la punta de l'angolo che per uno de latticioe per quello di sopra per ilqual lato se si uol guardare nueder l'inimico da capo a piedi, e di bisogno tenir la targa tanto bassa, che nonsi scuopra tro po gran parte della uita disopra ; alla difesa della quale no si puo uenir se non con tempo lungo & discomodità, oltra questa che è di grandissima utilità ui è anco quest'altra del riparare, perche formando la targa tenuta in questo modo uno triangolo, l'ango lo acuto del quale è nella fronte 🔗 i lati di ejfo si uano in modo allargando che dietro a quelli con pochisimo moto ui sta sicu= ro ogni grand huomo , & uenendo botte alla testa o sia di punta o sia di taglio tutte uonno a ferir in un de lati dietro a i quali sta sicura la testa senza impedirsi la uista. Li doi altri lati della targa destro et sinistro diffendono con pochissimo moto la destra & sinistra parte di modo che si puo anco ritirare il braccio, che la punta sinistra del= la targa difende il gomito, ilche non auicne tenendo la

targa con il lato di sopra tutto eguale. Affine poi che la sua grandezza meglio deffenda per le cause dette nel tenir il brochie ro le quali hora sarebbe superfluo di replicare si deue tenir la targa con il braccio deste so luntana dalla uita, ne sarà la sua gra uezza noiosa, non hauendo in cio a durar molto tempo. Et quando pure si sentisce difficolta nel tenirla tropo tungamente si spuo ritirare alquanto il braccio es riposarsi. Per diffene dersi dunque meglio es per poter meglio ueder l'inimico si teni= rà la targa con il braccio disteso et con la punta alta di suori uer= so la fronse.





DELLA OFFESA DI GVARdia Alta.

MOLT I sono li inganni o molte sono le guardie che si possono metere in quest'arme le quali tutte quasi riserbo al linganne, come à suo proprio loco formando in questa similmen te si come nell'altre le tre ordinarie guardie dalle quali tutte le altre dipendono, et le quali si possono à tutte le altre opponere. Ritrouandosi dunque in questa guardia alta et uolendo ferir l'innimico.

nimico, si uedra prima di robare il mezo passo di dietro. (4) poscia scaricar l'imbrocata con la cresciuta del mezo passo dinan ti, la quale se uenjrà dall'inimico riparata con la sola targa sen za punt muouer la uita, all'hora si puo crescer il passo sinistro retto, 🕝 lcuando alquanto la mano 😝 abbassando la funta, cacciar con la cresciuta del passo destro una punta da alto a bas so fra la targha 😙 uita dell'inimico la quale botta ferirà si curamente se non ui e fuggita con la uita; Et questo istesso colpo si puo far in essa guardia alta con il pie diritto in= dietro. DIFESA DI GVARDIA ALTA. L opradetta punta facilmente si riparerà se nel tempo che ella uiene la si andarà ad incontrar non con la punta di

sopra della targa ma con il lato ilquale sta piegato uerso la parte destra et subito che la spada inimica e gionta un palmo dentro dalla targa, all'hora con essa targa gagliardamente spin= gerla nella parte destra crescendo nel istesso tempo un passo sini= stro & poscia con la maggior cresciuta del passo destro che sia possibile ferir di punta bassa, la quale di gia era prepara= ca douendosi ritrouare in guardia bassa per difendere la pun-

DELLA OFFESA DI guardia larga.

ANDARASSI parimente in questa guardia adiu uestir l'inimico di punta per andar piu rettamente che sia

possibile et) per serir piu presto et) anco perche sendo la targa la qual ha carico di difendere tanto grande pu facilmente di fundere tutte le botte di taglio quelle massimamente dalle ginoc chia in su, & oltre a cio uolendo pur serire si sa chiaramente che per molto piu strettauia entrano le punte che i tagli non fanno. Però uolendo ferire in questa guardia larga l'inimi= co che sara in guardia bassa si stara auertiro di anicinarsi all i= nimico quanto sia possibile & quaudo gli si sara tanto auicina. to che si possiun palmo inanti con la targa batter la sua spada all'hora battendola si crescerà il passo sinistro et poscia con la cresciuta del passo destro s'andarà a serir di punta quando però

DELLA DIFESA DI GVAR-

te l'inimico.

ia targa .

auenisse che nella prima cresciuta non si cogliese gagliardamen=

🏿 🖍 PVNTA di guardia larga sendo in guardia bassassi puo in molti modi difendere, pure tra gli altri uno ue ne è fa cile et) sicuro et) è questo, che per diffender questa botta è di bi= fogno stare in guardia bassa con la spada & braccio a suo loco 👉 con la targa alquanto allargata dalla uita inuitar l'inimico aspingere la punta il quale risoluendosi en uenendo risoluto a cacciar la punta all hora si deue crescere il passo sinistro con furia et con il destro lato della targa si batterà la spada inimica nella parte destra et) poi con il crescere il passo destro s'andarà a ferir

l'inimico d'una punta bassa disotto dalla propria ধ dalla inimi=

DELLA

DELLA OFFESA DI GVARdia baffa.

MOLT 1 colpisi possono fare in guardia bassa i quali tutti reputo uani per la abondante difesa della targa. Onde a due soli mi ristringero i quali per ferir sono piu forti et piu difficil= mente si possono riparare & questi sono due punte l'una di den= tro 🕝 laltra di fuori con il pie diritto in dietro 🤫 inanti. Ritro= uandosi dunque di dentro con il pie diritto inanti e) tanto uicino all'inimico che si possi con la cresciuta del passo sinistro battere con il lato destro della targa a meza la spada de l'inimico, all ho= ra si deurà crescer gagliardamente questo passo sinistrò, 🛷 ser rando la spada inimica tra la propria spada 🤫 targa s'andarà a ferir per forza di punta nelle coscie con la cresciuta del passo de stro, il medesimo si faràritrouandosi con il pie diritto indietro, masi deue far di piu il primo passo destro, & poi continuar spin gendo con la spada & passi rettamente non cogliendo ne i primi colpi quanto bisogna. Mase accaderà di ritrauarsi di fuori, all'hora pur si deue, trouata l'occasione di batter con la targa la spa da inimica crescere il passo sinistro & ponendo il lato di sopra della targa sotto la spada inimica et) la propria spada sopra, ser= randola in mezo crescer il passo destro, & ferir per la forza di pun tanel petto o nella faccia et l'istesso si sa trouandosi con il piede diritto indietro.

DELLA

DELLA DIFESA DI GVARDIA BASSA.

DER RIPARARE le due punte di guar dia bassa in essa guardia bassa è di bisogno di ritrouarsi, ধ uenendo l'inimico risoluto per ferire per di dentro si deue o tanto o piu presto di lui crescere il passo sinistro et co il lato destro della targa serar la spa da inimica fra essa cor la propria spada cor poscia entrerai per forza a ferire ouero tra le due targe ouero disotto da esse con la cresciuta del passo destro. Et se uenisse per di suori medesma= mente si deue crescer il passo sinistro obliquo 👉 con il lato destro della targabatter la punta della spada inimica et dipoi o di sot= to o di sopra ferir secondo che in quella occasione tornerà piu comodo con la cresciuta del passo destro, 🔗 quando per la gran= dezza & abbondante difesa della targa, non si potesse crescere 尔 entrare a serire si deue affermare in essa guardia bassa con il pie diritto in dietro della qual guardia abbondantemente se ne tratterà nell'inganno per effere quasi quello il suo proprio loco, pe rò sarà qui fine del uero essercitio di spada 🔄 targa.

DELLA SPADA ET rotella.

RICHIEDEREBBE la rotella lunga et) esquisita consideratione per esser di forma circolare la quale di tutte l'altre è capacissima opera di scriuer quel solo che conosco essere a quest'arte appertinente; or lasciar luogo ad ogn'uno di K 2 effaticarsi

affaticarsi nell'arte sua; lasciando gran parte di questa consideratione al mathematico et) all historico, per essermi in queflo di poc**à ut**ilità il sapere molte sue passioni et chi ne fosse l'inuentore et) se sia arma anticha o moderna; uenendo dunque a quello in che posso giouare al nostro tempo nel quale questa arma e tulmente honorata et) in pregio che i Principi, i Signori, 😙 i Caualieri, eltre lo adoprarle in molti sui affari si di giorno come di notte ne tengono di es= se le case loro riccamente ornate. Quel solo considerando in essa rotella che ci puo esser utile o danno nel manegiarla fra l'armi. Dico la rotella da diuersi, huomini & in diuersi tem pi essere stata in molti modi tenuta 🔗 adoprata, come anco ta targa & l'altr'arme, si da offesa come da disesa, & non man cano ancora à tempi nostri huomini che la tengono per non stan= carsi appogiata alla coscia, come che in questo essercitio si do= uesse attender molto al riposso & alla quiete, nel qual solo il trauaglio et) la fatica e utile, perche con queste due s'acquista la forza et) la destrezza parte tanto in esso esercitio de l'armi un portante et necessaria. Et altri anchora tenedo tutto il bracio pie gato sel hano tenuta opposta alla uita tutta piana non si curando per guardar la pancia di perder quasi in tutto la uista de l'inimi co , ma uogliono ad ogni modo dietro a quella come dietro a un muro star sicuri non sapendo di quanta importanza sia il uedere l'inimico & fare altri effetti, che tenendola in detto modo non si possono fare.

DEL MODO DI TENIR

A VOLER tenir la rotella in modo che ella ne difenda tutta la uita et) non ci occupi la uista de l'inimico che e di tanta importanza e di bisogno di tenirla uerso l'inimico non con la parte conuexa dil tutto piana ne tenir il braccio in tal modo piegato che nel gombitto faccia un angolo se non acuto al men retto per che in tal modo tenendola oltra che molto si stracca il braccio , si impedisce in modo la uista , che se si unol neder l'inimico dal petto in giu fia di bisogno o ab= bassar la rotella o porger la testa inanti tanto che p si es= ser offesa prima che sia dalla rotella agiutata, & oltra di cio in tal modo ella difende, se non tanta parte della uita quanto ella e grande o poco piu, per non poters muouere se non quanto si muoue il mezo bracció dal gombito al= la spada che e tanto poco quanto ogn'un sa et) puo ue= der, onde con gran fatica si disenderebbe la testa & le coscie in tutto restarebbono continuamente scoperte, di modo che per saluar la pancia si perderebbe il resto del cor= po. Per tenir dunque la rotella in modo che ella di= fenda tutta quella parte di uita dal genocchio in su , & che si possi u der l'inimico bisogna tenir il braccio se non diritto al meno piegato si poco che nel gombitt : faccia un grand angolo ottu so di modo che l'occhio possa con il raggio passando presso al= la circonferenza della rotella che è uicina alla mano uedere tutto

l'inimico dal capo a i piedi, & tenendola in questo modo la parte conuexa di suora della rottella disendera tutta la parte sinistra, & la circonferenza dalla parte della mano disenderà con pochistimo moto tuta la parte destra la testa e le coscie; & in tal modo si hauerà la uista della l'inimico, & la disesa di tutta quella parte di uita che alla rotella s'attribuisce però si tenirà la rotella con il braccio quassi disteso tanto uerso la parte sinistra che la uista possi passar a ueder l'inimico senza mouer per tal occasione o la testa o la rotella.



DELLA OFFESA DI GVARdia Alta.

DELLA

PER ESSER la rotella di grandissima & sicuris=
sima disesa non si deue con essa trar colpi di taglio, i
quali con la sola spada non che con la sola spada et ro=
tella si possono ageuolmente disendere, et sono perico=
losi, quelli poi di punta anch'essi entrano a serir la uita
con grandissima difficultà, per esseril la rotella con ogni mi=

nimo moto quasi muraglia, & per le gambe non è sicuro il scrir di punta. Quello dunque che si deurà fare per entrar a scrir (arà di spinger con gran forza la spada et) quando si ucdrà che la punta sia entrata dentro dalla circonferenza della rotella dell'ini mico, bisogna all'hora portar il passo sinistro et battendo forte con la circonferenza della rotella la spada et rotella dell'inimi= co, affine che per forza lascino entrar lo punta cacciata, et po= scia che si ha battuto et) entrato, continuar a serir dilinea retto con la cresciuta del passo destro. Ritrouandosi dunque in quar dia alta, si crescerà portando il mezo passo di dietro, di acco= starsi all inimico piu che sia p sibile sicuramente, & quando tan to se li sarà uicino che si potrà cacciar la spada dentro dalla circonferenza, & subito che ella si sarà spenta dentro dalla circon ferenza per quanto si può allungare il braccio si deurà subito cre scendo il passo sinistro & con la circonferenza della rotella si ba terà con furia la rotella dell'inimico , 🔗 con la cresciuta del pas so destrosifarà per forza entrar la punta, & questo si haurà da fare quando l'inimico cercherà di uietar che la punta non en= tri alla uita poi che sarà entrata dentro dalla circonferenza,ma se l'inimico, ilche puo accadere difendese questa punta non con quella parce di circonferenza che è dalla parce della mano ma con quella disopra & hauendo la rotella si scoprisse gli occhi, al= Thora si puo commo damente crescendo nel modo detto cauar la punta disopra & cacciar la disotto con la cresciuta del passe destro & questo è molto piu sicuro modo di ferir che laltro.

DIFESA DI GVARDIA Alta.

PER DIFENDERSI dalla punta di guardia al tae sicurissimo il ritrouarsi in guardia bassa, es cercar di uincer l'inimico con quelle istesse arti che egli uuol nuocere, pero nel tempo che egli spingerà la punta, si crescerà subizto d'un passo sinistro obliquo, battendo con la propria rotella la rotella dell'inimico, cacciando per forza la punta con la cresciuta del passo destro, es con questa difesa sendo fatta con quella prestezza che si conuiene al sicuro si ferisce l'inimico es egli non pu) ferire per esersi con il passo sinistro obliquo lezuato della linea nella quale intendeua di ferire.

DELL' OFFESA DIGVARdia larga.

IN OVESTA guardia larga difficilmente si puo ferir, se prima con il molto girar et) con l'accostarsi all'inimico, non si tenta di prima con la circonferenza della rotella che e dalla parte della mano, batter la spada inimica, en dapoi battuto crescer il passo sinistro et con aggiongerli la cresciuta del passo destro andare a ferir di punta, ma sara forse meglio in que sta sorte d'arme non asar questa guardia percioche si tiene la ma no suor della linea retta nella quale si puo sicuramente en presto ferire, es prima che ui si torni si consuma molto tempo es poi non riesce facilmente di trouar con la rotella la spada inimica es batterla, es quando anche riusise se se non si sara prestissimo del

la mano co de i piedi la punta non entrerà a ferire, percioche puo facilmente l'inimico con il spinger un poco la rotella inanti trar la punta for della linea retta, bisogna dunque uolendo uscir di questa guardia per ferir, esser prestissimo co prima che si spin ga batter con la rotella la spada inimica.

DIFESA DI GVARDIA larga.

PER esser sempre sicuro il ritrouarsi in ogni occasione in guar dia bassa, in questo caso ancora cercheremo di porsi in guardia dia bassa per contrariare all'osfesa di guardia larga. Quello dun que che per mio ausso si haurà da fare sarà da porre ogni cura per non si lasciar batter la spada, or quando l'inimico senza que sto s'assicurasse di entrare, si deue nel medesmo tempo crescere il passo sinistro or ferir sicuramente d'una punta bassa con la cresciuta del pie destro, or quando anco uenisse fatto all'i= nimico di trouar la spada or batterla sendo necessario se egli uno le entrare a ferir che passi con la spada presso alla circonferenza della rotella dalla parte della mano, all'hora per disenderla che non entri sarà bisogno con la rotella spingerla fuora uerso la par= te destra et con la cresciuta del passo detto entrar a ferir.

DELLA OFFESA DIGVARdia baffa.

ON il pie diritto indietro et inanti in guardia bassa si puo ferire, et) in ciascun modo ritrouandosi con la spada di den tro es di fuori. Se dunque si ritrouerà con il pie diritto indietro di fuori

di fuori, si tenterà ad ogni modo prima che si risoluà di ferire, di trouar con la propria la spada inimica, et) subito che la si haurà trouata, crescendo il passo destro ui si aggiungerà la rotella 😙 si ferirà per forza di punta bassa; Ma ri= trouandosi di dentro non piu con la spuda che con la rotel= ta si tentera di trouar la spada inimica 🖝 trouatala stringendola frà la propria spada ধ rotella si crescera a ferir di punta con la cresciuta del passo destro la quale a sorza andara a ferire , affermandosi poscia in l'uno 🔗 l'altro di questi modi in guardia bassa con il pie diritto inanti nella quale stan do si puo medesmamente ferire di dentro et) di suori. Ritro= uandosi dunque di fuori si procurerà di trouar la spada dell'ini= mico (t) crescendo il passo sinistro ui si aggiungerà per piu sicurez za la rotella spingendo poscia con grandissima forza la punta con la cresciuta del passo destro. Et trouandosi medesmamente con la spada di dentro, nel modo detto nella guardia con il pie diritto indietro, si procurerà di trouar la spada inimica con larotella et) serrandola fra essa et la propria spada crescen do il passo sinistro s'andarà a ferir per forza con la cresciu= ta del passo destro; & tutte queste botte senza dubio andaranno a ferir ogni uolta che l'inimico senza muouer la uita di trauerjo o per ferire anchor lui uenira rettamente inanti o per paura ritrouandosi andarà rettamente indietro, perche non e possibile che uno uadi tanto rettamente indietro quanto uno inanti. Ben e da auertir con diligenza di non si risoluere mai a ferir in questa guardia, in questa o in altra sorte d'ar= me, se prima con l'una o con l'altr'arma non si haura

trouata la spada inimica, la qual cosa riesce a tutti di gran= dissima utilità et) sicurezza ma molto piu a quelli che sono forti di braccia per che hanno piu poter di opprimere l'armi inimiche.

DELLA DIFESA DI GVARdia bassa.

TVTTE le sopradette botte si difendono con il non la= sciarsi trouar la spada ne con l'una ne con l'altr'armà perche o che l'inimico non la trouando non s'assicurera d'ene trare, & quando pur fosse tanto ardito & temerario che si assicurasse di entrar senza trouarle, potra aggeuelmente esser ferito et non ferire se si passera inanti d'un passo obliquo per fuggir con la uita l'offesa, & poscia ferendo ancora con la cre sciuta del passo destro retto d'una punta bassa, & in questo mo do si ferira securamente non solo non essendo trouata la spada ma quando anco auenisse che ella fossi trouata sendo presti a muouere il passo obliquo, battendo con quella maggior forza che si puo con la rotella la spada 😙 rotella dell'inimico, facen do per forza entrar la puntabassa con la cresciuta del passo dez stro, et) qui basta per quello che nel uero ferir & riparars puo dire della spada et) rotella.

DELLE DYE SPADE.


S'ADOPRANO ancera hoggi di nelle scuole co ne i stecari due spade con son admesse da i Principi, co

da i professori, di quest'arte per arme honorate & cauallerez sche ancora che non siano arme ordinarie ne usate nelle guerz re, onde non sarà fuora di proposito ragionar di esse ancora per quanto conviene alla verità. Volendosi dunque adoprar due spade glie di bisogno saper cosi maneggiar l'una come l'ala tra mano, la qual cosa sarebbe forse se non necessaria almeno utilissima in ogni altra sorte d'arme, ma in questa principalmen te bisogna risoluersi di non esser per far frutto alcuno senza que= sta agilità 🖝 destrezza,percioche essendo due arme 🖝 d'una medesmasorte deuono poter egualmente esser maneggiate & l'una fare l'istesso che fa l'altra, & ciascuna d'esse è atta a teri re & a riparare percie si deue hauer assuefatta la uita le bracz cia %) le mani a ferir in ogni guardia 🖘 riparar fimilmente 📆 quello che in cio non sarà esercitato non deura far professione di quest'arte che si trouerà ingannato.

DEL MODO DI ADOPRAR le due spade.

E COSA manifesta che tutte dua queste arme possono in uno istesso tempo offendere, per cio che con commodità possono trare duo mandritti alti,doi bassi,doi riuersi. & due punte,et so no talmēte ricche di offesa che par quasi che per offender Jolo co ambe due in uno istesso tempo s'usino, ma ciu no si deue fare, ne si pun senza grandissimo pericolo percioche tutto quello che si puo fare co ciascuna di queste tali arme si divide in offesa 🛷 disefa G che fia uero si uede che nella sola spada si tenta serire ripa rare, & quelli che non hanno haunto questo rispetto, ma solamē

te sono stati intenti a ferire o per colera o per che credessero di ha=
uer a far con persona sciocca sono restati grandemente offesi en
di cio se ne potrebbono dare infiniti esempi i quali la scio per non
mi dipartir dal proposito. Dico adunque che delle due spade che
s'adoprano, una sempre se ne deue dare alla disesa en l'altra al
la offesa auertendo sempre di prima oprar quella che disende es
poi quella che offende perche prima si deue tentar di disender se
en poi offender altri.



DELLA

DELLA GVARDIA ALTA

PRESUTONENDO che shabbia l'una & laltra mano a ferir 🔗 a riparare esercitatissima, si formerà questa guardia alta in doi m di che è quasi uno istesso luno con il pie di ritto laltro con il pie finistro , facendo sempre che il braccio di die tro sia leuato (et) quel dinanzi basso, come quando si forma la guardia bassa di spada sola 😝 ferendo sempre si deue manieni= re in questa guardia la quale di due spade è perfettissima 🖝 si= curissima et) questo si puo fare con facilità, perche mentre che si entra a ferir con la punta alta di dietro il piede ancora che era di dietro deue uenir dinanzi et) accompagnar sempre il braccio fina che ha finito dispingere et) che si serma in guardia bassa. Laltra spada & mano che era con il piede dinanzi in guardia bassa, restando di dietro per la cresciuta della punta alta, deue subitole uarsi & porsi nella medesma guardia. Auertirassi dunque uolendo di questa guardia uscire et serire o sia con il pie diritto stan co indietro o inanzi, che per maggior sicurezza & auantaggio bi sogna procurar di ritrouarsi di suora , & uolendo ferire prima si tenterà con la spada bussa di truar le arme inimiche, et subito trouate batterle gagliardamente spingendo quast nel medelmo tempo la punta alta con la cresciuta del passo retto, dalla quale se l'inimico per schifarsi fuggisse rettamente indietrost deue subi-10 seguitarlo con cacciarli l'altra punta alta dietro gia leuata, la qudle al sicuro giungerà no n essendo possibile che uno tanto uadi indietro quanto un'altro inanti . Potrebbest anco in questa guar dia si come nell'altre arme formar la guardia con il pie diritto

inanti et) il braccio destro leuato o all'incentro, ma perche in questa guardia si ha poca forza et) ne i piedi et) nelle mani o non si sta commodine per riparare ne per ferire richiedendosi in quelle arme gran forza et) gran fermezza mi è paruto di non ue le porre come poco gioueu li.

DELLA DIFESA DI GVARdia alta.

DIRITTA oppositione et difesa di guardia alta è Tla guardia bassa , ta forma della quale si uederà a suo luo= go. Quello che principalmente si ha da auertire è questo, perche anco la guardia bassa si come laltre si puo formare in doi mo di, che è dibisogno ritrouarsi con il medesmo piede inanzi che sarà l'inimico cioè se lui sara con il destro porsi con il destro & s come l'inimico procurar di ritreuarsi di fuora, perche in ambi doi questo è di maggior auantagio & sicurezza. Ritrouando= si dunque di fuora in guardia bassa non si deue ricusar di lasciar= si trouar la spada all'inimico, percioche questo riesce a molto magior auantagio proprio che dell'inimico, perche egli ha poca forza nella mano bassa, con la quale ha intentione di batter la spada per esser ella troppo lontana da l'altra , 🤪 quello che è meno unito è manco forte, doue che il ritrouarsi in guardia base sa'si truona con ambe due le mani basse vicine et inste forte. subito dunque che l'inimico battuta la spada si risoluerà di spin= ger la punta si deurà crescere uno passo obliquo 😜 con la spada bassa di dietro spinger la punta alta dell'inimico suora uerso la parte destra, s'auiene che sissosse in guardia bassa con il pie dirit=

to inanti, et) subito con laltra spada bassa di dietro la qual fu ba tura dall inimico perche questo tornò a piu suo disauantagio. Sen do per esser stata la sua spada di minor forza piu presto ella fu ba tuta et s sconcertata, però subito fatto il passo obliquo et difesa la punta alta , prima che l'inimico fi ponga ancora con laltra spa da in guardia alta si deue con it passo destro retto crescere a ferir della punta bassa continuando sempre di oprimer la spada de l'inimico, con la spada bassa dinanzi et) questa difesa è sicurissima, percioche oltra che ferisce l'inimico con il passo obliquo, si leua talmente dal offesa che af rza l'inimico ua uoto, ne altro modo di riparar sarebbe ficuro per esser quella punta alta troppo forte, et) di troppo gran cresciuta , questa difesa è fortissima et) ficurissima 👉 è con quella spada che è piu luntana però un'altra ue ne è con la spada bassa dinanti la quale non è meno forte 🖙 si : cura,ma è molto piu breue percioche in quel tanto che quella al= tra difende questa ferisce. Si starà dunque auertito in guardia bassa,& quando l'inimico si muouerà per battere & entrare al-Chora si leuerà la punta della spada dinanzi , tenendo ferma la mano tanto che s'opponga et) ritenga di fuora la punta alta dell'inimico, et) poscia fatta questa sbarra per tenir di fuora le arme inimiche si crescerà con l'istesso tempo un passo retto 🤫 con la spa da bassa di dietro s'andara a ferire l'inimico nel petto, ne è possi= bile se non con grandissim» suo pericolo che lui si risolua a far al tro,ne puo fuggir questa offesa per esserli con la spada leuata im pedite ambedue le sue spade che non possono sicuramente ferir ne **di** taglio ne di punta .

OFFESA DI GVARDIA LARGA.

O VE ST A guardia larga si puo medesmamente pone re in doi modi et) fare gli istessi colpi in un modu che nell al tro questa guardia si pone con un piede inanzi 🔗 uno indietro et) il braccio che sara dal lato delpiede di dietro allargato in fuo ri quando dunque si sara in essa son si uorra rettamente & sicu ramente ferire piu che possibil sia si tentera prima con la spada bassa di trouar la spada inimica & uolgendo alquanto il pugno in fuori, sispingera la spada inimica tanto che non possa nuo= cere et) crescendo nell'istesso tempo un passo obliquo s'adarà a serir l'mimico nelle coscie della punta larga; ben si potrebbe anco fe rir nel fianco o nella testa ma questo si fa perche la spada che ua alle coscie uien ad impedir che altra spada non possa cader alle gambe, 😝 si come in guardia alta in questa ancora si deue sem pre porre di fuora, 😸 subito tratta la punta larga; si deue con l'allargar l'altro braccio affermarsi in guardia larga.

DIFESA DIGVARDIA LARGA

PER difendersi dalla punta di guardia larga gli e di bisogno prima ritrouarsi in guardia bassaco piu diligentemente consi derar il moto che fa la uita dell'inimico nel girarsi 😙 passar, con il qual conosciuto potremo facilmente difendersi, se dunque sarà il braccio destro allargato, sara anco il pie di dietro destro ilqua le crescendo inanti porterà anco seco la spalla destra suggendo sempre con la sinistra parte & questo istesso seconsidererà ritro uandosi nell'altro modo, quello dunque che si haurà da fare per difendersi, sarà di suggir quella parte di nita che puo esser offesa dalla punta larga 😙 opporsi a quella parte dell'inimico, che cre sce per offendere & questo si fara se quando l'inimico haura tro nata la spada & uorra crescer p ferir in quello istesso tepo assicurandosi cõ la propria spada bassa dinanzi dalla spada bassa dell'i nimico si crescera un passo obliquo et) si andara con la spada ad inuestire et) incontrar quella parte che uiene per ferir con la qual si formana la guardia larga, ne sara sicuro il ferire in altro luogo, perche o non si trouera incontro per il moto della uita, oue ro non si opponendo alla spall a che porta l'offesa si ua arischio di restar dalla punta larga feriti.

OFFESA DI GVARDIA BASSA.

🛾 🔏 guardia bassa si formera in doi modi l'uno con il pie destro inanti l'altro con il pie finistro et ciascuno di detti modi si puo ferire di dentro et di fuori, il modo di dentro ha una botto et quel lo di fuori ne ha due che sarrebbono in tuto sei bote delle quali ne scriueremo tre sole, per no ui esser altra difereza da queste alle al tre se no il piede et la mano che sara inanti, onde saran quelle me desme pche habbiamo gia presuposto che chi si unole manegiar in ste armisapia cosi bene adoprar l'una coe l'altra mano;Ritrossan dosi duq; co il pie diritto inanti et di detro, intededo p di detro qua do si hauera una spada fra due de l'inimico et cost quando l'inimi co auera una delle sue fra due altre. Bé è uero che si potrebbe an co dimandar di detro hauendole tutte due in mezo, ma pche no presupogo homo si sciocco che manegi aste arme il quale si lascia se metter di fuora co ambedue le spade come guardia che difficil mēte si possi fermar lascio di parlare. Quello düq; che si ha da far

93

ritrouand si basse di dentro nel detto primo modo, sarà che accorgendosi di poterserrar fra le due proprie spade la spada dell'inimico crescendo un passo quasi obliquo si farà delle due spade una croce, in mezo alle quali sarà serrata la spada ini= mica che non possa nuocere, & l'una delle due spade cioè la destra andara di sotto dalla inimica a ferir rettamente & si= curamente, & l'altra propria ancora che potesse rettamente fe rir, pure per assicurarsi della spada che ha l'inimico libera si tenira abbassando alquanto la mano con la punta alta, laqual punta fa star sicuri dall'offesa della spada libera dell'inimico, an cora che cio sia quasi superfluo; percioche l'inimico d uendosi riparar dalla punta che l'offende non ha tempo ne forse uoglia di offendere, ma di difendersi con la fuga o con altro se si ri trouerà mo di fuora si puo in doi modi ferir rettamente; a un modo battendo con la spada dinanzi la spada inimica feren= do con quella di dietro con la cresciuta del passo obliquo di pun= ta nel petto o nella faccia; affermandosi poi in detta guardia bassa con il pie sinistro inanti; Nell'altro modo trouando comodità la qual ui sarà se ui sarà la prestezza, si deura crescendo un passo obliquo, spinger la punta della spada dinanzi rettamente uerso l'inimico ma di sopra dalla sua spada, 🔊 l'altra propria spa= da la qual inanzi la cresciuta era di dietro si deura spinger di sotto dalla inimica 😙 non la abbandonando mai si spingeran= no con la prestezza & forza queste due parte uerso l'inimi= co; dalle quali essendo sopragioneo non ha altro rimedio al suo scampo che il ritirarsi perche non puo uenir inanti che non uenga adinuestirsi nell'arme, & questo non si concede, ritirandost dunque

dunque l'inimico si puo seguitare per quanto comporta la cresciu ta del passo destro affermandosi pure da poi inguardia bassa.

DELLA DIFESA DI GVARdia bassa.

TVTTE le tre punte di guardia basa sendo pure in guar dia bassa a un solo modo si difendono quando però si sarà auertito prima di sugir con un passo molto obliquo la uita dall' o se a dell'inimico o prima che lui uenga a offendere o cosi presto come lui si muouera offendere così anco esser presto a passar e di sendersi sacendo che lui resti grauemente offeso, quando dunque uenirano sia qual si u glia dalle tre pute prima che sia serrata la spada, si muouera il passo obliquo per leuarsi dall'offesa, et con la spada libera s'andara a serir l'inimico di puta nella saccia con la qual punta si serira al sicuro s'egli sara risoluto d'entrare.

DEL SPADONE.

I L spadone al modo ch'oggi s'usa con quattro palmi di mani co es piu et) con quella croce grande non e stato ritrouato assi ne di adoprarlo da solo a solo augual partito come l'altre arme delle quali habbiamo trattato, ma per poter con esso solo aguisa d'un galeone fra molte galere resistere a molte spade o altre arme me percio nelle guerre s'usa di porlo alla difesa delle insegne per che possa contrastado con molti disender l'insegne, es per le città si suol portar la notte es il giorno quado auiene che pochi debba no resistere a molti, es perche il suo peso es la sua gradezza riz chiede molta sorza pero a quest'arma so dedicati coloro che sono grandi


grandi di uista, & dimembri rebusti è forti è di gran cuore, i quali deuendo soli resistere a molti per esser piu sicuri di ferire et per spauentare con la furia del spadone, tutti usano di adoprar lo a granm andritti et) riuer [i di tutto tondo, fermando]: hora s'un piede hora su lattro.Lasciandosi quasi in tutto il ferir di pun ta come quello che puo ferire & spauentare un solo, & esti uogliono opporfi a molti . Il qual modo di schermire oltra che è bel lißimo da uedere , quando è accompagnato da grandißima uelo cità che in altro modo non riesce, è anco utilissimo non per essersuo proprio, ma perche gli huomini considerata la gran furia del sp adone per gran timore non si risoluono a far quello che ueramë te potrebbono non fare cioè, o di andare ad incontrare il spado= nedal mezo inanti uerso la mano done ha minor forza, ouero star assentiti & mentre che il spadone gira il suo gran cerchio di dieci G piu braccia farseli sotto of ferir di punta of questi doi modi di ferir rius irebbono quando che si trouassero huomini che s'essercitassero di presto con la spada entrare a ferire 📀 soli ha= uessero ardire di opporsi a un spadone si come il spadone prouadi opporsi a molti & questo non sarebbe miracolo perche a tempi nostri si fanno cose di maggior prestezza es pericolo & ben se ne truoua alcuno che ardisce di cio sare con spada & rotella ma questi tali non sono risoluti di serir presto ma di riceue= re et sostenir con la rotella il colpo del spadone, es poi ferire questo ueramente è ardire et) prestezza ma non quella che si cerca. Et questo sia per quanto s'appertiene alla disesa che si potesse dare delle botte circulari che sa il spadone, quan= do li bisogna disendersi da molti . Ma perche si è usa=

to o qualche uolta susa, o ne i steccati, o in qualche aliro luogo di combatere da solo a s lo con un spadone diremo circa questa parte ancora il parer nostro.

DEL MODO DI ADOPRAR IL SPADONE da folo à folo.

A UOLER adoprar bene il spadone da solo a solo glie di bisogno prima si come nell'altre arme saper addoprar così lu na come l'altramano, & esser destri nella uita & forte nelle braccia, la qual cosa si richiede nel maneggio di tutte l'armi 😙 hauer nella mente fissi i principij de larte mediante i quali si diue nira ardito & resoluto di quanto si ha da fare per offendere & per difendere, deuesi poi considerare in che modo s'usa di adopra re hoggi il spadone, & come si debbe usare. Quanto al primo tutti usano di trar così le punte come i mandritti 🔗 riuersi con ambe due le mani al spadone, il qual modo se ben è utile nelle botte di taglio, per meglio poterle sostentare è dannoso nelle punte. Percioche le sa restare molto piu corte di quello che reste= rebbono se si spicchassero ben in principio con tutte dua le mani, ma leuando poi uia la mano dalla cr. ce & tenendo forte quella. dal pomo, si spingesse poi per quanto si puo distender quel brac cio il piede & tutta la uita da quella parte,nel qual modo trat= to se ferisce fa grandissima passata et) quando andesse d'effet= to uoto si puo subito rihauere, ritirando il passo 🚓 il braccio ponendo laltra mano a suo loco affermandosi in guardia bassa . Ritrouàndosi dunque in guardia alta , laquale di spadone si forma o con la parte destra uerso l'inimico, o

con la sinistra, ma in l'uno & l'altro modo le braccia uogliono esser tenute alte et luntane dalla uita sucendo che la punta stia alquanto piegata %) uerso terra & uerso la uita, accio difenda 🕝 la lunghezza della nita, 🍲 cuopra anco di trauerso la nita la quale è troppo luntana dal spadone. Et si tenira la mano che dalla parte uerso l'inimico, preso alla croce 🔗 disotto dal mani co & laltra disopra o uicina al pomo, o stando in questo mo= do si puo ferire d'una punta & d'un mandritto, la pnnta si spinge poi che s'ha trouato il spadone dell'inimico per quanto si puo con tutte due le braccia & poi leuandone quella della croce si spin gera con la mano di dietro per quanto fi puo allungare crescendo tuttania nel spingere un passo obliquo & fatto il colpo ritirando subito indictro quel passo che fu cresciuto si tornera a por la mano alla croce, & si fermera in guardia alta o bassa. Volendo poi trar il mandritto ilquale non consiglio per poter facilmente, sotto esso esser ferito, si spingera prima la punta con ambedue le mani et) poi crescendo un passo si uoltera il mandritto, destendendo le braccia quanto si puo, con il quale mandritto se si trouera il spado ne dell'inimico, subito trouato si lasciera la mano dalla croce, 😙 per quanto si puo distender quella dal pomo crescendo il passo 🕥 woltando la mano dal pomo che tiene il spadone in su per allun= gar piu la punta, si spingera questa punta ritirandosi poi subito fat to il celpo nel modo detto.



DELLA DIFESA DI GVARDIA ALTA

L'ADIFESA di guardia alta sarà la guardia bassa la qual guardia si puo formare con il pie diritto inanti et) indietro, si come l'alta, laqual cosa si mostrerà à suo loco. Auertendo dunq di porsi per diffendersi in guardia bassa, et) al contrario dell'inimico, cioè se lui sarà con il pie dritto inanzi porsi con il sini stro, en uenendo la punta o mondritto s'andarà ad incontrar di fuorania et subito trouato il spadone dell'inimico abbandonando

DELLA

la man dalla croce & crescendo il passo spingera con la mano dal pomo la punta per quanto puo andare la quale facilmente seri= rà se l'inimi co uenira risoluto per far il suo colpo, percioche ne= nira ad in contrar ta punta del spadone con quella parte di nita che cresce inanti, et) questo sia per disesa della punta alta. Il mandritto si puo diffendere se mentre che il spadone inimico gira, si na sotto in piu brene tempo a ferir di punta, onero nolen= do pure incontrar il madritto subito che si ha incontrato, lasciar la mano dalla croce ferir con la cresciuta del passo quanto na la mano dal pomo.

DELLA OFFESA DI GVARDIA BASSA.

PER esser la guardia larga in questa sorte d'arme faticosa et poco sicura lascio di parlarne. Venendo alla guardia bassa la quale si forma in doi modi cioe con il pie destro o sinistro inanzi, et in l'uno et l'altro modo puo ferir di dentro et di fuori, di dentro farà piu per riparare che per ferire perche l'inimico che e di fuora ha troppo grand auantagio. Ritrouandosi dunque di dentro te= nendo il spad ne con tutte due le mani saldo si spingerà la punta per quanto si possono distendere tutte dua le braccia insieme cre scendo il passo & affermandosi pure in guardia bassa se non si può ferire, maritrouandoli di fuori subito che si haurà troua= to il spadone dell'inimico si spingera la punta con ambe due le mu ni per quanto possono andare poi lasciando la mano dalla croce crescendo il passo per quanto si puo allungar la mano dal pomo s |pingera la punta ritirando poi subito dopo il colpo la mano 😸 il passo affermandosi di nuono in essa bassa.

DIFESA DIGVARDIA BASSA.

E REGOLA Universale che la vera difesa a tutte le offe se e in guardia bassa pero in questa essendo en uenendo la più ta di fuori, perche in quel caso sarà necessario ritrovarsi di dentro non si haura da far altro che incontrar il spadone inimico, spingendo le braccia inati per alluntanarlo dalla vita ritirando il pie di dietro alquànto piu indietro in giro per ritirar anco la vita da l'offesa ma venedo l'offesa di dentro et che per cio si ritrovi di suo ri, subito che si incotra il spadone dell'inimico, si spinge la punta co ambe due le mani tevando la mano dalla croce et con la cre sciuta del passo et della mano dal pomo si spinge la punta gagliar damente, la qual al sicuro ferisce ne si deve dubitar che tenendo il spadone con una sola mano possi dall'inimico esser tratto di ma= no percioche egli ha da fare a ritirarsi en a difendersi dalla pun ta, ne si puo far tante cose in una volta.

DELLE ARME D'ASTA RONCHA PERtesanone Allabarda & spiedo.

PERCIO (HE potrebbe amolti parer stranno che io hab bia posto insieme queste quattro sorte d'arme, uolendo quasi di tutte loro formarne un sol modo di addoprarle, essendo che tutte sono di forma disferente per la qual forma si piglia la disferenza del maneggio loro. Però essendo io di parere che tutte quasi in uno istesso modo s'addoprino non sara inconveniente mostrar di cio la ragione parlando di ogn'una da per se cor poi di tutte inssieme, tenendo però per conclusione che il saperne addoprar ben

una causi la scienza di tutte l'altre 🖙 questo alla uerità. Ve= nendo dunque al pertesanone come piu semplice, 4) comc quello dal quale tutte l'altre di pendono; lasciando per non es ser cio di motta utilità di dire chi ne fosse l'inuentore. Dico che questo non su adaltra sine trouato et dato a fanti a piedi nelle battaglie se non perche hauessero potere di ferir con esso di punta et) di taglio i Cauallieri a quali non poreuano giungere con la spada, et) le arme da slanciare sono il piu delle uolte fallaci onde uoleuano con esso stando in terra ferir sicuramente. li arcieri a cauallo 😙 altri però li fecero grandi 🤫 di gran peso & di buono acciaro perche potessero smagliare & diuidere il ferro, & che cio sia uero si uede che le arme antiche di questa sorte sono grandi & cosi ben temprate che han= no forza di tagliar l'altro ferro. Considerando poi gli huomini che si come quest'arma e tutta da offesa cosi anco in qualche parte hauesse la difesa; che sarebbe una arma persetta, ধ s'i= maginorno di farle doi rampini con i quali si potesse tenir una offesa che si partisse dalla punta & uolesse continuando per l'hasta uenir a ferir l'huomo, & questi rampini ouer difesa che uolgiam dire, altri li missero in quella parte del ferro che confina con l'hasta facendoli torti 😝 accuti, di lunghezza d'un palmo et) piu con la punta uerso l'inimico accioche non tanto per difesa quanto per offesa li seruissero, & perche la grandezza & grauezza del pertesanone, douendo esser habile a maneggiarsi, non doueua esser accresciuta sminuirno il ferro del pertesanone 😙 questo diedero alli rampini o disesa, 🤫 cost ne formorono il spiedo il quale per esser scemato di larghezza & for/e

forse grauezza , non è molto potente a serir di taglio , ma scrba tuite le sue forze nelle tre punte. Altri poi uolsero porre questa diffesa non nel fine del ferro ma nel mezzo & hauendo questi molto rispetto al fevir di taglio lasciorano il ferro dalla difesa indietro nella sua largezza & grauezza; aggiungendoli nella parte opposta al taglio una punta accutissima, per potere mouen d si in che parte si uoglia ferire. & s'alcuno mi dicesse che per questo rispetto del ferir li poteuano anco lasciar il taglio il quale essendo piu lungo hauerebbe piu facilmente ferito, li rispondo, che il ferir di falso e debolissimo & che la punta ferisce molto piu facilmente che il tagtio & percio alla debilità ui fu bilogno del= la facilità 📀 questi formorno la allabarda antica dalla quale. i moderni hanno formata un'altra allabarda ধ la roncha , et) hauendo ancho essi rispetto a qualche cosa, mantennero la diffela & accrebbero la offela il rispetto fu che discorrendo s'accorsero che l'huomo con l'armi in mano puo far sei moti, cioc uno uerso il capo, uno nerso i piedi, uno alla destra,uno alla sinistra, uno inanzi uerso l'inimico, es uno indietro uerso se stes= so, de quali cinque possono benissimo offendere 🔗 uno solo ui era che e l'ultimo, ilquale ne offendeua ne diffendeua, però uc= lendo che questo moto ancora non fosse inutile ui aggiunsero un rampino con la puntauolta uerso il manico, con ilquale si puo facilmente stracciar l'armi ơ tirar gli huomini da cauallo. Quelli che formorono la allabarda moderna uoi sero che questo rampino fosse nel falso. Et quelli che formorono la roncalo uolsero nel taglio, tasciando però il taglio tanto lungo che il rampino non impedisse punto il ferir di taglio, anzi perche il tas glio hauesse

glio hauesse maggior effetto uolsero che in ogni parte il rampino fosse tagliente. Hauremo dunque per le cose dette che la roncha sia la piu perfetta di tutte quest'altre armi, percioche effende in tutti sei i moti et) con il rampino taglia et) punge, ilche non fa la allabarda moderna, la quale è stata formata in questo modo piu per leggerezza commodità et bellezza che perche in essa ui sia molta utilità, percioche quel suo taglio non è commodo a ferir, 🗸 quella sua punta è tanto debole che ferendo in cosa che sia alquanto dura o che si piega o che si rompe, ne in questa cosa nel le guerre ui si considera molto, perche gli archibugi hoggi di et le picche sono la fortezza de gli eserciti. Dobbiamo dunque per le cose dette cauare che con il pertesanone si deura ferir di punta et di taglio in cinque moti, con il spiedo sol di punta 🔗 quei moti che puo, con la allabarda & roncha in sei moti & di punta & di taglio. Ma percioche quest'arme s'adoprano & esercitano per il piu, per entrare fra molte picche o altr'arme, et con esse rom pere et) sbaragliare ogni ordine. Per il qual fine addoprandole molto gli si conuiene quel modo di maneg giarle che hoggi di s'usa il qual è questo di tenir il pertesanone allabarda, o roncha che ilspiedo a questo medo non riesce per hauer poca forza nel ta= glio, a mezo l'hasta con il calzo inanti 🙌 basso 🌝 con la punta alta alla testa, & con essocialzo & meza hasta di sotto se non alla mano riparar ধ batter le punte delle piche o altr'arme, स् trouato addito di entrare, entrar con la cresciuta del passo del pie di dietro calando medesmamente con quella maggior furia che si può il pertesanone allabarda o roncha ferendo di taglio a trauerso le piche, itqual solpo è talmente forte, sendo tratto come si

deue percioche uiene da alto a basso et l'arma è graussima di mo do che si taglierebbe non piche ma piu forte impedimento. In que sto affare non si adopera il spiedo perche non riesce et quando pur fosse necessario lo adoprarlo non si deurà batter ne riparar con l'hasta ma tutto con il ferro & suoi rampini auertendo di subito che si ha battuto & satto adito entrar a ferir di punta, perche il menar di taglio nonriesce per la poca forza che egli ha in si= mile offesa. Et si come tra tutte le quattro arme dette; il spiedo, in questa sorte di combatimento è manco utile & buono, cost il pertesanone è bonissimo, & utilissimo come quello che non ha= uendo altra difesa si serue de l'hasta, & e potentissimo et como dissimo a tagliar le piche per la sua grauezza & per esser ispedito da rampini et altre cose che in que to lo potrebbono impedi= re.Userassi dunque come per sua propria qualità il pertesanone per entrar fra piche 😙 tagliarle 🦭 le altre arme parte per que sto et parte per combatter ancho da solo a solo, ilqual modo an cora che non sia ordinario et usitato, non di meno perche pur si puo fare et) queste altre arme hanno in se & offesa & disesa per il che si puo et offendere et suggire il pericolo, affine che l'huo mo intendente trauandosi in simili affari sapia che partito piglia re diremo la nostra opinione di quello che si possa fare da solo a solo di spiedo roncha 😙 allabarda de tutti tre i quali faro un solo trattato, non ui essendo se non un poco di diferenza nel spiedo, che la allabarda 👉 roncha sono una medesma cosa.



DELLA RONCHA CONTRA RONCHA Allabarda contra Allabarda de Allabarda contra Roncha.

Halven Do la Roncha et la Allabarda la medesma offesa et difesa, cor la medesma lunghezza, non mi pa= re di douerne fare doi trattati percioche mi sarebbe forza repli car quell'istesso in ambidoi, ilche essendo superfluo genera facticio

fastidio. Dico adunque che uolendo adoprar la roncha o allabar da , lequali essendo il medesmo nominero tutte le due indiferen semente per il nome d'allabarda, uolendole dico addoprar 😙 ferir di punta 🚗 di taglio, le qual offese sono in quest arme po= tentissime glie di bisogno considerare la difficulta che è nel serir di punta, & il gran pericolo a ferir di taglio; che il ferir di punta sia difficile e cosa chiarissima perche si puo facilmente per tanti rampini & inforcature che sono in essa allabarda intrica= re es impedire il corso della punta, che ui sia poi pericolo nel ferir di taglio , estato dimostrato quando si trattò della spada sola il qual pericolo si deue maggiormente considerare in quest' arma, la quale per la sua lungezza forma maggior cerchio onde uiene a dar piu tempo di ferir sotto il taglio, non po= tra dunque alcuno sicuramente addoprar la allabarda se prima non haura considerate queste due cose l'una delle qua= li con grandissima difficoltasi puo uietare che è il ferir di pun sa percioche quei rampini & inforcature sono proprieta della allabarda, le quali è impossibile di leuarle uolendo, la forma come si troua, ma il pericolo del ferir di taglio si puo suggir qualunque uolta si sara presto et ardito et quando si fara in tempo debito quel tanto che qui si dira.

DEL FERIR D' ALLABARDA.

IN QVEST' arme non si formerà per mio consiglio più che una guardia laqual sia bassa, tenendo le mani per più sicurezza ameza l'hasta alquato luntone l'una dall'altra son la puta uenso O l'inimi co l inimico, auertendo di sempre persi con il contrario piede inan ti che sarà l'inimico cioèse egli sarà inanti con il suo sinistro porsi con il destro, et) stando nel detto modo, si deue sempre tentare, prima che si risolua di ferir di punta di batter l'arma inimica 👉 subito battuta spinger gagliardamente la punta uer= so l'inimico. Ma percioche puo facilmente accadere che nel batter l'arma inimica che per hauer forse l'inimico la medesima intentione che l'armisi inforcheranno; subito dunque che si trouera hauere inforcato, et) che si sarà forte su i piedi si cre= scerà un passo uerso l'inimico, leuando per forza della inforcatu ra insieme con la propria, l'arma de l'inimico in alto, 😢 con il calzo della allabarda ferir l'inimico nel petto per la qual causa non mi dispiacerebbe che per tale effetto nel calzo ui fosse un fer 10 fortissimo et pungente et subito poi che si haura ferito del calzo, perche di gia per l'alzare l'armi saranno disforcato ritirando quel passo che si haura cresciuto senza punto muoner le mani si ferira di taglio il qual all'hora è commodissimo, 🔗 e da sapere che questo colpo di taglio in questo modo tratto, è talmente forte che è atto a tagliar l'arma dell'inimico quan= do la opponesse per sua diffesa, quello che si ha da auertire in questa botta è di esser presto & di buon cuore ne dubitar punto per andar tanto addosso all'inimico di restar ferito, per che oltra che si truoua in tal stato che si puo facilmente riparar ogni colpo, l'inimico non si truoua modo di fe= rir se non in doi tempi, cioè ritirando il passo co l'ale labarda & poi ferendo di punta. Che questo modo di ferir sia buono dopo l'hauer inforcato si puo uedere de qui, che

qui che tentando di districar l'armi con il ritirarle o tirarle da banda per ferir si puo uscir della linea retta andando a l'una delle due bande ouero perder un tempo ritirando, sotto i quali doi inconuenienti, o che bisogna rimaner sezito, o disendendosi tornare a intricar l'armi, i quali inzonuenienti non accadono nel modo di ferir detto; altramente ancora si puo serir dopo hauer per l'inforcatura inalzate l'ar mi per districarle cangiando le mani es serendo di taglio di trauerso o alto o basso che in ogni modo con questo cangiar di mani uien commodo con il ritirar il passo la qual commodità non accade nell'altro modo, perche non si puo se non ferir all'ingiu, ma in questo modo di mutar le mani in quel loco che si uedra scoperto l'inimico o sia alto o sia basso si puo ag geuelmente ferire.

DIFESA DEL CALZO DELla Allabarda.

P ER difesa delli doi sopradetti colpi bisogna ritrouarsi co me gia dissi con il contrario piede inanti che sarà l'inimico en tentando l'inimico dopo l'hauer infercato de inalzar l'armi, accorti di cio si deura cauare l'allabarda crescendo il passo et se rir del calzo nella coscia o uentre dell'inimico et mutando le ma ni della allabarda si ferira del colpo di taglio senza altrimenti ritirarsi ne pin muouer le man: ilqual colpo facilmente serirà sendo fatto con prestezza, et quando non ferisce riparera al sicuro il colpo di taglio dell'inimico, et questo basti quanto a i colpi della allabarda da solo a solo metendoui tutte quelle dissi

culta che si possono in essa allabarda ritrouare le quati deuo= no cercar di fuggirsi per ogni mod) anzi tentare con ogni indu= stria se possibil sia di ferir di punta senza inforcar; ma per ciochen n si possono metter leggi nelle armi dell'inimico il quale addopra ogni arte lui ancora per uietar l'ffese però si so= no notate queste botte con l'inforcature presupponendo che chi sapra ferir con queste difficulta sara poi molto piu ardito nel ferir quando trouerà manco impedimmenti il che sarebbe quan= do si hauesse a contrastare con un'arma d'hasta della medes. ma o maggior lunghezza la qual fosse prina di rampini 😙 inforcature perche hauendo se non la propria arma potesta di inforcare & spinger fuora l'arma inimica si puo sicuramente crescer a serir di taglio con la cresciuta del passo sendo sicuro di non poter essere offeso dall'inimico se non di punta della quale uolendo ferire gli e di bisogno che ritiri l'hastao piedi sotto il qual tempo si puo sicuramente tor il taglio.

DEL SPIEDO OFFESA & guardia.

DEL spiedo si formerà la medesma guardia che d'allaz barda en sendo necessario d'inforcare si faran le medesmo botte che son dette nella allabarda ma per esser il taglio del spiedo debole et questo passare con queste inforcature torna como modo senon alli colpi di taglio però con il spiedo si fuggira a pia potere questo inforcare, ma douendo ferir l'inimico si tenti prima di batterli il spiedo en poi spingerli di punta in questo modo, che ritrouando il spiedo inimico di dentro intendo di dentro quando

quando e fra le braccia dell'inimico, o all'incontro all'hera si de=
ue spingerlo in suora, & cacciar poi il spiedo di punta per quan
to è lunga l'hasta uerso la faccia dell'inimico, senza muouere è
piedi, ma trouondolo di suora si deurà batterlo indietro es crescendo il passo slanciar alla faccia dell'inimico il spiedo per quan
to s'allunga l'hasta es) il braccio ritirando poi il passo es la ma
no affermandosi poscia forte nella medesma guardia.

DIFESA DELLE PVNTE del spiedo.

GLIE DIBISOGNO a wolerst disendere dalle due dette punte & sotto esse ferir, ritornar a mente la sottizissima consideratione de tempi senza la qual cognitione non è huomo che si possi maneggiar sicuro sotto l'arme, uenendo aun que alla detta consideratione dico che uolendo l'inimito batter il proprio spiedo o di dentro o di suori glie sorza che s'allarga al quanto dalla linea retta per hauer sorza di batterlo, ogni uolta dunque che si uedrà il spiedo inimico allargato dalla linea retta in quel tempo che uorra uenire a battere si deurà con prestezza sin quel tempo che uorra uenire a battere si deurà con prestezza sin quel tempo che uorra uenire a battere si deurà con prestezza sin quel tempo che uorra uenire a battere si deurà con prestezza sin quel tempo che uorra uenire a battere si deurà con prestezza sin quel tempo che uorra uenire a battere si deurà con prestezza si fingere ritrouandossi di suora mez desmanente ue dendo il spieda inimico allargato, prima che s'ac costi si devie crescendo un passo spingere per quanto si puo allungare il braccio di dietro ritirando poi il passo en affermanza dossi in guardia.

DEL PERTESANONE.


OLENDOS I da solo a solo addoprar il pertez sanone non si usera a ferir di taglio per esser tempo troppo lungo co potendo sott esso con facilità esser feriti, co usando lo di punta si usera la medesma offesa co disesa del spiedo al qual mirimetto.

DELLA PICCA.

CI COME la solaspada fra tutte le arme che si portano a canto e la piu honorata come quella che manco inganni rice ue che niun'altra, così tra le arme d'hasta la picca e la piu sincie ra la piu honorata & nobil'arma di ciascun'altra peròe tenuta in molto pregio da Canalieri honorati 🚗 da gran Signori percioche in questa han poco o niun luogo l'astutie 😙 inganni et a uoler le come si conviene addoprare ni si richiede grandissima forza di corpo da gran ualore et giuditio accompagnata persioche in essa ui firicerca sottilissima cognitione di moti et tempi et pre starisolutione di ferire la qual cosanon puo accadere se non in persona c'habbia forti braccia et animoso cuore ne in essa si puo procurar altro auantagio che l'esser piu presto di giuditio et) di mano sapendo dunque ciascuno che parte bisogna hauer per ualersene con nittoria si risoluera o di lasciarla o di adoprarla co= me si conviene.

DEL MODO DI ADOPRAR la picca.

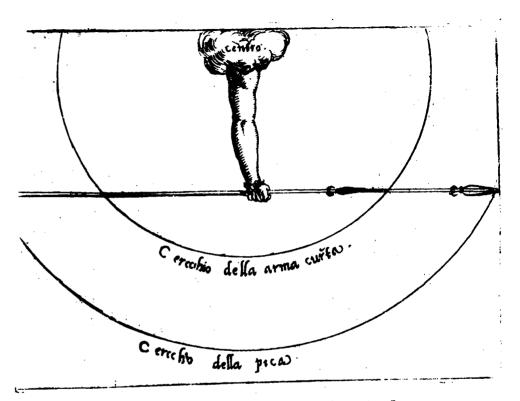
QUEST A honorata arma da diuersi e stata diuersa= mente tenuta et a doprata nel combatter da solo a solo che il modo che si usa nelle guerre non fa al presente a nostro proposito, però non sarà inconueniente dicendo alcuno de i modi che hoggi di s'usano dire ancho intorno a cio la nostra opinione. Sono stati alcuni i quali hauendo in grandissima consideratione la facilita & poca fatica uolsero tenir la picca a mezo, altri piu forti di braccia 😝 piu deboli di cuore per esser piu luntani dalla offesa usano di tenirla in capo pres= so al calzo, i quali d'imodisi denono per mio giuditio rifiu= tare, per esser l'uno d'essi troppo pericoloso che è il tenirla a mezo & l'altro troppo difficile che è il tenirla in capo per non si potere con essa star molto in guardia ne con forza difendersi ne sicuramente offendere, essendo che assai di forza por= ta uia l'hauer a sostentar la picca tenedola in capo, onde uenendo una offesa gagliarda non si ha forza a bastanza da batterla. Et nel offendere essend, la picca una lunga retsa linea la quale ha il suo moto in capo, il qual moto per piccolo che sia presso alla mano è però molto nella punta. Onde bisogna a uoler ferir giusto tenendo le mani in capo hauer gran pratica & forza per saperla & poterla tenir si giusta che la uadi con la pun= ta a ferir oue la mano & l'occhio uuole il che si fa con gran difficulta si per esser quasi cosa impossibile ferir per li= nea retta si anco perche le braccia indebolite dal peso della picha uacillano (1) non feriscono fermamente, per uietar dunque questi doi inconuenienti si tenira la picca un braccio appresso il calzo nel qual loco si e assai luntani dall'ossesa; en si tien la picca con non molta difficulta, tenendo le mani un braccio luntane l'una da l'altra, delle quali quella di dietro stara sempre ferma uoglio dir tenira stretta la picca, en quella dinanzi allargata di modo che possi per essa scorrerer la picca.



PERCHE CAVSA FACCIA MAGGIOR passata la picca che altra arma piu corta.

TOSA chiarissima che la picca sa maggior passata di punta che niun'altra arma & costi il spadone piu della spa da & laspada piu del pugnale & tra tutte le arme questo è in uniuersale uero, che quella che sara piu lunga fara sempre mag= gior passata di punta & maggior colpo di taglio et) questo non auiene ne perche ella sia piu greue ne perche le si dia maggior forza come è stato parer dimoltima per una causa naturale la qual è questa, che se sono doi cerchi i quali siano un maggior del l'altro et mossi da un medesmo moto sarà sempre piu uelo= ce il grande che il piccolo, perche hauendo maggior circonfe= renza et girandola intorno in quel tempo che il piccòlo girala sua , certo che ua piu ueloce , onde auiene che une istessa mano fara maggior colpo con un spadone che con una spada et una spa da lunga piu che una meza spada et) questa piu d'un pugnale, et con una ronca si fara maggior colpo che con uno spadone ap simil mente in tutti gli altri. Onde è chiarissimo che ne i colpi di ta= glio quello che è piu lungo fa maggior botta. Resta a uedere co me questo auenga ne i colpi di punta, però dico che i colpi ancora di punta sono circulari, o però la picca che per esser piu lunga fa maggior cerchio fa anco per consequenza maggior colpo, che siano circulari si mostra per questa ragione, che il braccio, come una retta linea la quale sia da un lato fissa & ferma come nella spalla et) da laltro sia mobile come nella mano, [tando

stando dunque d'una retta linea sisso un capo mouendo la da l'al tro si mouerà sempre circularmente il medesmo sa il braccio il qual sempre si muoue circularmente ne mai rettamente se non quando sossi piegato en si uolesse drizzare, en quest'anco sorse è dubiosa, imaginando si dunque che nella parte mobite di questo braccio o retta linea sia un'altra linea di trauerso laqual sarà come picca o spada o altro mouendo si il braccio circularemente, porta anco seco circularmente la linea di trauerso, la qual linea quanto è piu lunga sa maggior cerchio come nella si gura si uede, però è manisesto che la picca per esser piu lunga sa maggior passata en il simil s'intende di tutte le arme che quanto son piu lunghe mosse dal braccio san maggior taglio en maggior passata.



DELLE CVARDIE DI PICCAL

NON MI par di poter adoprar la picca uolendo offendere & difendere se non si formano due guardie nell'una delle quali si ferirà la uita dal mezo in su et s'adimanderà guar=
dia bassa d'altra ferirà la nita dal mezo in giu et s'adiman=
dera guardia alta, ne cio per altro se non per esser necessario nel
ferir di picca prima batter la inimica poi cacciar perche sar=
rebbe troppo inconueniente et si consumerebbe troppo tempo

se ritrouandosi comodo il ferir basso si nolesse batter l'arma ini mica o poi uenir da basso ad alto, percio sermeremo la guardia alta la qual sara tenir le braccia alte & la punta bassa et la bassa sara tenir le braccia basse 🦭 la punta alta un'altra ui si potrebbe fermar tra queste due che tenisse la picca retta uer= so l'inimico sarebbe piu d'ognaltra lunga 😎 sicura quando fosse posta contra alcuna delle due dette , perche all'hora si potreba be battere et entrar et s'hauerebbe grande auantagio ma acca dendo che contra questa guardia l'inimico ancora s'opponesse ret tamente, all hora le picche non si potrebbono batter onde s'andreb bono ambi doi ad inuestirsi in uno istesso tempo senza punto difen dersi però non s'userà questa guardia retta se non contra una del le due, et quando l'inimico in l'una delle due si ritrouasse, all ho ra senza dubio si deue poner nella retta perche s'haura maggior auantaggio di lunghezza et di tempo & si potra batter la pi= ca dell'inimico.

MODO DI FERIR NELLE DETte guardie.

SEMPRE si deue cercar di porsi in guardia alta o retta quando l'inimico fosse in bassa, es similmente in bassa, o rete ta quando egli si ritrouasi in alta es procurar con quella maggior forza es) uelocità che si puo di batter sempre prima l'arma inimica o sia di dentro o sia di suori, ma in modo che non si esca mol to della linea retta, per non perder poscia troppo tempo a tornarui es) subito che si ha battuta l'arma spingere con il portar sempre a uita al contrario delle braccia, per esser piu coperto dall'offese,

et) per ferir conmaggior forza auertendo (empre nella guardia alta ferir in giu nella bassa in su, et) nella retta in mezo, per esser tal ferir piu comodo et) per consumaruis manco tempo.

DIFESA DE'L LE GVARDIE.

NELL'IST ESSO modo si difendono l'effese di queste guardie che si difendono i colpi del spiedo nel qual capitolo hauendone parlato a bastanza a quello mi rimetto per non ri dir il medesmo, Auertendo però che molto più in questa sorte d'ar= me che in ciascun altra si deue hauer quella consideratione de të pi per che in questa non ui sono ne rampini ne inforcature onde l'. huomo si possi agiutare, ma tutta la speranza di uittoria in que= ste arme consiste nel giudicio di conoscer il tempo et nella prestez za.Non mi restando hora da dire altro della uera scienza dell ar me per quello che alla presente opera s'apertiene. altroue poi con magior otio piu diffusamete se ne ragionera, quado pero si conosce ra che gli huomini lasciado ogn'altra sorte di schermire bugiarda 👉 uana, a questa sola come a quella che il tutto cotiene in se si ri meteranno mediante la quale s'accresce & fa perfetto il giudi= tio s'assicura nell'arme, o si diviene per consequenza ardito 4) brauo, et) questo diuenendo uero piu in fatti che in parole, sarà officio di qualunque uorra in quest'arce esercitarsi di appreheder prima i principii co diligeza et poscia in esercitando le arme ue= nir in quella sottilissima cognitione de tepi senza la quale come al troue ho detto non e possibile che huomo alcuno faccia in quest'arte prositto per che quantunque si ritrouino per auentuz ra alcuni i quali per esser gagliardi di braccio 🕁 presti nel menar

dritti finti riuersi et) punte sono stati a tempi nostri tenu=
ti braui; non percio deuono cosi credere en giudicar quel=
li che saranno in questa nostra arte esercitati cognoscen=
do esi per questa che non i diritti en riuersi son da mae=
stro ma le punte, et) non il menar in tutti i modi,
ma con auantagio en a tempo, ne serire per esser serito
ilche e piu presto da bestia che da huomo rationale,
anzi serire en star sicuro, le quali tutte cose in quest'arte sacilissimamente s'imparano.

DEL

TELLINGANNO.



ENDO uenuti al fine della uerà arte con detto tutto quello che ci pareua con= ueneuole et utile per dare a ciascunoil ue ro giuditio et in tutte l'armi et far cono= scer tutti gli auantaggi per li quali poi si conoscono benissimo quanti stano i di= sauantagi, sarà bene trattar dell'ingan,

no o per seruar la promessa et per sodisfar anco a quelli che si dilettano di schermire non per ferire o uincere ma o per eser citarsi, & giocar da scherzo nel qual esercitio & scherzo e mol to bella & lodeuol cosa il sapersi maneggiar con la uita piedi & braccia, muouer presto quando la mano quando il gombito, quando la spalla, ritirarsi crescere, leuarsi, en abbassarsi in uno instante et) spiccar in summa con grandisima uelocita colpi di taglio et) di punta, dritti er riuersi er non hauendo punto di riguardo a tempo auantagio o misura menano in tutti i modi, credendo certo di douer o esser piu presto del= l'inimico o piu accorto & giuditioso, della quale opinione so no tuttigli arroganti & bestiali,a quali essendo piu uolte riu= scito di hauer con una punta finta o taglio, serite 🖙 malmenato l'inimico se ne uanno alteri come che i loro colpi siano irreparabili, & il piu delle uolte accade che sono da un'huom semplice & coragioso colti con una punta & occisi, però sara a questo ottimo rimedio esercitarsi, 🔗 trar i celpi in tutti i mo= di per

di per scherzar come s'è detto & essercitarsi hauendo sempre per uero & risoluto, che oue sia bisogno ottenir la vittoria, et che si ua a rischio della uita, di supponere l'inimico equale di co gnitione & forze, & sopra cio usar di ferir in manco tempo che possibil sia, & sempre coperto, et questi inganni usarli per esercitio & gioco et non perualersene se non con persone che o siano molto piu pigre o non conoscano l'arte uera, l'inganno dunque in quest' arte non e altro, che un colpo tratto non per serir ma per sar scoprir l'inimico in qualche parte per poterlo poi in quella parte sicuramente offendere, estanti quanti sono i colpi che si possono trare tanti inganni si possono usar es molti piu per che ue ne sono de gli altri come si dira a suo loco, de quali tutti la disse ain breue parole si ponerà in ultimo.

DE GLI INGANNI DELLA SOLA SPADA.

No N HAVENDO per fine in questo inganno la uittoria, ma la destrezza della uita, Gattitudine nel giocare, lascian do la consideratione, come l'huomo sia o coperto o scoperto, et come habbia piu o meno d'auantagio si formera in questa sola spada tante guardie in quanti modi si possono muoner le braccia mani o piedi, percio nell'inganno si potra dir guardia alta, bassa, o larga, con il pie diritto indietro et inanzi tenir la spada con la punta indietro et inanti tenir la mano destra nel la parte sinistra et con la punta indietro, et star in guardia bassa con la punta indietro, e inanzi, piegata interra, o in tut i questi et altri modi stando, si puo singer una punta alta et tacciarla bassa, o poi bassa serira alta, et singerla di suora, e cacciarla

cacciarla di dentro & al'incontro et) dopo queste medesime finte punte, si puo trar tagli diritti 😝 riuersi alti 🖝 basi, se= condo che in quel caso piu torna commodo, si fingono ancera i tagli & si tra il taglio, come fingendo il diritto alto, trar il dirit= to o riner so basso o alto, il riner so anco si finge spicandole poi die= ero dritti, o riuersi alti o bassi, ma e da auertire che ritrouandosi con la punta di spada indietro non si finge mai altro ch'el taglio, per che le punte sono discomode. Et per che s'usa molto in que= st'arma di batter con la mano la punta della spada pero quando tal cosa accade si deue per maggior prestezza & auantagio lasciar andar la spada a quella banda che l'inimico la batte, 🕟 aggiungerli quella forza che si puo, & farla girar il cerchio inte ro en ferir l'iniciaico di taglio, con questo colpo e prestissimo con sant o piu è fatibile quanto che l'inimico non pensa che la spada fi debba lasciar andar a quella banda , 😝 lui sendo per il bat= ter la spada alquanto sconcertato, & douendo doppo que= stabattuta spingere, non puo consumar quast questi doi tempi cosi presto che non uenga prima colto dal taglio della spada

AVERTIMENTI GENERALI CIRCAI le difese.

PER (HE suol accadere che nel menar le mani non si habbia così riguardo a tempo o ad auantagio. ma si uada per molti modi & uie ad incontrar la spada inimica, ne quali ca si e molto utile il sapere come s'habbia a ferir et che si possa far per la piu breue, la spada dell'inimico sempre s'incontrera o alta,

po lungo; ma ferir con prestezza quella parte di sotto de l'inimico che non e difesa pero non si fara altro che uoltar il pugno, et ta= gliar nelle gambe che al sicuro si ferisce; et) se si trouerà per ha= uer difeso o riuerso o puta esser co la spada alta di fuori et non in pionere in quel caso il piu sicuro e crescer un passo 👍 sar presa della mano o braccio inimico, o questo istesso si puo 8%) deue fa re trouandosi di fuora amezo et) di sotto, Nase si trouera esser di dentro non si puo a modo alcuno andare a far presa perche si ua a pericolo di inuestirsi nella punta dell'inimico, per cio per fu gir questa punta si deue uolgere il pugno 🔗 tagliar la faccia 😙 tirarsi con l'allargar il piede uerso la guardia larga,& trouando dosi a basso et hauer incotrato il taglio inimico o co il fil) o con il falso essedo di sotto, si deue senz'altro indugio tagliar nelle gabe et allangarli dalla puta inimica, et questo sia p uniuersale preceto to di portar sepre la parte piu l'Itana dalle arme inimiche 🔝 fe rir sepre co la spada in quella parte che piu si troua uicina o po= ca o molta che sia la botta, et e da auert re che ritrouadosi sotto l'arma inimica in piouere si puo sare una sicura presa ma ci uuol prestezza et cuore perche si cresce per linea retta werso l'inimico, cioè crescere il passo et pigliar co la mano ancor che nuda la spada

o amezo, o bassa 🕁 in tutti questi modi gli si troua di sotto , o

di sopra o di dentro o di fuori, et) sempre auiene che si truoua

di sotto quand si uanno a difendere i tagli o punte alte con la spa da in piouere il qual modo e molto tritto et) usato; questo si fa

quando per difendere si leua la mano, 🔗 si trauersa la spada

tenendo la punta uolta in giu, trouandosi dunque in tal sito non

si dec cauar la spada di sotto, et) poi ferir di taglio perche e trop

dell'inimico presso a l'else di sotto dalla propria spada, 4) uotger subito la mano in fuori che a forza gli si caua la spada di mano, ne bisogna temer di tagliarsi pigliadola a man nuda p che e in tal loco che quado anco in quello s'incontrasse il colpo forse non taglie rebbe p hauer pocauioelnzatutto il male che potesse accadere sa rebbe se l'inimico tirasse la spada indietro onde uenirchbe a sega re ,et in tal modo la spada taglierebbe molto,ma non bisogna dar tepo all'inimico di tirar indietro, ma subito presa la spada unitar la mano in fuori nel qual modo l'inimico 1. c ha forza alcuna que sti modi di ferire si deuono et) possono usar intuite l'altr'armi, pe ro si osseruerà sepre questa regola di andar co la uita in parte di= uersa dalla spada dell'inimico, et ferir o poco o assai co quel man co tepo che sia possibile et uoledo co poco moto et tepo far gran ta glio bisogna subito che si ha colto ritirar la spada et segare,che il ferir di taglio in altro modo e uano anchor che hauesse gran fu= ria quando uiene che coglia in cosa tenera,ma questo anchor che debole in tutti i modi taglia molto.

DELLA SPADA ET PVGNALE.

TVTTE le guardie che si mettono di spada sola si possono ancho metter di spada et pugnale, et co piu ragione in queste si possono dimandar guardie, che nella sola spada pcioche, beche la spada si poga sconcertatamete et con disauantagio tale che no difende quasi alcuna parte della uita, ui e il pugnale, ilquale sta alla cotinua disesa, caso che non si uolesse leuar ambe le braccia et appresentar il petto libero a l'inimico, ilche non sarà ne secon do la uera ne secondo la falsa arte, vicercando si in ciascuna di es

al ficuro perdere. Si auertirà dunque nell'inganno hauendo due arme di sempre hauerne una alla difesa & adoprar poi l'al tra ad ogni mod per trauagliar l'inimico, formando quand una et) quand'un'altra guardia et) in ciascuna d esse fingere, la pun ta & cacciar la puttta, finger la punta & trar il taglio; & alle uolte finger anco il taglio & traril taglio, & in tutti questi modi auertir che sempre il colpo sia dalla sinta differente, cioè che se si finge la punta alta cacciarla bassa, et se di dentro ferir poi di fuori, o fingendo il taglio alto ferir con il basso, o fingendo diritto ferir con il riuerso, & quando si uoglia ferir con il dirit= to contrario, dopo il taglio alto trar il riuerso basso, facendo in somma tutte quelle mistioni de colpi che possono patir tutte queste contrarietà , punta, tagli , alto, basso, diritto, 🖙 riuerso, den= tro, & fuori, con il pugnale non ueggio che si possi quasi fare in= ganno che non sia manifestamente pericoloso, come sarebbe allargarlo & scoprir qualche parte all'inimico & inuitarlo a mo= uersi, uolendo poi riparare & ferir l'inimico sconcertato, ma a me non pare si debbano usar questa sorte d'inganni di scoprirsi, perche glie di bisogno al ficuro, prima difenders poi offendere, ilche nonsi farà se si haurà contra inimico che sia punto ualoroso o giuditioso, ma questo si uol fare come per ultimo de tutti i colpi o quasi in casi disperati, ouero singer di slanciar il pugnale nella faccia. dell'inimico con furia, dalla qual finta senza dubio pr curerà di difendersi, o con il leuar le braccia o con riti= rarsi o muouersi uerso qualche parte, nel qual trauaglio 😙 tempo si puo facilmente essendo punto presto o accorto, si= curamente ferire, ouero anco in uece di singer di trarlo slan=

ciarlo da douero nella faccia all inimico . per laqual occasione bisognerebbe saper sicare il pugnal di pnnia, ma sia come si uoglia adogni modo la uenuta del pugnale in tal modo traua=glia, 4) disordina si, che si puo andar sicuramente a ferir andando presto.

Questi inganni di spada 😙 pugnale si possono difendere se= condo che piu torna comodo o con la spada o con il pugnale, non hauendo punto di riguardo come nell'arte uera di uoler con il pugnale difender la parte sinistra , & con la spada la destra per che qui non si attende al'auantaggio di tempo o misura, massi ha ura ben questa auertenza, subito che si haurà incontrata la spada inimica di ferir per la piu corta o di taglio o di punta, an= cora che non fi facesse colpo c hauesse forza, ma solo si toccasse debil H) scarsamente, perche ad ogni modu in gioco questa è tenuta per vittoria. Quanto alle prese non lodo a modo al= cuno, che si uadi a far presa della spada dell'inimico con la ma n stanca getando uia il pugnale come in alcun loco ho ueduto fare , ma si bene far questa presa della spada inimica con la spa da 4) pugnale in mano & benche questo paia impossibile pure si farà sicuramente da cia cun t persona che sia pre= sta et) di forte braccio, 👉 questa presa si fa così sotto il taglio come sotto la punta a questo mod, ucnendo punta o taglio alto si deurà andarlo a incontrar con la spada di fuori nella terza quarta parte della spada inimica 😙 con il pugnal di dentro nelle prime o seconde parti, et subito colta a questo modo la spada del inimico in mezo, uolger per forzala spada del inimico in fuori con il pugnale tenendo sempre la

spada ferma & diritta uerso l'inimico piu che sia possibile per poter piu facilmente uolgere, & no è dubio che si caua la spada di mano all'inimico et) quanto piu si coglie la spada inimica uer so la punta tanto piu facilmete si uolta in suori perche sorma cerchio maggiore et l'inimico ha poca forza da resistere a quel moto.

DELLA SPADA ET CAPA. DER INGANNAR linimico con la capa, è di bisogno sapere in quanti modi possa seruire, et saperla acconciamen te imbracciare, et) sapersi recar per auantagio quella sua lar= ghezza et) anco conoscer quanto con essa larghezza si possa por= ger al inimico di discommodo & disauantaggio perche non sem pre accade di uenir alle mani con la capa imbracciata & con la spada in mano, et però è da saggio il saperla anco in altro modo adoprar. Si può dunq procacciar auantagio con la capa, & ha= uendola intorno & hauendola in braccio, hauendola intorno a questo modo che uenendosi con alcuno alle-mani & essendo uicini o per caso si ritrouasi esser senz'arme hauendo contra l'inimi co armato et minaccioso, all hora si puo pigliando ambi i lati del la capa piu uerso il capuccio che sia possibile trarsela con prestez za per (opra il capo &) gentarla in capo all'inimico, &) poi cost in uolto & orbato, o gettarlo in terra o t rli l'armi, et) questo è mol to fattibile da un presto contra uno che sia un poco pigro, si puo in altro modo hauer auantagio dalla capa che ha l'inimico intor= no, pigliando ambi i lati della capa dell'inimico uicino al capuc= cio co una mano, i quali tenuti bestretti fanno che la capa intorno al collo diviene come un laccio nelquale se tirerai forte con l'una mano dando con laltra forte nel uiso all'inimico, poco manco che

non gli

non gli si ropa il collo, et in melii aliri medi si puo ualer della sola capa gran parte di quali ne saprà trouare ogni psona mediocre mē te giuditiosa, hauedo poi la capa in braccio et la spada l'auantag gio che si può in essa hauer oltra il difendere i colpi che asto è stato detto nella uera arte si puo travagliar l'inimico singëdo di trar gliela, et traedola da douero, il finger di trarla è molto picoloso p= che cio non si puo fare se non con lunghissimo tepo et il trarla tede molto alla uittoria, et è quasi piu presto uera arte che inganno per cioche fa o p linearetta o p altra breue, ne p altro q sto si pone piu presto nell'inganno che nella uera senon che uincendo p questa uia pare che non sia ualore cogliedo l'inimico orbato la capa dunq uo lendola trare si può trar con il braccio, et con la spada et uolendo la trar bisogna auertir di non l'hane inuolta intorno al braccio molto et non piu che due uolte non lar tenedo punto stretta conla mano p poterla quando occasione ne uiene da se facilmente slan ciar, et quando si uol trarcon il braccio uolendo che uadi con fu= ria et faccia l'effetto che strichiede è dibisogno aggiongerui la cre sciuta di quel passo daquella bada che sarà la capa haue do prima con la spada o incontrata o trouata o assicurata la spada inimi ca che p la cresciuta del passo non possa offedere, et bisogna adogni modo trouarsi di fuora et uenedo o puita o taglio alto o a mezo su bito riparato con la spada si crescerà il passo et si slancierà la ca pa o sia per il capuccio imbracciata o in qualche altra parte cacciando giu della spalla,o essendo anco su la spalla, et que= sto modo la tra piu facilmente, & ta allarga piu di modo che l'inimico resta piu auiluppato. Quanto al trarla con la spada ella si puo trar con la punta et con il taglio.Con lapunta ritrouandosi in guardia bassa co il pie diritto indietro et con la capa inanzi ne caso la capa unol esser ben addopiata et) grossa 😙 posta solamente sul braccio & non in uolta, & in uece di spinger una punta la qual all'hora sara ascosa dietro alla capa, si torra la capa su la punta della spada & con la cresciuta del passo si tra ra uerso l'inimico alla faccia, es in questo modo si tra la capa con si gran forza & tanto copertamente che ne l'issimico se n'accor= gene puo quasi sugir che la capa non li dia nella faccia, per la qual botta puo subito poi esser ferito in qual si uoglia parte. Con il taglio si po trar la capa essendo in guardia bassa con la spada c'habbi la punta woltà indietro nella parte sinistra hauendoui sopra la capa imbracciata largha fino al gombito on non inuolta, O fingendo di trar un riverso, ter la capa su il taglio & slanciarla uerso l'inimico ferendo lo poi di quel colpo che piu tor nera comodo, molti altr inganni si potrebbon dir della capa si del sirare come del fingere, ma per che penso che questi come per esompio l'astino a farne poi molti altri faccio sine.

DELLA SPADA E BROCHIERO TARgha & rotella.

PARENDO MI che quanto all'inganno queste tre
sorti d'arme sian tutte d'una istessa consideratione et tutto
quello ehe si poteua dire di diferenzà tra esse su detto nella uera
arte considerando la forma di ciascuna, però ho uoluto piu
presto restringermi, che procurar di empire il foglio con il ridir
quasi l'istesso, tutte queste tre arme deuono esser impugnate
con tenute con il braccio desteso inanti et questo nella targa et
nel brocchiero si uede chiaramente la rotella ancora, perche per
la sua

la sua grandezza & peso non si puo con il solo pugno tenir impu gnata dinanzi , nelqual modo molto piu difenderebbe , si tiene imbracciata ma con :l braccio disteso 😝 con il pugno inanti che uien quasi ad esser il medesmo, però tanto si puo fingere con una di queste quanto con l'altra, non usando altra finta con esse che il scoprifi, il por diuerse guardie senza hauer punto di riguar do ad auantagio alcuno, questo ui e tra esse di diferenza che con la rotella si possono facilmente difender le punte (4) i tagli et) con la targa si difendono meglio i tagli che con ciascun'al= tra, per che e di forma quadrangulare et il taglio della spada si puo facilmente ritenir con i lati retti della targha, il che non cosi facilmente auiene nel brochiero, per che con esso oltra che per difesa delle punte non e molto sicuro per se solo ma ui bisogna ancho obligar la spada, i tagli ancora quando uengo no di trauerso perche in quel caso incontrano la circonferenza, la quat se auiene che non incontri la spada nel diametro, nel qual loco folo la puo ritenire,ma la incontri o di fotto o di fopra dal diametro, all'hora puo facilmente sfugirr la spada, 🔗 andar a ferir nella testa o nelle coscie, pero sarà ciascuno auertito di ferir nel brochiero o di punta o di taglio di trauerso. Quanto alle finte & inganni che si possono in esse usar, se nella solaspadaue ne sono infiniti, in quest arme ue ne sono molto piu , se si puo passar l'insinito , per che oltra il finger con la spada o punta o taglio , o alto , o basso , o di dentro, o di fuori 😙 pore con essa una gran quantità di gnardie fregolate, ui resta un'inganno di questi particolar mente che e il tenir il brochiero targa o rotella allarghati & scoprirsi

(coprirsi all'inimico accio si discomodi & perda tempo neluenir a ferir, sendo sicuro di presto disendersi et offendere, et) questo si puo fare in tutte le guardie & piu facil= mente con la targa che alcun 'altra per che e assai grande O puo facil et sicuramente incontrar et trouar la spada inimica quando uiene per ferir , ilche non si facilmente accade nella rotella per esser di forma circular 🔗 nel brochiero per haue re oltra la rotondità la picciolezza per le quale due cose puo difficilmente incontrare i colpi, caso che nonsi fosse molto in questo esercitato, et perche queste sono due armi delle quali una e da offesa 👉 l'altra da difesa, si dee auertir che quantunque con una finta punta o taglio si oblighi alla di= fesalarotella, targha, o brochiero dell'inimico restandoli la spada libera che non bisogna risoluersi d'andare a ferir dop= po la punta perche puo facilmente di restar ferito dalla spada inimica però si auertirà per il piu andar a finger le punte alle quali il piu delle uolte oltra l'arma da difesa si obliga ancho la spada, ouero finger i tagli dal genocchio in giu per che non si potendo in quel loco addoprar la rotella o altro per for za u si pone per difesa la spada, la qual subito trouata et assicurata che non possi offendere, si deue andare aferir di quel colpo che si ha per sicuro.

AVERTIMENTO CIRCA LA DIFESA de l'inganno della rotella.

ONI uolta che s'usal'inganno con la rotella targa et bro hiero o per dir meglio con la spada da essi accompagnata, si finge finge o taglio, o punta o che si porge inanzi alcuna parte scoperta. A tutte quelle finte di taglio che uengono dal gino= chio in su si deue opponer la rotella o altro, et) poi subito sottessi ferir di punta nelle parte piu disarmate, ma se uengono i colpi dal genocchio in giu necessariamente bisogna andarli ad incontrar con la spada et sempre con il falso si il diritto come il riuerso 🚓 tagliando subito del silo preparato le gambe senza punto far mo so dei picdi o della uita, et questa sorre di colpir e tanto bieue che at sicuro ferisce le punte anch'esse tutte et gli altri tagli si al ei come bassi, possono anzi deucno in tal modo esser difesi accem= pagnando alla rote la o altra difesa la spada con la punta uerso l'inimico et subito che si ha incontrata la spada inimica se si incon trerà del falso non si deurà far altro che tagliar o faccia o gambe dell'inimico,ma se si incontrera la spada inimica con il filo all'= hora sara bisogno uolendo ferir del filo prima che si tagli uolger la mano & poi tagliar & questo e il proprio colpir di spada & rotella o targa o brochiero & difender & tutti gli altri modi rie scono uani, percioche il prima incontrar & poi serir fa che sem = pre si troua dentro dalla rotella dell'inimico o dalla spada; onde si puo facilmente ferir che la rotella ne la stada puo piu difende= re, & s'alcuno di esse questo colpo e di poca sorza li rispondo che e uero che e poco colpo, per una menara o sicure che uo= glian dire che ha il taglio corto & non fa piu che una bot= sa ma con la spada serrendo in questo modo per che el= la ha il taglio lungo si ha comodita di segare (ubito che con il taglio s'ha treuato l'inimico, ilqual seagre e il uez ro colpir di taglio con la spada, & maximamente nelle parti

carnose on neruose, s'anderà dunque sempre conspada rotella, o simili ad incontrar parlando d'inganno, le offese inimiche con la spada & retella accompagnata, & subito trouata la spada inimica si taglierà dentro da quella o le gambe, o la faccia, senza star altrimenti a cauar la spada per trar punte o maggior tagli percioche questa uia uolendo difendere & ferire è la piu corta. Auenendo mo che l'inimico si scuopra una parte per inuitar linimico a ferir uolendo poi bater l'offesa, & ferir, in quel caso ouero non si deue andar a ferir se non si uede che la spada si a piu uicina all'inimico che non è la sua rotella alla spada, ouero spingendo 🙌 essendo luntano si deue cauar la spada 🤫 farlo andar uuoto ferendo comodamente o di sopra o in altro loco, 🖙 facil cosa è che perda molto tempo, perche la rotella 😝 simili sono di peso & quando son mossi non trouando incontro o ritegno alcuno trasportano la forza, ma se uiene comodità di esser come s'è detto piu uicino a offender l'inimico che lui non è al difendersi all'horanon si dee finger & cauar ma spinger risoluto & pre= sto che si ferirà, & questo modo di ferir e piu della uera arte che dell'inganno.

DELL' INGANNO DELLE due spade.

QUEST A sorte d'arme ha cosi gran spatio di offesa en di difesa en talmente l'una con laltra implicata, che niun altra sorte d'arme e da quelle d'hasta in suori, che io ardisi di pa reggiar con queste, si possono con esse porre infinite guardie, tutte si cure da due in suori che sono il tenir ambe due le spade con le pun

temdieiro, percioche questo sarebbe un uoler al sicuro farst amazzare, ouero tenirle ambe due alte nel qual modo si stareb= be controppo fatica, essendo che quei doi pesi delle spade sendo graui per sua natura tendono all'ingiu, onde danno molta fa= tica alle braccia però da queste due in fuori si poneranno tutte quelle che in tal drme si possono trouar, alte, basse, & larghe, al terate, & sminuite, & di quelle miste come por una spada la guardia alta 😙 con laltra la larga,por la baffa 😙 la larga,l'al= ta & bassa, due basse, o due larghe ma queste ancora sono quasi come le due alte faticose perciò si lascieranno, si puo oltra di cio tenir una spada con la punta inanti & l'altra con la punta in= dietro, e) molte altre, le quali tutte si trouano con il uedere ் sapere in quantimodisi possa mu uer le mani, le braccia, i piedi, 😙 la persona , perche tutti questi moti hanno potestà di uariar guardia, in tutte queste guardie si puo con l'una 🙌 lastra mano & spada, usar inganni all'inimico, quando con il fingere 👉 quando con il scoprirsi, et questa e la proprietà di quest'arme che puo finger con una spada 😙 con quella istessa ferire ouero con laltra,& similmente scoprir con una & con quella diffendersi o con altra ilche non e sin' hora auenuto in niun'altra sor= te d'arme, allequale è stato di bisogno sempre che quella che finge ferisca, & però era necessario che consumasse doi tempi , per la qual cosa si teniua che linganno gli fosse di grandissimo danno 👉 perdita, di tempo, la qual cosa non auiene in quelle lequa= li essendo due & hanendo tant offesa & diffesa l'una quanto laltra, possono ambe due in un'istesso modo essercitars: , & sa pendo adoprar cosi l'una come laltra mano , ilche si suppone, si po [ono

possono in uno istesso tempo trar due punte, duo tagli, diritti et riuersi, ma uolendo per modo di giocare essercitarsi, si tenterà sempre diferir con una l'inimico, 🙌 con laltra si starà alla guardia della propria persona. Quando dunque si trouerà contra l'inimico con due spade, una d'esse sempre potra crescer un passo a ferire o di punta, o di taglio, da questa bisogna mol= to guardarsi perche ella è sorte et porta gran pericolo, laltra che è inanti et che non ha cresciuta di pusso, o però non potra ferir senon quanto comportera la difesa & forza : del braccio, debole a ferire ma molto forte a riparare, le medesme qualita che si ritrouano nell'inimico si ritruouano in noi stessi. Però si potra ritrouandosi con il pie destro inanti sendo in qual si uo= glia guardia, fingere con la spada dinanzi & con l'istessa fe= rire, ouero con quella didietro & ferir con quella di dietro, o nel terzo modo finger con una 👉 ferir con l'altra 😝 questa sorte di finta è piu propria delle due spade che niun'altra, ma bisogna ben auertir che mentre che si finge con una uolendo con l'istessa ferir di tenir laltra diritamente opposta all'ini= mico, perche mentre egli oblighera alla finta et) offesa una sola spada, con laltra potrebbe uenir a serir se trouasse loco scoperto & facile a entrare, hauendo dunque questa continua auertenza nelle due spade di sempre hauerne una dirit ta uerso l'inimico per tratenirlo che non si risolua di entrar, si andera hora con una spada hora con l'altra singendo quan= do punta quando taglio, ferendo poi o con l'istelja spada che finge o con laltra, et in questo bisogna hauer giuditio di ue=

der per la finta qual parte scuopre l'inimico andando la subito a inuestir con quella spadalche piu li è nicina, & con la quale si può piu sicuramente ferire, et) è da auertir che è molto forte mo do di ferir et) breue a ferir, il finger con la spada dinenti, o sia punta o sia taglio et) singer anco con essa una o due o piu uolte, hor alto, hor basso, quando con punta, quando con taglio, per obligar et) tranagliar tutte due le spade di l'inimico, et) poi andar a ferir quando uiene l'occasione con la spada di dietro crescendo tutta uia nel ferir il passo, la finta che si puo fare con la spada di dietro è inutile, facendola senza muouere il passo, percioche ella é tanto curta che non giunge o poco l'ini= mico, però non lo puo trauagliare in modo che lo possi far sco prire o sconcertar si della uita, onde ne nasce che dopo questa finta della spada di dietro non è sicuro il ferir ne della istessa spada de dietro ne di quella dinanzi per non hauer l'inimico in alcuna parte scoperto o trauagliato, il meglio dunque che sia uo= lendo finger della spada di dietro, sara di spinger punta o taglio risoluto per serir con la cresciuta del passo, & mouendo linimico ulla difesa, ferirlo della istessa spada in qualche loco scoperto, perche con laltra spada non si puo ferir perche digia per il creser di quella di dietro quella che era dinanzi rima= ne di dietro, per la qual cosa ella non puo ferir se non cresce il paßo, 🔗 il fare quest'altra appreßo laltra cresciuta è di gran sempo, però qual uolta si andara con la cresciuta del passo a spinger con la spada di dentro si tentera di ferir con la istessa spa da; per esser come s'e detto il ferir de l'altra troppo lungo, li hauesi hauera dunque per precetto in quest'arme, che singendo con la spada dinanzi si puo con l'istessa ferire ouero con l'astra cre= scendo il passo, es singendo con quella di dietro si andarà a spin ger risoluto con la cresciuta del passo, procurando poscia di ferir con la istessa spada, quando la prima botta non uadi piena, odi punta o di taglio, alti o bassi secondo che in quella occasione si trouerà comodita.

AVERTIMENTI CIRCA le difese.

IN tutti i modi per modo di gioco, si puo porre contra l'i= nimico, cioè sè lui sarà alto porsi o basso o largho, ma fa piu bel uedere et) e piu comodo il porseli contra nell'istesso modo che egli si truoua, con il medesmo piede inanzi 😙 nel medesmo sito che egli sarà o alto o basso, perche in tal modo stando puo l'inimico difficilmente tentar con finte di trauagliar ambe due le spade, et oltre di cio si auertirà sempre che la spada dinanzi sia quella che difenda si le finte come le botte risolute, il che si puo far facilmente,per che se ella è alta piegandola con la punta in giu difende sino alle ginocchia 🖙 essendo bassa uolgendola, o in su, o ingiu difende quella meta di uita oue si uolge, hauendo dun que queste auertenze di porsi come l'inimico & difender le sin te con la spada dinanti, quando ueniranno finte o colpi subito che si hauran riparati con la spada dinanzi si crescerà un passo obliquo, et con la spada che era di dietro si trarà di punta in qualche loco scoperto, o taglio diritto, nelle gambe, o uero chee

che e meglio, si andara a ferir di riverso o a traverso la faccia, o vero a traverso le braccia, en questo colpo facilissima mente riesce, percioche la spada dinanzi de l'inimico e occupata quella di dietro non puo venir o opporsi a questa offesa, en non puo cosi facilmente ferir percioche per il crescer del passo obliquo si muove della linea retta onde all'inimico non torna comodo di ferir con la spada di dietro che prima non resti ferito o nella faccia o nelle braccia. Però si haura sempre risolutione che subito che si haura incontrata la spada dell'inimico con la spada dinanzi, di andar a ferir con la spada di dietro, ne si deue temer della spada di dietro dell'inimico per che o nero che ella non puo offendere, per il sugir di vita come s'e detto evero, se puo, subito tende alla disesa, en resta obligata on de non si puo offendere.

DEL SPADONE.

PER gli inganni et sinte del spadone non si ha da hauer rispet to ad addoprarlo piu da solo a solo che fra molti, ma solamen te si ha da hauer questo sine di muouerlo en addoprarlo con agi lità et prestezza così di taglio come di punta facendo quei gran giri en sbaragli che richiede ta sua forma grandezza, et modo di tenir, ne si deue hauere in consideratione il far giro picolo o grande ne serir piu di punta che di taglio, ma solamente creder che la uittoria stia nell'esser presto et destro a menar in qual si noglia modo, però si possun formar molte guardie delle qua li tutte sarebbe supersuo il ragionarne onde di sei solamene te si tratterà piu comme de en piu usitate delle quali una si adiz

mandera alta la seconda largha la terza bassa, dalle quali tre ne nascono poi tre altra uerso laltra parte che son in tutto sei, la alta sarà tenir il spadone 👉 le braccia in alto leuate 😝 larghe dalla uita, con il spadone con la punta uoltaner= so quella parte che sarà il braccio che haurà la mano al la croce, cio e, se la man destra sarà alla croce (4) il pie destro inanzi, tenir ancora il spadone nerso quella parte con la punta, un altra alta opposta a questa sarà senza punto muouer i piedi uolger la punta uerso l'altra parte cioè uerso la sinistra, or in crocciar le braccia & e da auertir che in questa guardia alta sia in qual parte si noglia, sempre si deue tenir il spadone con la punta nolta in giu, la seconda sarà largha con le brac= cia dalla uita allarghate non alte ma diritte 🙌 medesma= mente il spadone diritto, da questa se ne sormerà un'altra largha uolta uerso l'altra parte incrociando le braccia, la terza sarà bassa ma in questa il spadone unole esser tenuto con la punta un poco all'insu, & hauera la sua bassa eppo= sta uolgendo il spadone nell'altra parte 👉 incrociando le brac cid, molte altre guardie si possono porre come tenir il spadone al to con la punta indietro per menar di taglio fendente, ouero tenir lo basso con la punta indietro per uenir a menar di sotto in su, ma a queste guardie riescono mal le sinte & se pur alcuna sin= ta in esse douesse riuscir, sarebbe finta di taglio la quale nel spadone a modo alcuno non si deue usare per che ui si perde molto tempo, douendo doppo quelle finte ancora ferir di taglio per che non torna commodo con il spadone finger il taglio & ferir di punta percioche il peso del spadone nel ferir di taglio

straporta

straporta le braccia onde difficilmente si puo ritenir per ferir di punta, però la finta che si deura fare con il spadone deura sempre esser di punta, & ferir con il taglio o di dritto o di riuerso, ouero finger una punta alta 🔗 trarla bassa o in altro loco, & quando pure si uolesse singer il taglio, fi deue finger il falso, 🚓 uoltar il tondo 🔗 ferir di taglio, e ferendo sempre crescer il passo, 🖙 quando questa finta di falso si sa hauendo le braccia in crociate co che do= po la finta si noglia menar il rinerso, all'hora si cresce il passe sinistro, & trouvndosi in qualunque delle altre guar die senza hauer le mani in croce, all hora uolendo poi crescer a ferir si cresce il passo destro ; le medesme auerten= ze si danno hauer circa il creescer, uolendo in ciascu= na di esse gnardie finger la punta la quale e la miglior finta che possi fare il spadone, & non per altro con il spadone si finge la punta, & si feresce di taglio se non per che il taglio ha molto piu forza che non ha la punta, per esser il spadone lungho onde forma nel fe= rir di taglio gran cerchio, & e poi di tanto peso che o= gni poca forza lo fa colpir con gran uiolenza, ma per= cioche questo ferir di taglio e molto mal sicuro per che ui si perde molto tempo massime nel giro grande delspadone, sotto ilqual tempo puo ogni accorto & presto ferir con spada o altro di punta, onde che per uietar questo pericolo prima che si risolua al= cuno a ferir di taglio bisogna prima, spinger una punta che sia piu presto risoluta che finta, per quanto si puo allungar ambe le braccia, con la quale si fara tanto ritirar l'inimicò che si potra

si potra sicuramente uolger il taglio & crescer il passo senza du= bitar che l'inimico giunga prima a ferir di punta, quando dun= que si ritrouerà in guardia alta in l'una o laltra banda si deuerà finger la punta crescendo insieme con il passo quel taglio che tor na comodo o sia diritto o sia riuerso, ef far il medesmo nella guardia larga, & nella bassa, nelle quali duc è piu facil il singer questa punta che nell'altra, & è da auertir che quando auenis= se che il taglio depo la finta andasse uote di non si lasciar trasper tar in modo al peso del spadone che si dia o in terra, o che si resti della spada scoperti, 🕁 di tutta quella parte che è dinanzi,perè subite che si accorgerà di hauer menato in uane si lasciera an= dar il spadone non di tutto tondo in torno alla testa ma con la punta indietro per da basso di modo che il giro lo porti in guar dia alta nella quule poscia subito si puo risoluer di tornar a ferir o a difendersi da qual si urglia banda formandola secondo che in quel caso piu torna comodo.

> DEL DIFFENDERE COL spadone.

LE DIFFESE del spadone richied no un cuore ardito, perche il tenere quei gran colpi del spadone & percio non uo ler considerar l'auantaggio del tempo che è il principal fa che gli huomini fugono tenendo, per certo che ogni bota di quello sta irreparabile, ritrouandosi dunque contra l'inimico con un altro spado nc.gli si opponera sempre la guardia bassa et uenendo la finta punta se ella uien tanto inanti che possa giungere, prima che giun ga si deue bater spingendoli subito una punta alla faccia oue= ro tirando giu di taglio per le braccia senza tenar il spadone in cerchio, ma perche queste punte finte al piu delle uolte son lon tane, o non giongono alla uita, o son tratte per spauenta= re et) far ritirar, per poter poi hauer tempo di menar il taglio con la ctesciuta del passo che ua con maggior furia, 😝 di que= sto poter giunger, o non, se ne può far giuditio, dalla nicinita dell'inimico, perche molto ben si sa quanto puo distender le brac= cia, quando dunque non potesse giungere non si deue curar di ba= terlama espetar che leui il spadone per menar di taglio & in quel tempo crescer & serir di punta, & accadendo che siritrouasse esser contra un spadone con una sola spada o puznale essendicerto che non pui menar se nono di punto o di taglio, per riparar le punte si puo baterle & ritirarsi, mase uiene al menar di taglio, subito che leua il spadone bisogna iu quel tempo crescer inanzi & serir di punta, o non hauendo tempo di se= rir incontrar & sostenir il colpo del spadene nelle prime parti sa cendone con luna delle mani presa et con laltra ferendo, et que sto uien fatto pur che si sia presto perche in quel luoco il spado= ne ha poca forza.

> DEL PERTESANONE RONCHA spiedo allabarda.

GLI inganni in queste arms sono tutti piu manifestico chiari che non sono nelle armi curte, che con una sola mano s'addo= prano percioche molto piu pigramete si muouon, ambe le braccia che un solo et la casione di questo, è che per esser piu lungho nel lor motto formano maggior cerchio & questo si conosce piu ne i

tagli che nelle punte, però la miglior finta che si possa sar in que' ste sarà la finta di punta, et quella di taglio, o mai o rarisome uolte, & se non quando gran necessità stringesse come si dirà. Formeremo dunque in queste arme quattro guardie, tre con la

punta inanzi dellequali una sarà con la punta bassa 🥴 con il brac cio di dietro lenato, laltra con la punta alta 👉 il braccio destro di dietro abbasato, la terza sarà con la punta diritta, & con le braccia eguali, & in ciascuna di queste tre si fingera di fuora spingendo poi dentro , ouero dentro spingendo poi di fuora , & finger alto ef spinger basso eg allincontro et nel finger di fuora o dentro si ha da hauer questa auertenza di sempre per andar piu coperto girar il piede di dietro uerso quella parte nella quale si portera l'arma per ferir dopo la finta, la quarta guardia che si usa molto of massimamente con la roncha sara di tenir l'arma conil calzo inanti & conil taglio lenate in alto, & questa s'usamolto per aspetar i c lpi dell'inimico per poterli ageuolmen te riparar con il calzo o con il mezzo del hasta, & pei entrar a ferir di taglio con la cresciuta del passa, ilqual modo di ferir è pre stissimo l'inganno che si puo in questa guardia usare è quando si haura riparato con il calzo il colpo dell'inimico, & che si uorra crescer a serir di taglio, se l'inimico leuera l'arma per disendersi da quel taglio all'hora si lasciera di trar il taglio & si ritirera l'armaspingendola di sotto di punta con la crescinta del passo, En questo colpo è molto riuscibile è sicuro uenendo fatto accomo dato or presto.

DELLA

DELLA PICA.

NELA TICA anchora benche ella sia un arma sena za alcun rampino, & atta molto piu adimostrar gran ua= lore che grand'astutia, si puo usar qualche inganno ma perche ella non ha altro che punta per offendere & lunghezza per di= fendere però non si potra in essa usar altro inganno , che di punz ta or per non hauer qui per fine la uerita si potra tenirla in mol ti medi secondo che all'huomo tornera piu comedo o in capo o a mezzo o piu indietro o piu inanzi doue li pare, et) con essa si po tra formar tre guardie una diritta con le braccia eguali, 倒 due l'una con la punta bassa laltra con la punta alta, fingendo in ciascuna d'esse la punta di dentro, o di fuori, alta, o bassa es spingendola poi risoluta nel suo contrario con il portar il piede di dietro sempre uerso quella parte che si portera la pica per se= rire, ben è da auertire nella picca, di far sempre che la mane di dietro sia quella che rega spinga ritiri et gouerni la pica o la mano dinanti non serui ad altro che ad agiutare a so= stentarla.

DELLE DIFFESE DE GLI INGANNI de l'arme d'asta.

NON HO posto difesa allaroncha et alle altre per esser una medesma quella & questa della pica & per ristringer fi in poca cosa non si potedo in queste render uno inganno p laltro o far presa dell'armi, et benche si potesse no le lodo p esser disicile sore un arma che sia con ambedue le mani tenuta quello dunque che si haura da fare per disendersi da quest'arme sarà di ricor rere alla uera arte auertendo di correr alla sinta dell'inimico
come che sosse uera et serir prima che egli faceia l'altro tem=
po, dela sua punta risoluta, et auertir nel spinger di esser
presto et tenir la uita et le braccia talmente accomodate che
l'arma con la quale si ferisce la cuopra tutta et qui sia sine
all'inganno nel quale si deue haue questa auertenza o di sempre
far le sinte in tal modo che non andando l'inimico a ripararle
e le giungano o seriscono per che in tal modo satte perderan
poco tempo.

DELLO ESERCITARSI DA SOLO PER acquistar forza.

Re la forzane gli huomini come molti credono, fusse dalla natura datta in quel modo che ci ha datto il nedere & l'u dire & gli altri sensi, i quali sono tali in noi che non possono eser da nostra arte accresciuti o diminiuti, farebbe non me= no superfluo che ridicolo il noler hora insegnarad acquistar forza, che se uno dicesse di nolere insegnara udire o nedere, piu di quello che per sua natura l'huomo ode et nede, ne quan tunque uno dinenendo pittore o musico neggia le proportioni en intenda molto meglio di quello che facena prima che sosse pittore, et quello con l'udito aprehenda armonia et conformiza ta de noci ilche non facea per inanti pero si dene dire che quello oda o neda piu di quella che sacena, perche quello non niene dal piu ndire o neder ma del nedere en udire con piu ragzagione ma nella sorza non aniene così perche si nede chiaramen

te che uno huomo di eta gia matura 😝 stabilità non potrà hog gi leuar un peso che esercitandosi a leuarlo lo teuera dimanio laltro, che se uno all'incontro tentasse con l'istessa uista di uo= ler dimani o l'altro neder cosa che non uide heri in quella istessa distanza, s'affaiicherebbe in uano, et andarebbe a rischio di piu presto ueder meno che piu, come si uede che interuiene a studenti, 👉 ad altri simili che troppo esercitano il uedere , non hauremo dunque dubio alcuno che la forza dell'huomo con l'eser citio mediocre si possa accrescere, et) cosi per troppo quiete dimi nuirsi ilche quando non sosse chiaro si potrebbe con insiniti essem pi prouar,ma questo solo basti che si nedra un gentilhuomo, 😙 un Caualliero, i quali saranno fortissimi et destrissimi nel cor so et nel salto, et nel saltar et girar a cauallo, non porteranno però a gran parte un peso, come un contadino & un fachino, et que ± fti all'incontro nel correr 👉 saltar sarranno pigri 🤫 grani ne saprano m ntar a caaallo se non haranno una scala 😙 questo non auiene per altra causa se non perche ciascuno non e esercitato in quello che piu uale nolendo dunque alcuno hauer forza in questo maneggio d'armi gli conuenira esercitare nel mo do che si dira.

Per hauer questa forza & destrezza, tre cose si deuono consi derar, cio è le braccia i piedi & la uita, in ciascuno de quali bisogna esser diligentemente esercitato essendo che il saper ben maneggiar le braccia non hauendo ragione alcuna nel muouer i piedi e spesse uolte causa, che gli huomini o per non saper crescere o ritirarsi rouinano in terra, esquando si sosse solumentene i piedi esercitato, non mouendo

a tempo le braccia, cresce quando il tempo chiede ma per non sa# per ben muouer le braccia non so lo non offeude, ma resta of feso, la uita ancora deue esser con ragione sopra il suo fonda= mento portata et mc[[a;perche quando ella troppo indietro o inan zi o in l'uno de l'ati piegassi, distrugerebbe a facto la ragione de piedi et delle braccia, et al lor dispetto resterebbe offesa tru= ueremo dunque prima del modo di esercitar le braccia per se poi ile i piedi poi della uita con questi insieme.

DELL'ESERCITIO ET FORZA DELLE braccia & mani.

P ER forte & gagliardo che si ritruoui esser alcun huemo, colpira sempre piu tardo & con minor forza di quello che fara un'altro di manco fortezza & piu esercitato, & senza alcun dubio si stanchera talmente, le braccia le ma= ni, & la uita, che non potra lungamente in tal nego= gotio addoprarsi , et) molti sono stati i quali per tal stanchezza si sono di loro stessi diffidati 👉 hanno lasciato l'eser= citio dell'armi, come a essi non conueniente, & s'inganano, percioche quella stanchezza con l'esercitio si uince, ne trap= passa molto tempo che fortificano la uita i piedi 😙 le braccia in modo, che le cose graue li paion leggere, maneggiaz no con grandissima agilita ogni sorte d'arme, 😝 uincono in soma ogni d'fficulta, quando dunque si norra esercitar le braccia per acquistar forza, si deurà continuar a uincer la faiica giudicando

giudicando che cio uenghi non da debil natura ma dal non hauer le membra in cio assuefarte, in questo esercitio ui sono duo cose da confiderare la muno che muoue 4) la coja che si muoue, le qua= li due cose quando saranno regolate haueremo credo quanto de= sideramo. Quanto alla mano o braccio come si sa egli su nella uera arte diviso in tre parti, cioe nel nodo nel gombito & nella spalla, in ciascuno de quali è dibisogno muouerlo in tutti i modi uelocissimamente en forte, hauendo sempre mai nel moto di es so rispetto all'arma, che si truouerà hauer in mano, le quali po= trebbon essere infinite, però le lasciero & diro della sola spada percioche questa ha quasi con tutte l'altre qualche conuentenza. Questa dunque come si sa solo di puuta o di taglio ferisce, per il se rir di taglio bisogna ogni giorno assuefarsi a colpir di taglio , cost diritto come riverso in qualche legno piantato o altra cosa per ta le esercitio accomodata, 4) sempre si usera di prima far il giro dellaspalla che è il piu forte taglio che si possa menare ma il piu tardo, so subito dietro a quello si fara il giro del gombito, poi quello del nodo della mano, ilquale è piu d'ogn'altro presto, & poi che per alquanti giorni si hauran esercitati questi tre tagli l'un dietro a laltro, con quella maggior uelocita che possibil sia, & che si sentira hauer derotti tutti tre i nodi, & che si ferira forte conglinodi di gembito et) di mano, si lasciera star quel della spalla & si usera di ferir forte & uelocemente con li doi di gom, bito & di mano, usando poi finalmente quasi solo quel di no= do di mano quando si sentira hauer la mano ben fortificata, 🤫 questo trarlo duo & tre nolte di dritto (altretante di ri= nerso un dritto & un riuerso, duo riuersi & un dritto,

& cosi duo dritti et un riucrso, assine che la mano non piglias= suso di subito dopò un dritto menar un riuerso, perche alle uol= te torna comodo 👉 è auantaggio il trar duo dritti,o duo riuersi o dopò doi dritti un riuerso, et questi colpi si deuouo cosi con i'una come con laltra mano esercitare stando sempre fermo sun pesso mediocre trahendo questi tagli hor alti hor bassi & hor a mezo. Quanto al peso che si tiene in mano o sia spada o altro, io non lo= do a modo alcuno la opinione di quelli, che uogliono che uno per far forte braccio maneggi in principio una spada greue, perche a questi cost assuefatti le ordinarie poi li sono leggiere, anzi sento tut to il contrario, cioe che a principio per non suffocar la forza, gli si dia in mano una spada leggierissima, accio li possi con grandisi= ma prestezza muouere, perche il sine di quest'arte non è il leuar gran peso ma il muouer con uelocita, e non è dubio alcuno che quello uince che è piu presto, 😝 questa prestezza s'acquista non dal maneggiar gran peso, ma dal mucuer spesso, glie ben poi di bisogno dopo et) alquanto si haurà trauagliato con la leggera, secondo che si sentirà andar crescendo di fortezza nel braccio pi= gliarne un'altra alquanto piu graue che accresca un poco piu di fatica, ma che non però ritardi il moto, & cosi secondo che la for zaua crescendo crescer apoco a poco il peso, che non andarà mol to tempo che si maneggiera con grandissima prestezza ogni graue spada il scrire di punta non si può trattar senza consideration de i piedi ơ della uita perche la gagliardia di spinger una punta consiste nel muouer le braccia i piedi & la uita a tempo & accomodatamente, per esercitio delle quali bisogna prima sapersi ben metter in ciascuna delle tre guardie per poter di quella uscir,

con una stoccatà dritta et) gagliarda, in quel manco tempo che Jia possibile , pero si haura auertenza nella guardia bassa, di por si in passo mediocre & con la mano di fuora dal genocchio,usan= do poi di presto spingerla senza punto ritirar il braccio in dietro, crescendo anco nel istesso tempo per piu allungarla il piede dinan zi alquanto piu inanti, & s'egli crescesse troppo dimodo che il pas so per la sua larghezza fosse faticoso, per fugir questo inconuenien te, si deura tanto portar quel di dietro quanto quel dinanzi cresce, et questa puta si deue molte uolte spingere p allungar il braccio, et p auezzarlo a spinger questa puta senza ritirarsi, p esser piu presto nella guardia larga perche ella si forma come si sa con il braccio et piede allargato in fuori, et no allungato uerfo l'inimico, et nelle punte li ha questa miradi spingerle piu diritte che sia possibile,af fine che sia piu lunge, però sara necessario ogni uolta che si uorra spinger questastoccata, muouer la uita et il piede di dietro tato in giro per di dietro che ambe due le spalle il braccio et i piedi sia no lutto una istessa linea retta, et) in questo modo facendo si fara lastocata grandisima, et) questa punta si deue esercitar molte uolte per assuesar la uita et) i piede a muouersi a questo mode in giro, percioche questo moto e quello che ci insegna fuggir di ui ta:piu d ogn'altra difficile e la punta di guardia alta,& non per [e]te[sa ma perche pare che quella guardia, ma[sime con il pie> de dritto inati sia faticosa et che pochi la sappino mettere come Ji conuiene per trar in quel manco tempo che fia possibile la pun ta, però sara la prima fatica il ueder di porsi in questa guaro dia che bene stia, il suo sito e questo, che si stia con il braccio alto et) piu diritto sopra la uita che possibil sia per poter spinger

TTC

la punta, senza ritirarlo et perder un tempo, et mentre che il brac cio e diritto in su per star piu dritto et con manco fatica i piedi uogliono star uniti 😙 anco per questo per cio che quella guardia e piu per offendere che per disendere però e di bisogno che habbia la sua cresciura preparata onde quando ella si scaricherà si deue rà insteme crescer il piede dinanzi tanto che si sia in passò medio cre, o si andarà a calar la mano in guardia bassa, dalla quale se fiuorra partire per rimetersi in guardia alta sarà di bisogno riti rar anco o il piede dinanzi, appresso quel di dietro, o quel di dietro appresso quel dinanzi, & in questo modo, s'userà di trar questa punta molteuelte rimetendosi sempre in alto con la union dei pie di 👉 spiecandola con la cresciuta del piede dinanzi 🔗 quando si durassi fatica a formar questa guardia, si potra esercitar per allungar il braccio di attacarsi a qualche canichia alta per quan to si puo alciar il braccio tenendo la mano uolta come se si haues se la spada in mano, 4) questo giouera molto a fortificare il brac cio 🜓 ad habituar la uita a questa guardia. Fatto che si haura questo esercitio per conueniente tempo, tanto che si setira hauer agilità et) prestezza in questi colpi semplici si deura poi assuesar di componerli insieme, et trar dopo una punta, un diritto di nodo, poi un rinerso, et dopo questo un'altra punta, auertendo sempre, quando si trara il nodo dopo la punta di girar il piede di dietro per allungar piu il colpo, e.) quando dopo questo diritto, si uuol trar un riuer so si deue crescer il passo obliquo, per poter poi dopo questo con la cresciuta d'un passo dritto spinger una gagliarda punta bassa 😙 cost andar poi esercitando di meter molti cospi in fieme regolati sempre con il moto de i piedi, & della uita con quella

quella maggior prestezza, & in quel piu breue tempo che sia pos sibile, hauendo sempre questo per precetto fermissimo di muouer le braccia (+) i piedi tenendo per sempre ferma la uita che non uadi inanzi balordamente, et) principalmente la testa parte tan to importante, ma tenir sempre la uita piegata piu presto indietro che inanti 🕝 non la uolger se non in giro per sfugir l'offese, non sarà poscia inconueniente dopo che si haura imparato a offende re per furtificar le braccia far che alcuno meni con un bastone o altra cosa graue tagli & punte, & andarli a incontrar con la spada & sostenirli, & riparar le punte con il fugir di uita & crescer inanti, et) parimente sotto i tagli, o andare a serir prima che cada, ouero incontrarli inanzi nelle prime parti co la cresciuta del passo, per esser poi presto a ferir di punta, et p sostenir il colpo con piu facilita. Quando poi si sentira hauer couenientemente ha bituate & fortificato questo instrumento del corpo resterà di ri= corer con l'animo alli cinque auertimenti con i quali s'acquista. il giuditio 😭 ordinar poi i suoi moti secondo la dottrina di quelli, pigliando poi da se giuditio nell'offender & difender conoscendo l'auantagio in ogni particular colpo, & non e dubio alcuno che con questo ordine si uenirà in quest' arte a quella perfettione che si desidera.

IL FINE.